

***Miejski Ośrodek Pomocy Społecznej
42 – 300 Myszków ul. Pułaskiego 7***

***Sprawozdanie z działalności
Miejskiego Ośrodka Pomocy Społecznej
w Myszkowie za 2023 r.***

***Sporządził:
Kierownik Działu
Pomocy Środowiskowej***

mgr Renata Spik

***Zatwierdził:
Dyrektor MOPS***

mgr Agnieszka Ludwig

Myszków , marzec 2024

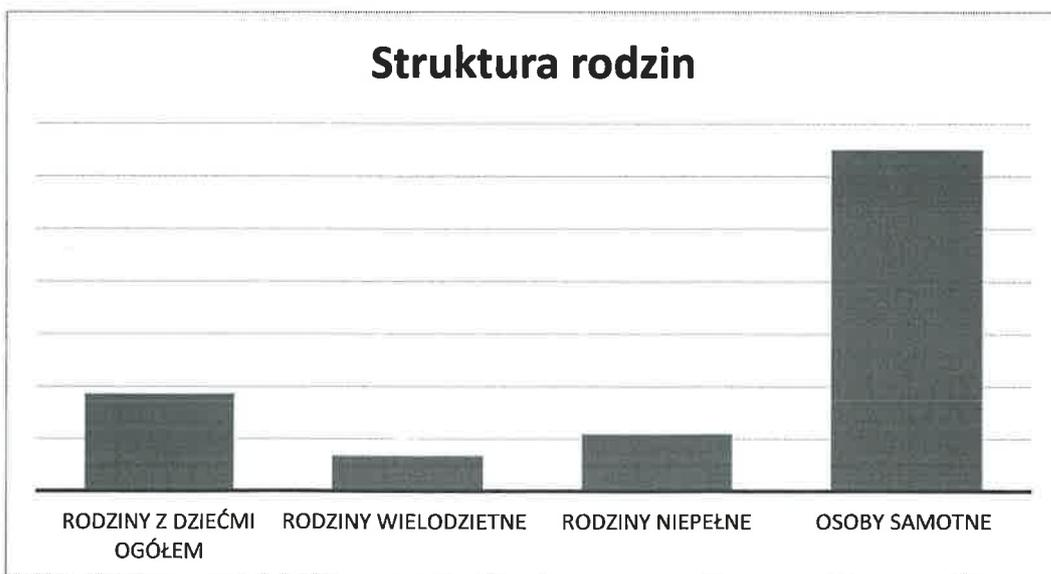
W skład Miejskiego Ośrodka Pomocy Społecznej w Myszkowie wchodzi następujące merytoryczne jednostki organizacyjne:

- Dział Pomocy Środowiskowej,
- Dział Administracji,
- Dział Świadczeń Rodzinnych,
- Dział Usług Opiekuńczych
- Dział Księgowości
- Koordynator Miejskiego Programu Profilaktyki i Rozwiązywania Problemów Alkoholowych
- Dział ds. przemocy i funkcjonujący przy nim Zespół Diagnostyczno-Pomocowy
- Realizacja zadań z zakresu wspierania rodziny (odrębne sprawozdanie)
- Świetlica Środowiskowa dla dzieci ze szkół podstawowych i gimnazjów,

Potrzeby mieszkańców Myszkowa w zakresie pomocy społecznej, zabezpieczają pracownicy zatrudnieni w :

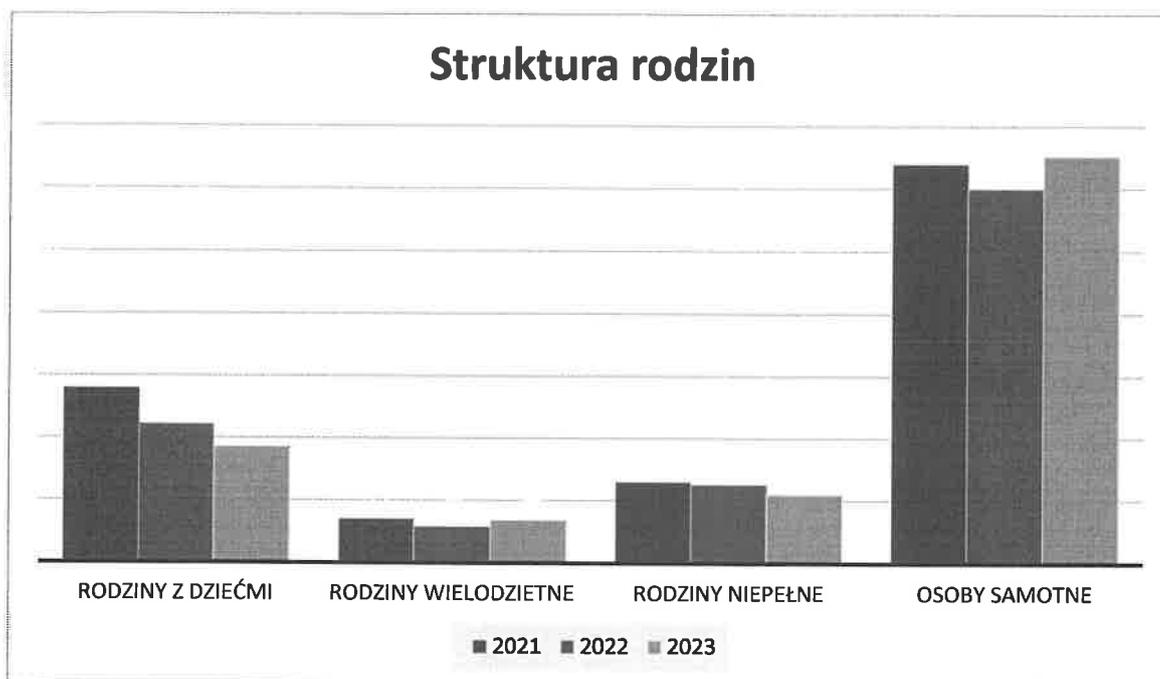
- Dziale Pomocy Środowiskowej – 1 kierownik oraz
-10 (od grudnia 9 pracowników) pracowników socjalnych działu pomocy środowiskowej obsługujących 9 rejonów na terenie miasta
 - w tym 1 pracownik socjalny zatrudniony do zadań z zakresu przeciwdziałania przemocy w rodzinie (od grudnia 2 pracowników)
 - 1 asystent rodziny zatrudniony do realizacji zadań z zakresu wspierania rodziny
2. Liczba rodzin objętych pomocą społeczną 485, liczba osób w rodzinach objętych pomocą społeczną: 916
 3. 702 liczba osób, którym przyznano świadczenie decyzją.
 4. Struktura rodzin objętych pomocą społeczną – stan na 31.12.2023

Struktura rodzin objętych pomocą społeczną w 2023r (ze względu na liczbę osób w rodzinach)



- Liczba rodzin z dziećmi (ogółem) **93**
- Liczba rodzin wielodzietnych (3 i więcej dzieci) **34**
- Liczba rodzin niepełnych **55**
- Liczba osób samotnych objętych pomocą społeczną **326**

Poniżej przedstawiono zmiany w strukturze rodzin korzystających z pomocy społecznej w 2021r, 2022 r,2023r



W 2023 r. wpłynęły do Ośrodka 2043 wnioski o pomoc finansową i niepieniężną. Często jeden wniosek był złożony na kilka form pomocy i wiązał się z wydaniem więcej niż jednej decyzji. Wydano ogółem 17 decyzji odmownych na pomoc finansową oraz 1 decyzję odmowną na pomoc w formie dożywiania z powodu przekroczenia kryterium dochodowego.

Zadania realizowane przez Miejski Ośrodek Pomocy Społecznej w Myszkowie są finansowane z:

1. budżetu gminy jako zadania własne,
2. budżetu wojewody jako zadania zlecone,

AD.1 REALIZACJA ZADAŃ WŁASNYCH

Rozdział	Wyszczególnienie	Wykonanie za 2023
85214	Zasiłki okresowe, celowe i pomoc w naturze, składki na ubezpieczenia emerytalne i rentowe, pogrzeby	529 425,10
85215	Dodatki mieszkaniowe Dopłaty dodatków mieszkaniowych	794 191,37
85219	Ośrodek pomocy społecznej	2 526 197,26
85228	Usługi opiekuńcze i specjalistyczne usługi opiekuńcze	836 237,80
85295	Pozostała działalność prace społecznie użyteczne PEAD	15 024,00 2200,00
85202	Domy Pomocy Społecznej	1 870 892,05
85154	Przeciwdziałanie alkoholizmowi	592 455,36
85153	Zwalczanie narkomani	21 980,00
85205	Przeciwdziałanie przemocy w rodzinie	2 607,72
85502	Świadczenia Rodzinne	-
85504	Wspieranie rodziny	960 035,30
85230	Pomoc w zakresie dożywiania	79 692,68
Razem		8 230 938,64
Fundusz Przeciwdziałania COVID-19		
Dodatki węglowe ,dodatek inne źródła ciepła		335 282,69
Fundusz Pomocy Ukrainie		1 002 263,26

ZASIŁKI I POMOC W NATURZE

Na zasiłki celowe wydatkowano kwotę **72 030,00zł**

Gmina Myszków na podstawie udzielonych zamówień z sierpnia 2022 oraz z czerwca 2023r. powierzyła w roku 2023 świadczenie usługi udzielenia tymczasowego schronienia z zapewnieniem niezbędnych warunków socjalnych dla osób bezdomnych z terenu gminy Myszków Chrześcijańskiemu Stowarzyszeniu Dobroczynnemu, Oddział w Myszkowie, ul. Wolności 83, 42-300 Myszków. W zakresie zaś tymczasowego całodobowego schronienia w schronisku z usługami opiekuńczymi wykonawcy: Jarosław Lipiński Centrum Pomocy Potrzebującym Schroniska „ARKA” ul. Przelotowa 205, 42-523 Dąbrowa Górnicza. Dwa miejsca dla osób w noclegowni i ogrzewalni zabezpieczono na mocy porozumienia w Caritas Diecezji Sosnowieckiej w Dąbrowie Górniczej 41-303 ul Łączna 31. Łącznie z pomocy w formie schronienia skorzystało na mocy decyzji wydanej przez MOPS Myszków 49 osób. Na ten cel wydatkowano kwotę 439 907,10zł w tym: 130 080,40zł na schronisko z usługami opiekuńczymi.

Wieloletni Program „ Pomoc Państwa w zakresie dożywiania

Na realizację wieloletniego Programu „ Pomoc Państwa w zakresie dożywiania” wydatkowano kwotę **350 069,90 zł** w tym ze środków gminy **70 013,98zł** ze środków pochodzących z budżetu państwa **280 055,92zł**

Programem objęto :

- 111 dzieci w wieku szkolnym
- 85 dzieci w wieku przedszkolnym,
- w tym : 3 dzieci (*narastająco w ciągu roku*) w szkołach i przedszkolach dożywiane z mocy decyzji dyrektora
- 119 osób dorosłych,

Dostarczanie żywności dla najuboższej ludności UE - Program Operacyjny Pomoc Żywnościowa 2014 – 2020

Celem Programu Operacyjnego Pomoc Żywnościowa 2014 – 2020 jest dotarcie z pomocą żywnościową do grup osób najbardziej potrzebujących w całej Polsce. W jego ramach osoby najbardziej potrzebujące w całej Polsce mogą skorzystać ze wsparcia w postaci żywności, jak również możliwości uczestniczenia w różnych działaniach wspierających, edukacyjnych i włączających. Program Operacyjny Pomoc Żywnościowa 2014 – 2020 jest współfinansowany z Europejskiego Funduszu Pomocy Najbardziej Potrzebującym. Już kolejny rok Chrześcijańskie Stowarzyszenie Dobroczynne prowadzącym Schronisko dla osób bezdomnych „Dom Nadziei” przystąpiło do realizacji tego Programu jako Lokalna Organizacja Partnerska. Osoby które otrzymały skierowanie z Ośrodka Pomocy Społecznej, skorzystały ze wsparcia w postaci żywności, cyklicznie dystrybuowanej w formie paczek żywnościowych. Każda z osób otrzymujących paczki żywnościowe, otrzymała w nich produkty następującego typu: groszek z marchewką, koncentrat pomidorowy, powidła śliwkowe, makaron jajeczny, mleko UHT, szynkę drobiową i wieprzową mieloną, filet z makreli, olej rzepakowy, cukier. **Pomoc żywnościowa, w postaci paczki żywnościowej** w 2023 r była przekazywana do osób spełniających kryteria kwalifikowalności do statusu osoby najbardziej potrzebującej, tj. : osób i rodzin znajdujących się w trudnej sytuacji życiowej, spełniających przesłanki określone w art. 7 ustawy o pomocy społecznej i których dochód nie przekracza 235 % kryterium dochodowego uprawniającego do skorzystania z pomocy społecznej, na podstawie skierowania wystawionego przez właściwy terytorialnie Ośrodek Pomocy Społecznej, lub w przypadku osoby bezdomnej – oświadczenia

podpisanego w organizacji. Żywność wydawano w siedzibie Lokalnej Organizacji Partnerskiej Al. Wolności 83.

Łącznie z pomocy żywnościowej w 2023 r skorzystało 683 osoby / 313 skierowań -w tym również narodowości ukraińskiej

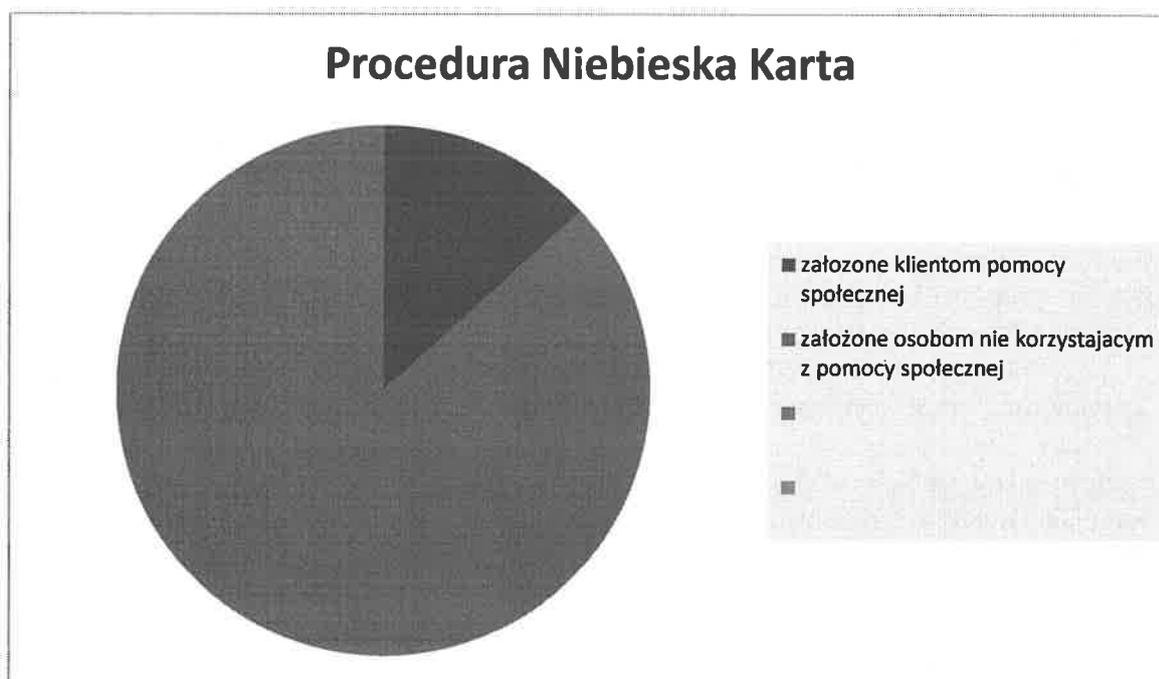
Koszt realizacji programu : 2200,00 zł

Prace społecznie użyteczne

W roku 2023 po raz kolejny były organizowane prace społecznie użyteczne. Tą formą pomocy zostały objęte 4 osoby. Koszt realizacji wyniósł 15 024 ,00zł

Realizacja zadań z zakresu przeciwdziałania przemocy domowej

Zgodnie z ustawą o przeciwdziałaniu przemocy domowej Ośrodek Pomocy społecznej zapewnia obsługę organizacyjno- techniczną Zespołu Interdyscyplinarnego ds. przeciwdziałania przemocy domowej. Do realizacji w/w zadań wyznaczony był 1, a od grudnia 2023r 2 pracowników socjalnych. W zakresie ich obowiązków jest praca z osobami co do których istnieje podejrzenie, że są dotknięte przemocą w rodzinie lub są sprawami tej przemocy ,koordynowanie prac Grup Diagnostyczno-Pomocowych Zespołu Interdyscyplinarnego ds. przeciwdziałania przemocy domowej. Istotnym jest, że w przypadku prowadzenia procedury Niebieskiej Karty odrębne działania dotyczą osoby stosującej przemoc, a inne prowadzone są z osobą doznającą przemocy.



W 2023 r do Przewodniczącego Zespołu Interdyscyplinarnego wpłynęło 76 Niebieskich Kart, w tym 8 sporządzonych przez pracowników pomocy społecznej , 63 założonych przez KPP oraz 4 założone przez placówkę oświatową. Ponadto z roku 2022 przeszło 11 aktywnych Kart.

Z 76 nowych rodzin posiadających wdrożoną procedurę Niebieskiej Karty - 10 rodzin przynajmniej raz skorzystało z pomocy społecznej. W związku z prowadzonymi czynnościami z zakresu przemocy wystosowano 14 wniosków do Prokuratury i 28 do Sądu Rodzinnego.

W 2023r. odbyło się 58 posiedzeń Grup Diagnostyczno-Pomocowych Zespołu Interdyscyplinarnego oraz 7 dużych posiedzeń Zespołu Interdyscyplinarnego. Liczba rodzin objętych łącznie pomocą Zespołu Interdyscyplinarnego - 87 w tym 106 kobiet, 111 mężczyzn, 75 dzieci. W roku 2023 zakończono działania w 66 rodzinach ze względu na ustanie przemocy, zaś w 1 przypadku ze względu na brak zasadności dalszego prowadzenia procedury.

AD. 2 . REALIZACJA ZADAŃ ZLECONYCH

<i>Rozdział</i>	<i>Wyszczególnienie</i>	<i>Wykonanie 2023</i>
85213	Składki na ubezpieczenia zdrowotne opłacane za osoby pobierające niektóre świadczenia z pomocy społecznej oraz niektóre świadczenia rodzinne §2030 zasiłek stały	121 560,74
85513	§ 2010 świadczenia rodzinne	288 443,26
	<i>Zasiłki i pomoc w naturze</i>	
85214	§2030 zasiłki okresowe, celowe i pomoc w naturze oraz składki na ubezpieczenia emerytalne i rentowe	359 898,22
85215	-Dodatki mieszkaniowe -dodatek energetyczny	-
85216	§2030 zasiłki stałe	1 083 135,90
85219	Ośrodek Pomocy Społecznej	342 002,00
85228	Usługi opiekuńcze i specjalistyczne usługi opiekuńcze	1 121 713,23
85228	Opieka 75+	98 610,00
85230	§2030 Pomoc w zakresie dożywiania	280 055,92
85502	Świadczenia Rodzinne	16 609 163,10
85219	Opiekun prawny	9 744,00
85504	Wspieranie rodziny-asystent rodziny	12 234,17
85195	Pozostała działalność-koszty dec. potwierdzających prawo do świadczeń opieki zdrowotnej	13 732,66
85501	Świadczenie wychowawcze (500 +)	55 741,40
85295	Dodatek osłonowy	-
RAZEM		20 396 034,60

Powody Przyznania Pomocy w 2023 roku to:

Powód trudnej sytuacji życiowej	Liczba rodzin	Liczba osób w rodzinie
Ubóstwo	169	297
Bezdomność	48	49
Potrzeba ochrony macierzyństwa	38	177
Bezrobocie	241	521
Niepelnosprawność	240	422
Długotrwała lub ciężka choroba	271	400
Bezradność w sprawach opiekuńczo-wychowawczych i prowadzeniu gospodarstwa domowego- ogółem	54	209
w tym: rodziny niepełne	37	129
rodziny wielodzietne	14	72
Przemoc w rodzinie	4	8
Alkoholizm	9	9
Trudności w przystosowaniu do życia po opuszczeniu zakładu karnego	12	12

2 .Dział Usług Opiekuńczych

Dział Usług Opiekuńczych cały czas rozwija nowe zadania, które są odpowiedzią na zgłaszane we wnioskach potrzeby. Oprócz usług zwykłych i specjalistycznych dla dorosłych działają usługi specjalistyczne dla dzieci, które corocznie rozbudowują się o nowy rodzaj specjalistycznych usług.

I. usługi opiekuńcze finansowane z zadań własnych gminy-

1. 9 opiekunek domowych świadczyło usługi opiekuńcze 64 osobom dorosłym
2. *specjalistyczne usługi opiekuńcze* świadczone przez wykonawców wyłonionych w wyniku postępowania o udzielenie zamówienia publicznego oraz zapytania ofertowego
 - rewalidacja- usługami objęto 2 dzieci
 - terapia ręki - usługami objęto 1 dziecko
 - terapia SI - usługami objęto 1 dziecko

II. specjalistyczne usługi opiekuńcze dla osób za zaburzeniami psychicznymi finansowane z budżetu wojewody

1. 2 opiekunki świadczyły usługi 11 osobom dorosłym
2. neurologopedia - usługami objęto 7 dzieci
3. rewalidacja - usługami objęto 13 dzieci
4. rehabilitacja - usługami objęto 13 dzieci oraz 1 osobę dorosłą

- 5. logopedia- usługami objęto 6 dzieci
- 6.terapia Si - usługami objęto 2 dzieci
- 7.terapia ręki usługami objęto 1 dziecko
- 8.zajęcia z oligofrenopedagogiem usługami objęto 3 dzieci
- 9.terapia behawioralna - usługami objęto 1 dziecko

III. Asystent osoby niepełnosprawnej

1 asystent świadczył usługi jednej osobie niepełnosprawnej

3. Świadczenia Rodzinne

Z danych podsumowujących 2023 r. wynika, że ze świadczeń rodzinnych korzystały 506 rodzin, a z zasiłków pielęgnacyjnych 1741 osób .

Zestawienie zrealizowanych świadczeń rodzinnych za 2023 r. obrazuje poniższa tabela.

L. p.	Liczba osób, którym przyznano decyzją świadczenia zasiłek rodzinny	Kwota wypłaconych świadczeń	Liczba świadczeń Zasiłek rodzinny	Liczba rodzin pobierających zasiłki rodzinne	Liczba zasiłków pielęgnacyjnych	Liczba zapomóg jednorazowych (becikowe)
1.	1021	5 979 557,36	14 622	506	19 830	93

Ponadto w 2023 r wypłacono:

- 3 zasiłki dla opiekunów na kwotę 22 320,00 zł
- 2432 świadczeń z funduszu alimentacyjnego- dla 153 osób / 116 rodzin na kwotę 909 193,92 zł
- Świadczenie „Za życiem” dla 1 rodziny na kwotę 4 000,00 zł
- świadczenia wychowawcze dla 5 rodzin na kwotę 53 741,40 zł
- świadczenie pielęgnacyjne dla 283 rodzin na kwotę 5 462 904,01 zł
- Świadczenia dla obywateli narodowości ukraińskiej
 - świadczenia rodzinne dla 35 rodzin na kwotę 6 851 363,42 zł
 - jednorazowa zapomoga z tytułu urodzenia dziecka 2 na kwotę 2000 zł
 - świadczenia rodzicielskie dla 3 osób na kwotę 33 768,10 zł
 - świadczenia pielęgnacyjne dla 2 osób na kwotę 54 076,00zł
 - składka emerytalno rentowa przy świadczeniu pielęgnac. dla 2 osób na kwotę 14881,69 zł

5.Świetlica Środowiskowa

Świetlica Środowiskowa w Myszkowie liczy 30 miejsc. W ciągu całego roku na świetlicy zapisanych było 42 wychowanków. Wychowankowie podczas pobytu w świetlicy mieli zapewnione wyżywienie (kanapki, napoje i podwieczorek w postaci słodczy i owoców). Średni koszt dziennego posiłku na jedną osobę wynosi 3,50 zł. W ramach stawki żywieniowej wychowankowie otrzymali także paczki wielkanocne, bożonarodzeniowe, noworoczne oraz z okazji Dnia Dziecka i Mikołaja. Dodatkowo z tych środków zorganizowano wyżywienie w czasie wycieczek, podczas zabawy karnawałowej, andrzejkowej, mikołajkowej oraz śniadania wielkanocnego i spotkania bożonarodzeniowego.

Podczas pobytu w świetlicy wychowankowie mieli możliwość uczestnictwa w zajęciach edukacyjnych, mających na celu pomoc w nadrobieniu zaległości szkolnych i odrabianiu bieżących prac domowych. Uczestniczyli także w zajęciach ogólnorozwojowych, w tym ruchowych i plastycznych, a także w grupowych zajęciach terapeutycznych. Organizowane były również warsztaty, podczas których wychowankowie wykonywali kartki okolicznościowe, ozdoby lub drobne upominki związane z aktualnymi świętami i uroczystościami (m.in. Dzień Babci i Dziadka, Wielkanoc, Dzień Matki, Boże Narodzenie).

W okresie sprawozdawczym zorganizowano następujące wycieczki i spotkania:

- 3 lutego- zabawa karnawałowa (27 osób)
- 6 kwietnia- śniadanie wielkanocne (24 osoby)
- 11 kwietnia- wycieczka do Funzeum i Kolejkowa w Gliwicach (22 osoby)
- 23 maja- wycieczka do Sali zabaw Lemon w Blachowni i alpakarni „Alpakacafe” w Poczesnej (25 osób)
- 24 maja- wizyta w Urzędzie Miasta Myszkowa (6 osób)
- 2 czerwca- Dzień Dziecka w Stajni „Kare Oczko” w Oczku (24 osoby)
- 13 lipca- spotkanie z pracownikami Sanepidu: „Bezpieczne wakacje” (14 osób)
- 31 sierpnia- spotkanie z policjantami na temat bezpiecznego spędzania czasu wolnego (14 osób)
- 5 września- wyjazd na grę paintballową do „Inwazja- Paintball” (20 osób)
- 30 października- Święto Dyni (26 osób)
- 29 listopada- Andrzejki (28 osób)
- 6 grudnia- Mikołajki (20 osób)
- 8 grudnia- wycieczka do parku trampolin „Freak Park” w Będzinie (22 osoby)
- 12 grudnia- warsztaty świąteczne z „Osikową Doliną” (26 osób)
- 18 grudnia- spotkanie świąteczne (21 osób)
- 28 grudnia- warsztaty w Spółdzielni Socjalnej „Twoja Przestrzeń” (15 osób)

W okresie ferii i wakacji wychowankowie Świetlicy korzystali z pływalni i ścianki wspinaczkowej w MOSiR oraz uczestniczyli w kursie nauki i doskonalenia pływania.

Poza Miejskim Domem Kultury oraz z Miejskim Ośrodkiem Sportu i Rekreacji pracownicy świetlicy współpracują także z nauczycielami, pedagogami szkolnymi, kuratorami Sądu Rodzinnego oraz Policją, a także utrzymują stały kontakt z rodzicami podopiecznych.

6. Decyzje potwierdzające prawo do świadczeń opieki zdrowotnej .

W 2023 r wpłynęło do tutejszego ośrodka 100 wniosków o potwierdzenie prawa do świadczeń opieki zdrowotnej. Wydano 87 decyzji potwierdzających prawo do świadczeń ,9 decyzji odmownych oraz łącznie 13 decyzji o umorzeniu postępowania i wygaszających .Środki przeznaczone z zadań zleconych na ten cel to 13 732,66 zł

7.Współpraca z Centrum Integracji Społecznej

Do Centrum Integracji Społecznej na podstawie skierowania z Miejskiego Ośrodka Pomocy społecznej uczęszczało łącznie 284 osób (160 osób narodowości polskiej i 1244 ukraińskiej). Większość z nich była skierowana w 2023r ,pozostali kontynuowali zatrudnienie socjalne z roku ubiegłego, przedłużali pobyt w projekcie, lub byli kwalifikowani na staż. Z niektórymi osobami kierowanymi do CIS pracownicy MOPS zawarli kontrakty socjalne. W przypadku 175 osób MOPS opłacał składki na ubezpieczenie zdrowotne.

8. Zadania wynikające z ustawy z dnia 12 marca 2022r. o pomocy obywatelom Ukrainy w związku z konfliktem zbrojnym na terenie tego państwa

Miejski Ośrodek Pomocy Społecznej realizował w 2023r :

1. **wypłatę jednorazowego świadczenia w wysokości 300,00.** Wyplacono 227 świadczeń na kwotę 68 100,00 zł
2. **wypłatę świadczeń pieniężnych z tytułu zapewnienia zakwaterowania i wyżywienia** obywatelom Ukrainy. Wyplacono 665 600,00 zł
3. **Przyznanie pomocy w formie dożywiania dla dzieci w szkołach i przedszkolach** zarówno w formie pomocy doraźnej jak i zasiłków celowych na zakup posiłku. Na ten cel wydatkowano kwotę 9 875,00 zł
4. **Wypłatę świadczeń rodzinnych.** Wyplacono zasiłki rodzinne wraz z dodatkami na kwotę 196 218,00zł dla 28 rodzin (2 dodatki z tytułu urodzenia dziecka, 2 świadczenia pielęgnacyjne, 2 świadczenia rodzicielskie)

Poza w/w ustawą pracownicy Ośrodka wydawali skierowania dla obywateli Ukrainy uprawniające do otrzymania żywności w ramach programu FEAD. Dla 84 osób wydano skierowania do Centrum Integracji Społecznej.

DYREKTOR
Miejskiego Ośrodka Pomocy Społecznej

Agnieszka Ludwig

SPRAWOZDANIE Z REALIZACJI GMINNEGO PROGRAMU PROFILAKTYKI I ROZWIĄZYWANIA PROBLEMÓW ALKOHOLOWYCH ORAZ PRZECIWDZIAŁANIA NARKOMANII DLA MIASTA MYSZKOWA ZA 2023r.

Uchwałą Rady Miasta NR LVIII/ 428/ 22 z dnia 29 grudnia 2022r. zatwierdzony został Gminny Program Profilaktyki i Rozwiązywania Problemów Alkoholowych oraz Przeciwdziałania Narkomanii dla miasta Myszkowa na 2023r. w wysokości **1 100 000,00 zł.**, zmieniony Uchwałą NR LXVII/500/23 z dnia 28 września 2023r. Gminny Program Profilaktyki i Rozwiązywania Problemów Alkoholowych oraz Przeciwdziałania Narkomanii dla miasta Myszkowa na 2023r. w wysokości **1 261 342, 58 zł.**

Zgodnie z ustawą o wychowaniu w trzeźwości i przeciwdziałaniu alkoholizmowi w ramach Gminnego Programu Profilaktyki i Rozwiązywania Problemów Alkoholowych oraz Gminnego Programu Przeciwdziałania Narkomanii dla Miasta Myszkowa w 2023r. realizowane były następujące kierunki działania:

1. Zwiększenie dostępności pomocy terapeutycznej i rehabilitacyjnej dla osób uzależnionych od alkoholu i narkotyków.
2. Udzielanie rodzinom, w których występują problemy alkoholowe, narkotykowe pomocy psychospołecznej i prawnej a w szczególności ochrony przed przemocą w rodzinie.
3. Prowadzenie profilaktycznej działalności informacyjnej i edukacyjnej w zakresie rozwiązywania problemów alkoholowych, przeciwdziałania narkomanii oraz uzależnieniom behawioralnym, w szczególności dla dzieci i młodzieży, w tym prowadzenie pozalekcyjnych zajęć sportowych a także działań na rzecz dożywiania dzieci uczestniczących w pozalekcyjnych programach opiekuńczo - wychowawczych i socjoterapeutycznych.
4. Wspomaganie działalności instytucji, stowarzyszeń, osób fizycznych, służącej rozwiązywaniu problemów alkoholowych, narkomanii.
5. Podejmowanie interwencji w związku z naruszeniem przepisów określonych w art.13 i 15 ustawy oraz występowanie przed sądem w charakterze oskarżyciela publicznego.
6. Wspieranie zatrudnienia socjalnego poprzez organizowanie i finansowanie Centrów Integracji Społecznej.
7. Pomoc społeczna osobom uzależnionym i rodzinom osób uzależnionych dotkniętych ubóstwem i wykluczeniem społecznym oraz integrowanie ze środowiskiem lokalnym tych osób.

W zakresie I Kierunku: Zwiększenia dostępności pomocy terapeutycznej i rehabilitacyjnej dla osób uzależnionych od alkoholu i narkotyków, zaplanowano środki w kwocie 39 158,00 zł z GPP i RPA, GPPN.

Kierunek I obejmował różne formy i rodzaje realizacji:

- Prowadzenie grupy wsparcia dla ofiar przemocy i osób współuzależnionych.
- Dyżury w Punkcie Konsultacyjnym. Udzielanie porad osobom uzależnionym od alkoholu i narkotyków.
- Motywowanie osób pijących ryzykownie lub szkodliwie do zmiany szkodliwego wzoru picia.

- Prowadzenie Punktu Informacyjno- Konsultacyjnego dla osób uzależnionych, zagrożonych i ich rodzin z powodu uzależnienia od narkotyków.
- Informowanie o dostępnych miejscach pomocy i terapii w przypadku uzależnień od narkotyków.

W Punkcie Konsultacyjnym mieszczącym się w Abstynenckim Stowarzyszeniu Wzajemnej Pomocy *Jedność*, przy ul. 11-go Listopada 32, dyżurowali: psycholog, pedagogzy, terapeuci, prawnik. Specjaliści w ciągu 500 godzin udzielili porad dla 1116 osób. W Punkcie Konsultacyjnym działającym przy ASWP *Jedność* prowadzone były porady psychologiczne dla osób uzależnionych i ich rodzin. Celem pracy psychologa było przeciwdziałanie w zakresie marginalizacji życia i wykluczenia społecznego osób uzależnionych i współuzależnionych, zwiększenia świadomości wpływu choroby alkoholowej na ich funkcjonowanie, wzmocnienie oraz utrzymanie motywacji do zmiany. Psycholog w ciągu 100 h w ramach GPP i RPA udzielił porad 188 osobom. Łączny koszt wyniósł **7 000, 00 zł z GPP i RPA**. Terapeuci prowadzili zajęcia terapeutyczno- edukacyjne w formie warsztatów oraz grup treningowych w zakresie umiejętności zachowań konstruktywnych. Dwóch terapeutów w ciągu 200 h, łącznie udzieliło porad 636 osobom. Łączny koszt porad oraz składek na ubezpieczenie wyniósł **15 206,80 zł z GPP i RPA**. Pedagogzy udzielali porad o charakterze profilaktyczno- informacyjnym zagrożeń od alkoholu i narkotyków. Osoby zostały zmotywowane do podjęcia terapii, pomagano osobom będącym pod presją rówieśniczą, przedstawiano mechanizmy uzależnienia oraz zagrożenia wynikające z używania alkoholu oraz narkotyków. Dwóch pedagogów w ciągu 100 h udzieliło porad 192 osobom tj. 68 osób z problemem alkoholowym oraz 124 osób z problemem narkomanii. Łączny koszt wyniósł **3 500,00 zł z GPP i RPA oraz 3 500,00 zł z GPPN**. Porady oraz konsultacje prawne dotyczyły w szczególności postępowań administracyjnych, postępowań karnych, cywilnych jak również spraw rodzinnych. Prawniki w ciągu 100 h udzielił porad 100 osobom tj. 60 osobom z problemem alkoholowym oraz 40 osobom z problemem narkomanii. Łączny koszt wyniósł **3 500,00 zł z GPP i RPA oraz 3 500,00 zł z GPPN**.

W zakresie I Kierunku z GPP i RPA wydatkowano kwotę 29 206, 0 zł oraz z GPPN wydatkowano kwotę 7 000,00 zł

W zakresie działania II kierunku: Udzielania rodzinom, w których występują problemy alkoholowe, narkotykowe pomocy psychospołecznej i prawnej, a w szczególności ochrony przed przemocą w rodzinie, zaplanowano środki w kwocie 89 832,58 zł z GPP i RPA, GPPN.

Kierunek II obejmował różne formy i rodzaje realizacji:

- Systematyczna terapia osób uzależnionych powracających z leczenia.
- Rozeznanie potrzeb w zakresie pomocy rodzinom z problemem alkoholowym.
- Udzielanie pomocy materialnej rodzinom z problemami uzależnienia, w tym dożywianie (FEAD).
- Czynności MKRPA zmierzające do objęcia leczeniem osób uzależnionych, opiniowanie zezwoleń na sprzedaż alkoholu, kontrola punktów sprzedaży alkoholu. Odbywanie posiedzeń MKRPA, wynagrodzenia za udział w posiedzeniach Komisji. Kierowanie na badanie do lekarzy biegłych w celu ustalenia stopnia uzależnienia od alkoholu.

- Wydawanie opinii przez trzy Zespoły Biegłych orzekających w przedmiocie uzależnienia od alkoholu.
- Koszty postępowania sądowego przy składaniu wniosków o leczenie przeciwalkoholowe.
- Udzielanie porad psychologicznych w zakresie przemocy w rodzinie z problemem alkoholowym.
- Udział w pracach Zespołu Interdyscyplinarnego: prowadzenie działalności edukacyjnej w zakresie przemocy w rodzinie, gromadzenie i udzielanie informacji o dostępnych zasobach instytucjonalnych i osobowych w tym zakresie, podnoszenie kwalifikacji osób działających w obszarze przemocy w rodzinie.
- Pomoc ambulatoryjna i terapeutyczna rodzinom borykającym się z problemem narkomanii.
- Udzielanie pomocy finansowej i rzeczowej osobom uzależnionym i ich rodzinom.

Miejska Komisja Rozwiązywania Problemów Alkoholowych w 2023r. odbyła 12 posiedzeń plenarnych, w których uczestniczyli Członkowie MKRPA w celu zaopiniowania wniosków o sprzedaż napojów alkoholowych. Komisja opiniuje podania pod kątem zgodności z ustawą z dnia 26 października 1982r. *o wychowaniu w trzeźwości i przeciwdziałaniu alkoholizmowi* oraz z obowiązującymi przepisami i uchwałami Rady Miasta. W grupach roboczych Komisji trójek Członkowie MKRPA przeprowadzali rozmowy motywujące z osobami uzależnionymi oraz kierowali wnioski do Sądu, w celu wydania orzeczenia o zobowiązanie do leczenia odwykowego. W 2023r. odbyło się 68 posiedzenia Komisji trójek, całkowity koszt wszystkich Komisji wyniósł **27 400,00 zł z GPP i RPA**. Komisja skierowała do Zespołów Biegłych 34 wnioski w celu wydania opinii w sprawie uzależnienia od alkoholu tych osób. Koszt przeprowadzenia opinii przez Biegłych Sądowych wyniósł **13 600,00 zł z GPP i RPA** oraz koszt opinii zleconej przez Sąd wyniósł **383,64 zł z GPP i RPA**. Koszt postępowania sądowego przy złożeniu do Sądu wniosków o zobowiązanie do podjęcia leczenia odwykowego wyniósł **5 200,00 zł z GPP i RPA**. Koszty związane z doręczeniem wniosku przez komornika wyniosły **600,06zł z GPP i RPA**. W 2023r. zostały udzielone porady psychologiczne w zakresie przemocy domowej z problemem alkoholowym. Psycholog w ciągu 50 godzin udzielił porad 50 osobom. Koszt całkowity porad oraz składek na ubezpieczenie wyniósł **5 862,08 zł z GPP i RPA**. W 2023r. W ramach Zespołu Interdyscyplinarnego zostały zakupione materiały edukacyjne oraz materiały biurowe. Łączny koszt wyniósł **15 167,81 zł z GPP i RPA**. W 2023r. zostało zorganizowane szkolenie dla Członków ZI, łączna kwota wyniosła **6 202,92 zł w ramach GPP i RPA**.

Łącznie na realizację zadań w II kierunku z GPP i RPA wydatkowano 74 416,51 zł.

W zakresie III kierunku: Prowadzenie profilaktycznej działalności informacyjnej i edukacyjnej, w zakresie rozwiązywania problemów alkoholowych i przeciwdziałania narkomanii oraz uzależnieniom behawioralnym, w szczególności dla dzieci i młodzieży, w tym prowadzenie pozalekcyjnych zajęć sportowych a także działań na rzecz dożywiania dzieci uczestniczących w pozalekcyjnych programach opiekuńczo-wychowawczych i socjoterapeutycznych, zaplanowano środki w kwocie 897 300, 00 zł z GPP i RPA, GPPN.

Kierunek III obejmował różne formy i rodzaje realizacji:

- Realizacja programów profilaktycznych dla dzieci i młodzieży, a także prelekcje i programy profilaktyczne dla rodziców. Realizacja spektakli teatralnych, zajęć warsztatowych, konkursów, pomocy psychologicznej dla dzieci i młodzieży, organizacja zajęć promujących zdrowy styl życia, prowadzenie akcji informacyjnej na temat zagrożeń (alkohol, nikotyna, dopalacze), interwencje profilaktyczne wobec grup podwyższonego ryzyka (dzieci z rodzin z problemem alkoholowym). Zajęcia psychoedukacyjne z elementami profilaktyki.
- Kontynuacja udziału w ogólnopolskiej Kampanii *Zachowaj Trzeźwy Umysł*.
- Dofinansowanie do działalności świetlicy środowiskowej realizowanej przy współpracy MOPS.
- Prowadzenie działań na rzecz dożywiania dzieci z rodzin z problemem alkoholowym.
- Organizowanie wyjazdów dla dzieci i młodzieży z rodzin, w których występują problemy uzależnienia od alkoholu oraz z grupy ryzyka (obozy, kolonie, wycieczki z programem profilaktycznym).
- Organizowanie i wspieranie imprezy o charakterze profilaktycznym, promującym wśród mieszkańców Myszkowa zdrowy styl życia *Bezpieczny Eko Myszków*.
- Edukacja publiczna w zakresie problematyki alkoholowej, narkotykowej, uzależnień behawioralnych oraz przeciwdziałanie przemocy domowej i rówieśniczej (zakup specjalistycznej literatury oraz materiałów edukacyjnych) prowadzenie lokalnych badań, sondaży i diagnoz w tym obszarze.
- Propagowanie i wspieranie trzeźwych obyczajów w ramach tworzenia alternatywnych form spędzania czasu wolnego dla dzieci i młodzieży poprzez dofinansowanie organizowanych zajęć oraz zakup niezbędnego wyposażenia do prowadzenia tych zajęć przez MDK w Myszkowie.
- Organizowanie i prowadzenie w MOSiR Myszków pozalekcyjnych zajęć sportowych dla dzieci i młodzieży w celu przeciwdziałania zjawiskom patologicznym oraz zakup niezbędnego wyposażenia do prowadzenia tych zajęć.

W 2023r. Towarzystwo Walki z Kalectwem Oddział w Kutnie, zorganizowało w Miejskim Domu Kultury w Myszkowie widowisko teatralne o tematyce profilaktycznej, którego celem jest integracja środowisk dzieci i młodzieży z różnych warstw społecznych, pobudzanie wrażliwości i akceptacji przez środowisko, popularyzacja idei w zakresie walki z patologią społeczną. Łączna kwota wyniosła **500,00 zł z GPP i RPA**.

W ramach GPP i RPA, GPPN dla miasta Myszkowa na 2023r. została zrealizowana Kampania *Zachowaj Trzeźwy Umysł*. Hasłem przewodnim Kampanii było *Rosną zdrowo*. Pomimo iż w treściach programowych w szkołach mówi się o zdrowiu i zachowaniach prozdrowotnych, to uczniowie nadal zmagają się z otyłością, sięgają po papierosy, e-papierosy, napoje energetyczne oraz w niektórych przypadkach po środki psychoaktywne. Sposobem zaradczym na te problemy jest dalsza edukacja obejmująca swym zakresem zarówno uczniów, jak i ich rodziców. W ramach Kampanii ZTU odbyły się Konkursy: *Rosną zdrowo*, *Mój pomysł na zdrowie*, *W zdrowym ciele zdrowy duch*. Wśród laureatów znalazło się 8 wyróżnionych uczniów ze Szkoły Podstawowej Nr 3 w Myszkowie. Koszt Kampanii ZTU wyniósł **3 690,00 zł w ramach GPP i RPA na 2023r**. W 2023r. został zakupiony Pakiet *PROFILAKTYKA .TV* dla uczniów Szkół Podstawowych z gminy Myszków. Koszt całkowity Pakietu wyniósł **3 000,00 zł z GPP i RPA na 2023r**.

Na terenie miasta działa świetlica środowiskowa. Świetlica z siedzibą w Myszkowie przy ul. Kościuszki 30 liczy 30 miejsc. W 2023r. skorzystało 42 dzieci, w wieku od 7 lat do 16 roku życia. Podczas pobytu w Świetlicy wychowankowie mieli możliwość uczestnictwa w zajęciach edukacyjnych, mających na celu pomoc w nadrobieniu zaległości szkolnych i odrabianiu bieżących prac domowych. Uczestniczyli także w zajęciach ogólnorozwojowych, w tym ruchowych i plastycznych a także w grupowych zajęciach terapeutycznych. Organizowane były również warsztaty podczas których wychowankowie wykonywali kartki okolicznościowe. Odbędzie się wycieczka jak również zabawa karnawałowa. W okresie ferii zimowych wychowankowie Świetlicy uczestniczyli także w bezpłatnych seansach filmowych w MDK w Myszkowie, korzystali z miejskiego lodowiska i ścianki wspinaczkowej w MOSiR w Myszkowie. W trakcie wakacji wychowankowie uczestniczyli z bezpłatnych seansów w MDK, uczestniczyli z bezpłatnych zajęć na basenie w MOSiR oraz korzystali z boiska w kompleksie sportowo- rekreacyjnym *Dotyk Jury*. Podczas działalności Świetlicy wychowankowie mieli zapewnione wyżywienie. W 2023r. na działalność Świetlicy wydatковано kwotę **354 947,87 zł z GPP i RPA**. W 2023r. MKRPA w Myszkowie zakupiła Paczki Mikołajkowe dla dzieci i młodzieży uczęszczających na Świetlicę Środowiskową w łącznej kwocie **3 000,00 zł z GPP i RPA**.

W 2023r. odbył się Piknik rodzinny *Bezpieczny EKO- Myszków*. Całkowity koszt wyniósł **24 530,00 zł z GPP i RPA**.

W ramach GPP i RPA, GPPN na 2023r. zostało zrealizowane 59 edycji warsztatów profilaktycznych dla uczniów III- VI Klas Szkoły Podstawowej, dotyczących napojów energetyzujących. Koszt całkowity warsztatów wyniósł **29 441,00 zł z GPP i RPA na 2023r**. Warsztaty profilaktyczne dla uczniów zostały przeprowadzone przez Centrum Rozwiązywania Problemów Społecznych z siedzibą w Warszawie. W 2023r. zostały również przeprowadzone warsztaty dla uczniów Klas VII- VIII dotyczące narkotyków oraz dopalaczy. Uczniowie poznali konsekwencje sięgania po dopalacze, uświadomili sobie niebezpieczeństwa i zagrożenia związane z ich stosowaniem, nauczyli się charakteryzować sytuacje ryzykowne i identyfikować ich wpływ na organizm i psychikę nastolatka oraz jak podejmować racjonalne decyzje związane z odrzuceniem stosowania używek. Młodzież poznała także metody obrony przed naciskiem otoczenia oraz zalety aktywnego spędzania czasu wolnego. Koszt całkowity 20 edycji warsztatów wyniósł **9 980,00 zł w ramach GPPN na 2023r**.

W 2023r. w ramach GPP i RPA, GPPN zostały zorganizowane kolonie z programem profilaktycznym do Rzucewa. W Koloniach wzięło udział 18 dzieci i młodzieży. Łączny koszt Kolonii wyniósł **29 880,00 zł w ramach GPP i RPA na 2023r**. oraz zostały zakupione paczki profilaktyczne dla uczestników kolonii w wysokości **1 380,00 zł w ramach GPP i RPA na 2023r**.

W ramach GPPN na 2023r. został zakupiony pakiet materiałów profilaktycznych *Jestem wolny od narkotyków i dopalaczy* w kwocie **5 000,00 zł** oraz zakup pozostałych materiałów profilaktycznych wyniósł **5 997,73 zł z GPP i RPA**.

W ramach GPP i RPA w 2023r. zostały przeprowadzone rekomendowane programy profilaktyczne. W programie *Archipelag Skarbów* wzięło udział 99 uczniów, klasy VIII. W programie *Ratownicy Marzeń* wzięło udział 47 uczniów klas VI, VII. W programie profilaktycznym *Mity Greckie*, wzięło udział 152 uczniów IV- VII klas Szkoły Podstawowej.

W spektaklu *Serce z internetu*, wzięło udział 130 uczniów klas IV i V. W programie o nazwie *Agresja przezwyciężam ją. Wolni od przemocy* wzięło udział 223 uczniów Klas IV- VIII. Łączny koszt wszystkich programów wyniósł **30 498,55 zł z GPP i RPA na 2023r.**

W 2023r. zostały zorganizowane II tury szkolenia dla nauczycieli, pedagogów z Programu profilaktycznego *UNPLUGGED*. Łączny koszt szkoleń wyniósł **6 298,60 zł w ramach GPP i RPA na 2023r.** W czerwcu 2023r. z okazji *Dnia Ojca* odbyły się warsztaty dla ojców pt. *TATO.NET*. Łączny koszt warsztatów wraz z wynajmem sali wyniósł **3 365,40 zł w ramach GPP i RPA na 2023r.** Na przełomie listopada i grudnia 2023r. odbyło się szkolenie dla nauczycieli z programu profilaktycznego *Przyjaciele Zippiego*. Łączny koszt szkolenia wyniósł **8 400,00 zł w ramach GPP i RPA na 2023r.** oraz **492,00 zł** koszt wynajmu sali szkoleniowej **w ramach GPP i RPA na 2023r.**

W ramach GPP i RPA, GPPN na 2023r. MDK w Myszkowie w ramach propagowania i wspierania trzeźwych obyczajów w ramach tworzenia alternatywnych form spędzania czasu wolnego dla dzieci i młodzieży prowadził zajęcia warsztatowe oraz zakupił niezbędne wyposażenie do prowadzenia zajęć. W 2023r. odbyły się zajęcia profilaktyczno- kulturalno-oświatowe i edukacyjno- rozwojowe, warsztaty z rękodzieła, warsztaty teatralne itp. Koszt całkowity dofinansowania wyniósł **175 000,00 zł z GPP i RPA na 2023r.**

W ramach GPP i RPA, GPPN na 2023r. MOSiR prowadził zajęcia sportowe ogólnorozwojowe, zajęcia szachowe, lekkoatletyczne, zajęcia tenisa stołowego, na ścianie wspinaczkowej oraz zostały zakupione puchary oraz medale jak również sprzęt sportowy niezbędny do prowadzenia zajęć dla dzieci i młodzieży. W 2023r. MOSiR wynajął urządzenia dmuchane na Dzień Dziecka oraz opłacił kurs nauki i doskonalenia pływania dla dzieci i młodzieży. Koszt całkowity wyniósł **73 121, 97 zł z GPP i RPA na 2023r.**

Łącznie na realizację zadań w III kierunku z GPP i RPA wydatkowano kwotę 753 543,12 zł. oraz 14 980,00 zł z GPPN.

W ramach kierunku IV- Wspomaganie działalności instytucji, stowarzyszeń , osób fizycznych służących rozwiązywaniu problemów alkoholowych, narkomanii zaplanowano środki w kwocie 233 852,00 zł z GPP i RPA, GPPN

Kierunek IV obejmował różne formy i rodzaje realizacji:

- Wspieranie działalności instytucji i stowarzyszeń służących rozwiązywaniu problemów alkoholowych, narkomanii.
- Edukacja publiczna w zakresie problematyki alkoholowej.
- Miejska i Powiatowa Biblioteka Publiczna- zakup literatury o tematyce uzależnień.
- Szkolenie i podnoszenie kwalifikacji osób współdziałających przy realizacji GPP i RPA oraz GPPN
- Finansowanie niezbędnych wydawnictw z zakresu profilaktyki, zakup wyposażenia, sprzętu, druk własnych materiałów profilaktycznych, obsługa prawna.
- Opłata czynszowa, energia, telefon, opłaty bankowe, Internet, opłaty pocztowe.
- Delegacje.

Miejski Ośrodek Pomocy Społecznej
Ul. Pułaskiego 7, 42-300 Myszków
Tel./fax 34 313 56 30, 34 313 50 21
www. mops.miastomyszkow.pl
e-mail: mops.myszkow@mops.miastomyszkow.pl

W 2023 r. z GPP i RPA na wspieranie działalności instytucji i stowarzyszeń służących rozwiązywaniu problemów alkoholowych zaplanowano kwotę - **150 000,00 zł z GPP i RPA**. Kwota ta została rozdysponowana w konkursie ogłoszonym przez Urząd Miasta.

W ramach GPP i RPA, GPPN dla miasta Myszkowa w 2023r. zostało zorganizowane szkolenie dotyczące *Uzależnień behawioralnych* dla Członków MKRPA. Łączny koszt szkolenia wyniósł **4 000,00 zł z GPP i RPA**.

W 2023r. w ramach GPP i RPA dla Miejskiej i Powiatowej Biblioteki Publicznej w Myszkowie została zakupiona literatura w zakresie problematyki alkoholowej. Łączny koszt wyniósł **10 000,00 zł z GPP i RPA**.

W 2023r. w ramach GPPN przekazano dofinansowanie dla KPP w Myszkowie na zakup kaset testowych do urządzenia ANALIZATOR DRUG TEST 500, w wysokości **3 402,00 zł**

Oplata czynszowa za punkt konsultacyjny działający przy MOPS w Myszkowie – **8 570,62 zł z GPP i RPA**

Zakup energii – **2 481,72 zł z GPP i RPA**

Telefon + Internet – **1 056,52 zł z GPP i RPA**

Zakup usług pozostałych (prowizja bankowa, opłaty pocztowe itp.) – **1 714,85zł z GPP i RPA**

Obsługa prawna Punktu Konsultacyjnego– **3 000,00 zł. z GPP i RPA**

Zakup wyposażenia- **16 415,74 zł z GPP i RPA**

W ramach IV kierunku wydatkowano łączną kwotę 197 239,45 zł z GPP i RPA oraz 3 402,00 zł w ramach GPPN na 2023r.

W ramach kierunku V – Podejmowanie interwencji w związku z naruszeniem przepisów określonych w art. 13 (1) i 15 ustawy oraz występowanie przed Sądem w charakterze oskarżyciela publicznego, zaplanowano w 2023r. środki w kwocie 1 200,00 zł z GPP i RPA.

Kierunek V obejmował różne rodzaje i formy realizacji:

- Kontrole punktów sprzedaży i podawania napojów alkoholowych prowadzone przez MKRPA, Straż Miejską, Policję.
- Interwencje w przypadku stwierdzenia złamania zakazu reklamy i promocji napojów alkoholowych oraz w przypadku stwierdzenia sprzedaży i podawania napojów alkoholowych osobom, których zachowanie wskazuje, że znajdują się w nietrzeźwości, osobom do lat 18, na kredyt i pod zastaw.

W dniach od 11.09.2023r. do 15.09.2023r. zostały przeprowadzone Kontrole punktów sprzedaży i podawania napojów alkoholowych. W 2023r. skontrolowano 10 punktów. Członkowie MKRPA dokonali rekontroli w jednym z punktów. Koszt całkowity wyniósł **1 200,00 zł z GPP i RPA**.

Miejski Ośrodek Pomocy Społecznej
Ul. Pułaskiego 7, 42-300 Myszków
Tel./fax 34 313 56 30, 34 313 50 21
www. mops.miastomyszkow.pl
e-mail: mops.myszkow@mops.miastomyszkow.pl

W 2023r. na realizację zadań z GPP i RPA wydatkowano kwotę 1 055 605,88 zł (w tym 463 150, 52 zł - Instytucje, Stowarzyszenia) oraz kwotę 25 382,00 zł GPPN. Łączna kwota GPP i RPA oraz GPPN w 2023r. wynosi 1 080 987,88 zł.

Opracowała : Marta Buła

DYREKTOR
Miejskiego Ośrodka Pomocy Społecznej

Agnieszka Ludwig



MYSZKÓW
ROZWIJA MOŻLIWOŚCI

Ocena zasobów pomocy społecznej za 2023 rok

Autorzy:
Agnieszka Ludwig

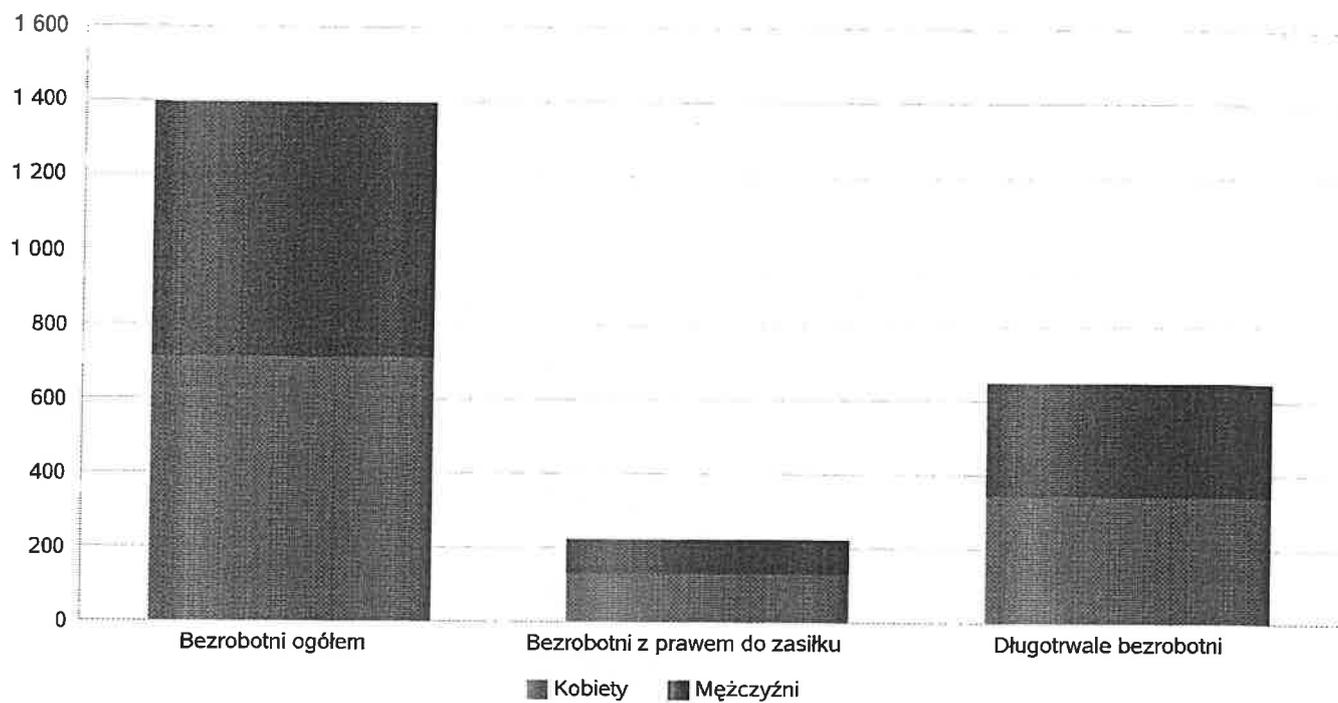
SPIS TREŚCI

STRONA

1	Wprowadzenie	3
2	Dane o sytuacji demograficznej i społecznej	3
3	Dane o korzystających z pomocy i wsparcia	11
3.1	Dane o korzystających z pomocy i wsparcia GMINA - ZADANIA OPS, CUS oraz MOPS, MOPR	37
4	Inne rodzaje pomocy i świadczeń	40
5	Zasoby instytucjonalne pomocy i wsparcia	49
6	Kadra jednostki organizacyjnej pomocy społecznej	59
6.1	Zatrudnienie pomocnicze w jednostce organizacyjnej pomocy społecznej	63
6.2	Zespoły pracy socjalnej i integracji społecznej w jednostce pomocy społecznej	63
7	Środki finansowe na wydatki w pomocy społecznej i innych obszarach polityki społecznej w budżecie jednostki samorządu terytorialnego	63
8	Aktywność projektowo-konkursowa jednostki organizacyjnej pomocy społecznej	66
9	Współpraca z organizacjami pozarządowymi - zadania zlecone w obszarze pomocy i wsparcia	66
10	Wnioski końcowe	66


Liczba osób bezrobotnych, liczba długotrwale bezrobotnych oraz liczba osób bezrobotnych z prawem do zasiłku (poziom powiatu)

Status	Ogółem	Mężczyźni	Kobiety
Bezrobotni ogółem	1 400	689	711
Bezrobotni z prawem do zasiłku	220	92	128
Długotrwale bezrobotni	649	308	341



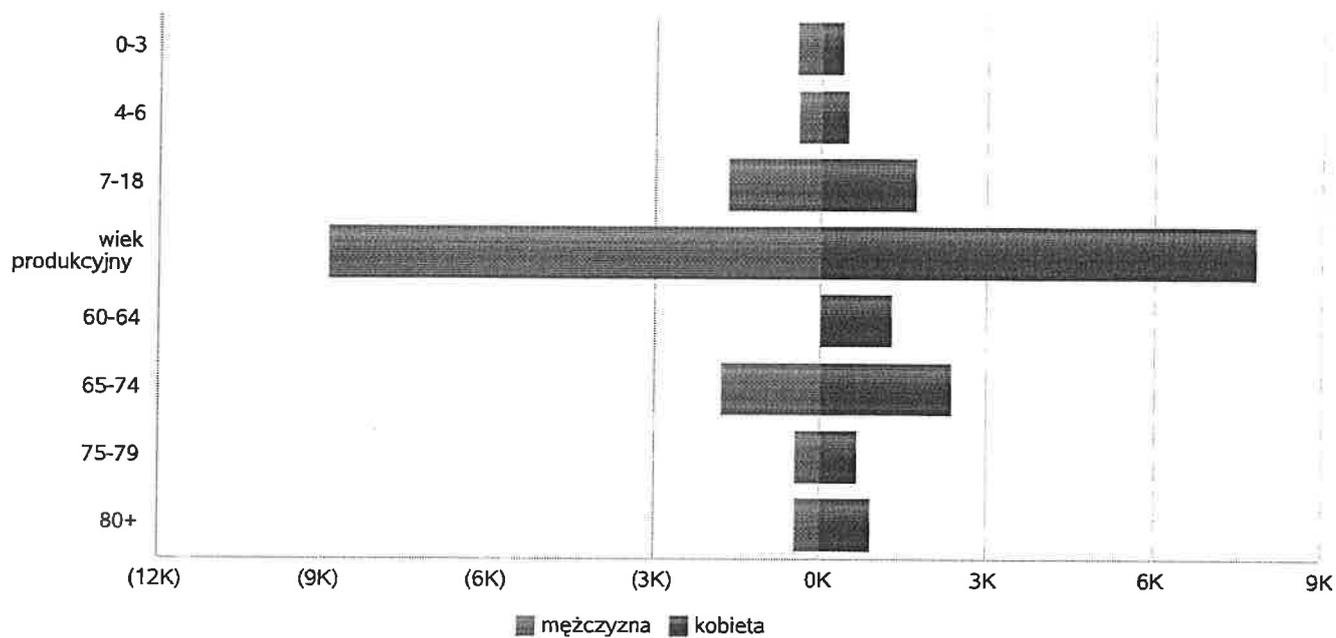
Liczba mieszkańców wg grup wiekowych i płci		
Grupa wiekowa	mężczyzna	kobieta
10-18	1 119	1 121
wiek produkcyjny	8 410	7 248
60-64		971
65-74	1 928	2 336
75-79	1 047	1 322
80+	1 589	2 626

Prognozowana liczba mieszkańców wg grup wiekowych i płci



Liczba mieszkańców wg grup wiekowych i płci		
Grupa wiekowa	mężczyzna	kobieta
0-3	452	380
4-6	408	473
7-18	1 697	1 729
wiek produkcyjny	8 900	7 825
60-64		1 269
65-74	1 785	2 361
75-79	426	662
80+	425	925

Liczba mieszkańców wg grup wiekowych i płci



1. Wprowadzenie

Zgodnie z art. 16a ustawy z 12 marca 2004 r. o pomocy społecznej gmina i powiat oraz samorząd województwa zobowiązani są do sporządzenia corocznie oceny zasobów pomocy społecznej w oparciu o analizę lokalnej sytuacji społeczno-demograficznej, która w szczególności winna obejmować: infrastrukturę, kadre, organizacje pozarządowe, nakłady finansowe ponoszone na zadania pomocy społecznej oraz informacje o osobach i rodzinach korzystających z pomocy społecznej. Niniejsza analiza opisuje ww. sytuację w gminie Myszków. Jest to gmina miejska, leżąca w powiecie myszkowskim. Gmina Myszków graniczy z gminami: Koziegłowy, Żarki, Poraj. Siedzibą gminy jest Myszków. Poniżej prezentujemy szczegółowe dane o: sytuacji demograficznej, rynku pracy, infrastrukturze społecznej, korzystających z pomocy i wsparcia, świadczeniach pomocy społecznej, zasobach instytucjonalnych pomocy i wsparcia, kadry pomocy społecznej, środkach finansowych na wydatki w pomocy społecznej i innych obszarach polityki społecznej w budżecie jednostki samorządu terytorialnego, aktywności projektowo-konkursowej jednostki organizacyjnej pomocy społecznej, współpracy z organizacjami pozarządowymi w obszarze pomocy i wsparcia gminy Myszków.

2. Dane o sytuacji demograficznej i społecznej

Według stanu na 31 grudnia 2023r., liczba ludności gminy wyniosła 29 080 osób. Na przestrzenie ostatnich lat można zauważyć systematyczny spadek ludności miasta oraz wzrost liczby osób starszych. W zasobach infrastruktury społecznej gminy znajduje się niepubliczny żłobek dysponujących 90 miejscami, 11 przedszkoli wraz z oddziałami przedszkolnymi przy szkołach, dysponujących 1028 miejscami, 10 świetlic i klubów dla dzieci i młodzieży w tym: 8 przyszkolnych i 2 pozaszkolne. Poniżej prezentujemy w formie graficznej i tabelarycznej szczegółowe dane dotyczące demografii (liczbę ludności w podziale na płeć i grupy wiekowe), rynku pracy (liczbę osób bezrobotnych, liczbę bezrobotnych długotrwale, liczbę osób bezrobotnych z prawem do zasiłku, wskaźnik bezrobocia wśród beneficjentów pomocy społecznej) i infrastruktury społecznej (liczba żłobków, liczba opiekunów dziennych, liczba miejsc w żłobkach, liczba dzieci którym nie przyznano miejsca) oraz w formie tabelarycznej informacje o infrastrukturze społecznej zawierające dane własne jednostki dotyczące: liczby mieszkań komunalnych, socjalnych, liczby osób oczekujących na mieszkania komunalne i socjalne, liczby wyroków eksmisyjnych bez wskazania lokalu socjalnego, liczby klubów i innych miejsc spotkań dla seniorów oraz liczby hospicjów na terenie gminy Myszków.

SPIS TREŚCI

STRONA

1	Wprowadzenie	3
2	Dane o sytuacji demograficznej i społecznej	3
3	Dane o korzystających z pomocy i wsparcia	11
3.1	Dane o korzystających z pomocy i wsparcia GMINA - ZADANIA OPS, CUS oraz MOPS, MOPR	37
4	Inne rodzaje pomocy i świadczeń	40
5	Zasoby instytucjonalne pomocy i wsparcia	49
6	Kadra jednostki organizacyjnej pomocy społecznej	59
6.1	Zatrudnienie pomocnicze w jednostce organizacyjnej pomocy społecznej	63
6.2	Zespoły pracy socjalnej i integracji społecznej w jednostce pomocy społecznej	63
7	Środki finansowe na wydatki w pomocy społecznej i innych obszarach polityki społecznej w budżecie jednostki samorządu terytorialnego	63
8	Aktywność projektowo-konkursowa jednostki organizacyjnej pomocy społecznej	66
9	Współpraca z organizacjami pozarządowymi - zadania zlecone w obszarze pomocy i wsparcia	66
10	Wnioski końcowe	66



MYSZKÓW
ROZWIJA MOŻLIWOŚCI

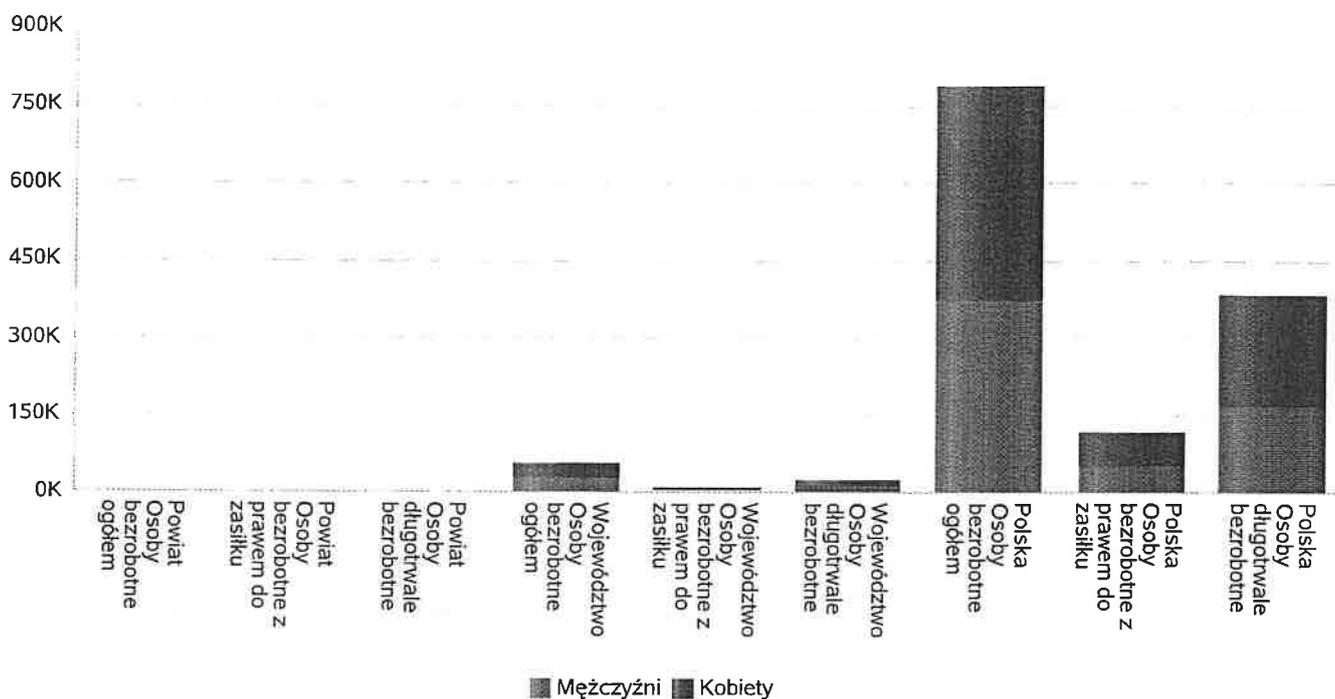
Ocena zasobów pomocy społecznej

za 2023 rok

Autorzy:
Agnieszka Ludwig

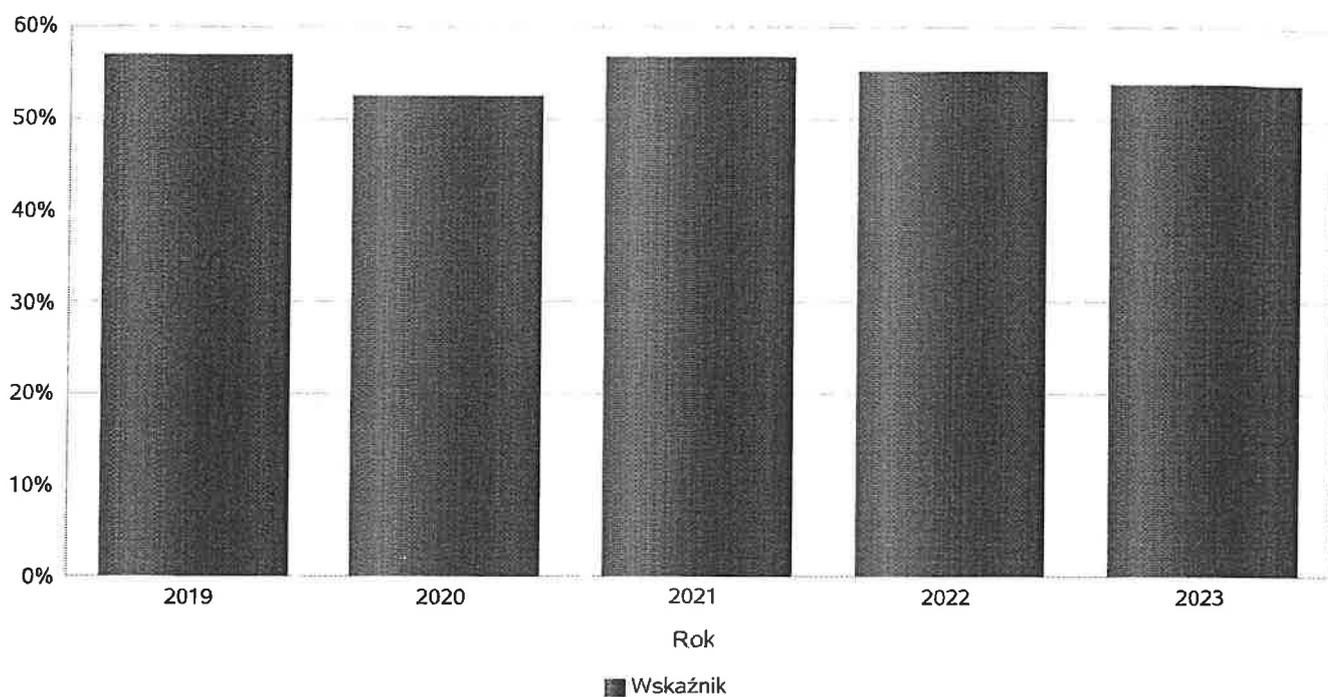
Wykres prezentuje liczbę osób bezrobotnych, liczbę bezrobotnych długotrwale oraz liczbę osób bezrobotnych z prawem do zasiłku, ogółem i w podziale na płeć.

Status	Powiat		Województwo		Polska	
	Kobiety	Mężczyźni	Kobiety	Mężczyźni	Kobiety	Mężczyźni
Osoby bezrobotne ogółem	711	689	32 818	28 320	413 294	371 950
Osoby bezrobotne z prawem do zasiłku	128	92	5 142	3 528	66 197	53 024
Osoby długotrwale bezrobotne	341	308	14 575	11 242	214 781	169 653



Wskaźnik bezrobocia wśród beneficjentów pomocy społecznej. Wskaźnik obliczany jako stosunek liczby osób w rodzinach korzystających z pomocy społecznej z powodu bezrobocia do liczby osób w rodzinach korzystających z pomocy ogółem.

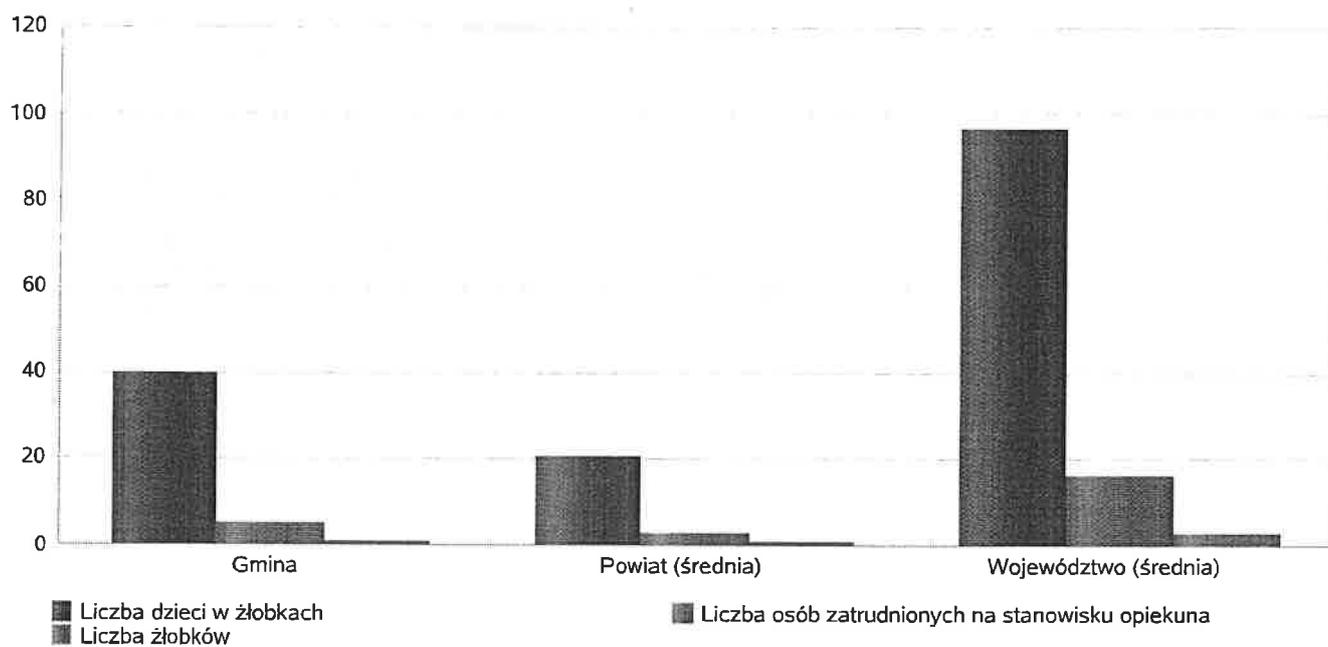
Rok	Wskaźnik
2019	57%
2020	52%
2021	57%
2022	55%
2023	54%



Liczba placówek i miejsc dla dzieci

Jednostka terytorialna	Miara	Wartość liczbowa
Gmina	Liczba dzieci w żłobkach	40,00
Gmina	Liczba osób zatrudnionych na stanowisku opiekuna	5,00
Gmina	Liczba żłobków	1,00
Powiat (średnia)	Liczba dzieci w żłobkach	21,00
Powiat (średnia)	Liczba osób zatrudnionych na stanowisku opiekuna	3,00
Powiat (średnia)	Liczba żłobków	0,80
Województwo (średnia)	Liczba dzieci w żłobkach	96,56
Województwo (średnia)	Liczba osób zatrudnionych na stanowisku opiekuna	16,05
Województwo (średnia)	Liczba żłobków	2,63

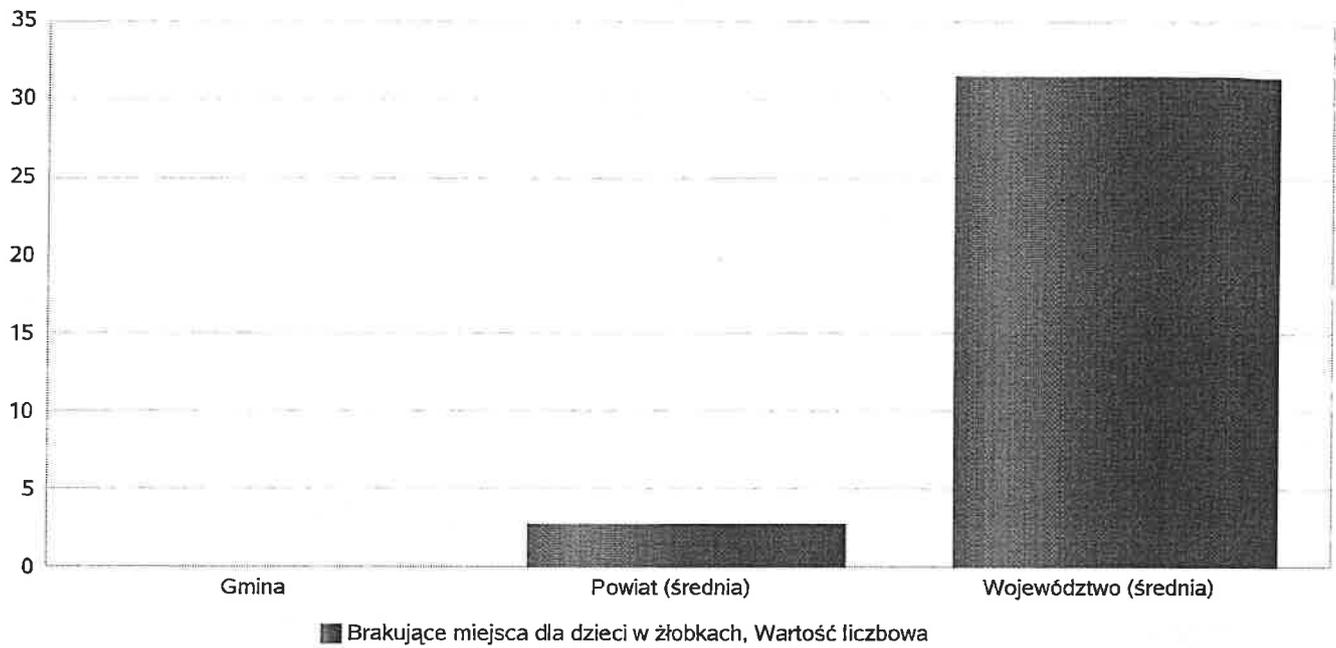
Infrastruktura opieki nad dziećmi



Liczba placówek i miejsc dla dzieci

Jednostka terytorialna	Miara	Wartość liczbowa
Gmina	Brakujące miejsca dla dzieci w żłobkach	0,00
Powiat (średnia)	Brakujące miejsca dla dzieci w żłobkach	2,80
Województwo (średnia)	Brakujące miejsca dla dzieci w żłobkach	31,44

Infrastruktura opieki nad dziećmi



INFRASTRUKTURA SPOŁECZNA (stan na 31.XII)

WYSZCZEGÓLNIENIE		Rok 2022	Rok oceny 2023	Prognoza 2024*
INFRASTRUKTURA SPOŁECZNA				
Liczba mieszkań komunalnych w zasobie gminy	1	384	385	385
Liczba wniosków złożonych na mieszkanie komunalne z zasobów gminy	2	11	19	19
w tym z wiersza 1: Liczba mieszkań socjalnych (lokal)	3	99	97	97
Liczba oczekujących na mieszkanie socjalne	4	19	13	13
Liczba wyroków eksmisyjnych bez wskazania lokalu socjalnego	5	0	0	0
Liczba klubów i innych miejsc spotkań dla seniorów	6	1	1	1
Liczba hospicjów	7	3	3	3
Liczba ośrodków dla cudzoziemców	8	X	X	X

* Właściwość prognozy nie dotyczy wartości przyrostu lub spadku. W przypadku braku możliwości oszacowania wielkości liczbowych dla prognozy należy wpisać liczby odpowiadające danym z kolumny "Rok oceny 2023". Niniejsza instrukcja dotyczy wypełniania wszystkich tabel OZPS.

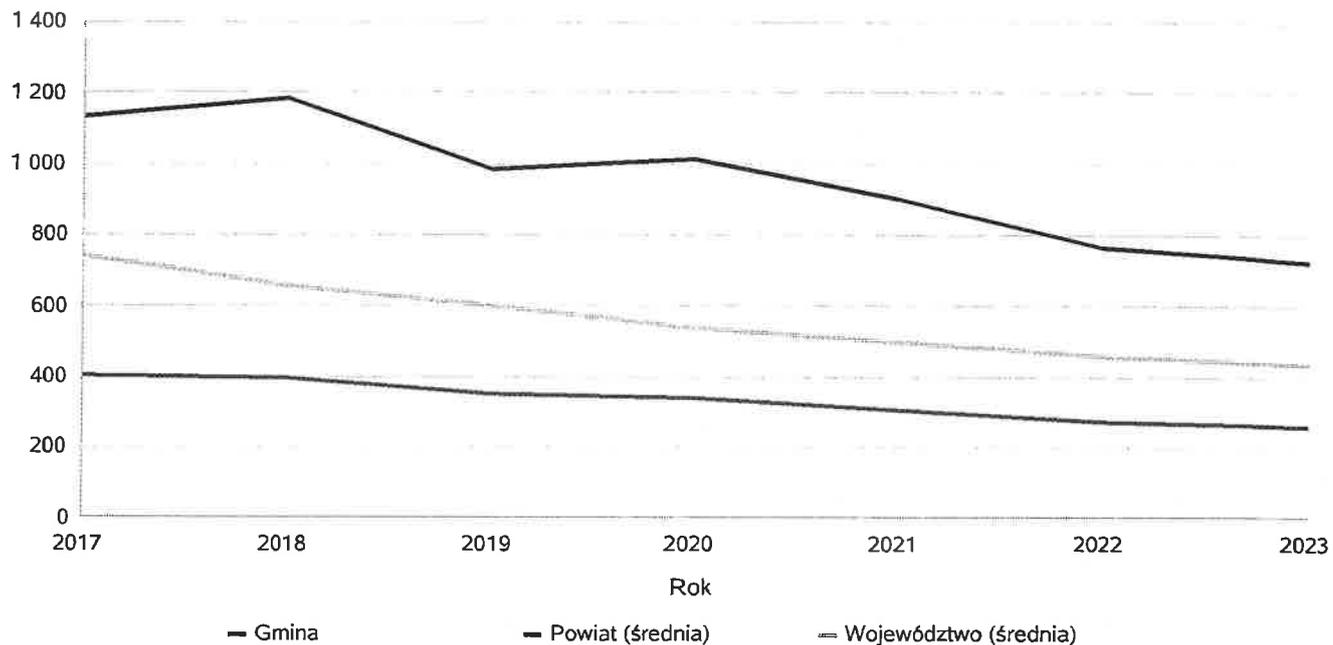
3. Dane o korzystających z pomocy i wsparcia

Pomoc i wsparcie w gminie Myszków z pomocy społecznej w 2023 roku uzyskało 702 osoby, co stanowiło 2,41% wszystkich mieszkańców gminy. W roku oceny, w stosunku do 2022 roku, łączna liczba osób korzystających z pomocy i wsparcia zmniejszyła się o 63 osoby. Natomiast liczba rodzin, którym przyznano świadczenie z pomocy społecznej zmniejszyła się w stosunku do roku poprzedniego o 40 osób. W przypadku długotrwale korzystających z pomocy społecznej ich liczba osiągnęła poziom 557 osób, co oznaczało spadek w stosunku do roku 2022 o 30 osób. W gminie Myszków najczęściej występującymi przyczynami trudnej sytuacji życiowej osób i rodzin a jednocześnie powodami ubiegania się o pomoc społeczną, wskazanymi przez ośrodki pomocy społecznej w 2023 roku było kolejno: długotrwała lub ciężka choroba, niepełnosprawność, bezrobocie, ubóstwo i bezradność w sprawach opiekuńczo-wychowawczych. Poniżej prezentujemy w formie graficznej i tabelarycznej szczegółowe dane dotyczące: liczby rodzin i osób w rodzinach korzystających z pomocy społecznej w podziale na wiek i płeć, wskaźnika deprywacji lokalnej, liczby długotrwale korzystających z pomocy społecznej w podziale na płeć i grupy wiekowe, liczby osób i rodzin korzystających ze świadczeń pieniężnych i niepieniężnych, liczby osób korzystających z usług opiekuńczych i specjalistycznych usług opiekuńczych dla osób z zaburzeniami psychicznymi, liczby rodzin korzystających z poradnictwa specjalistycznego, wskaźnika pracy socjalnej, liczby rodzin korzystających z interwencji kryzysowej, wskaźnika kontraktu socjalnego w podziale na typy, wskaźnika projektów socjalnych.

Liczba osób korzystających ze świadczeń na podstawie wydanych decyzji

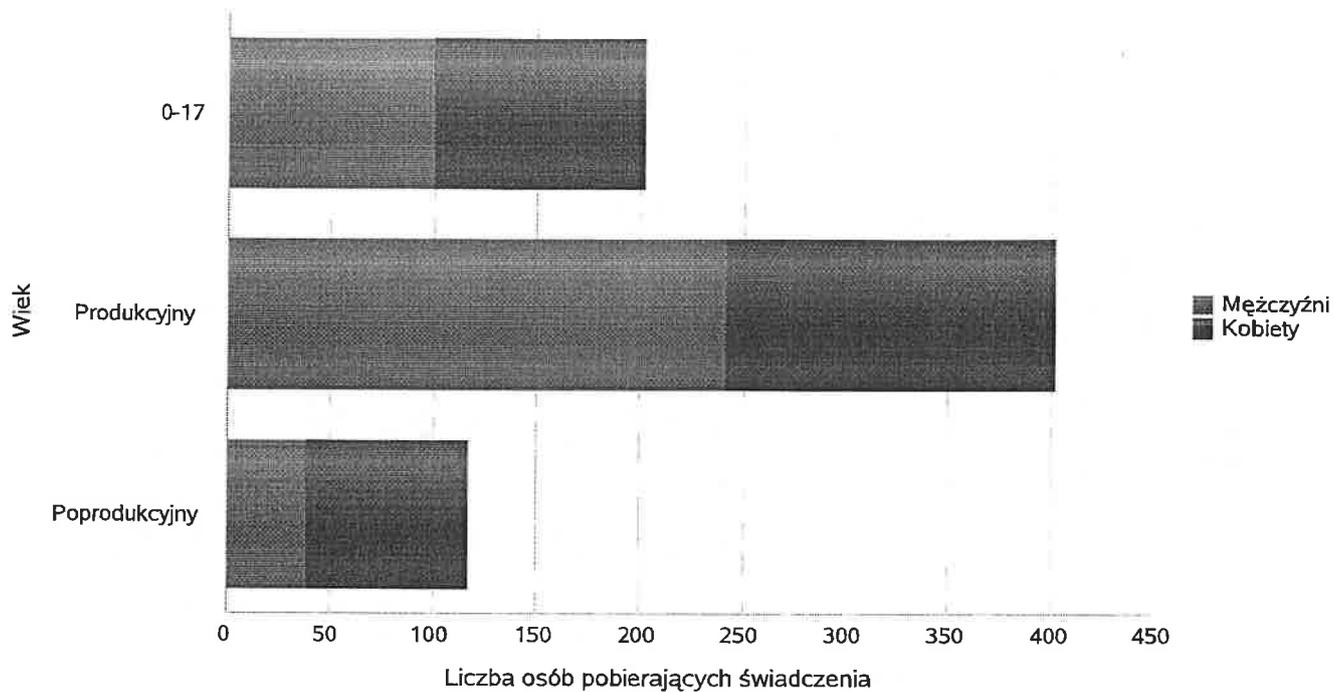
	Liczba świadczeniobiorców						
	2017	2018	2019	2020	2021	2022	2023
Gmina	1 131	1 185	989	1 016	904	765	726
Powiat (średnia)	406	395	352	342	308	275	260
Województwo (średnia)	745	658	600	540	498	459	438

Liczba świadczeniobiorców



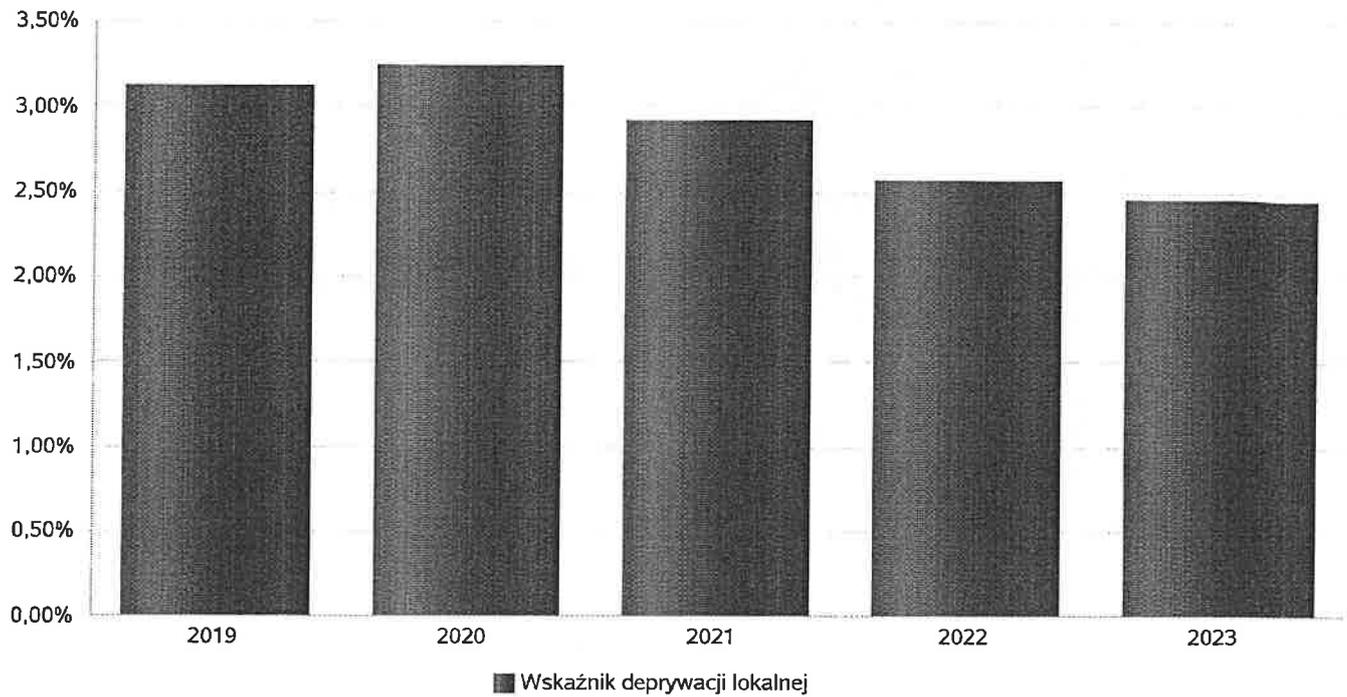
Liczba osób korzystających z pomocy społecznej w podziale na wiek i płeć wg liczby wypłaconych świadczeń

Grupa	Ogółem	Kobiety	Mężczyźni
0-17	202	103	99
Produkcyjny	402	161	241
Poprodukcyjny	117	79	38



Wskaźnik deprivacji lokalnej

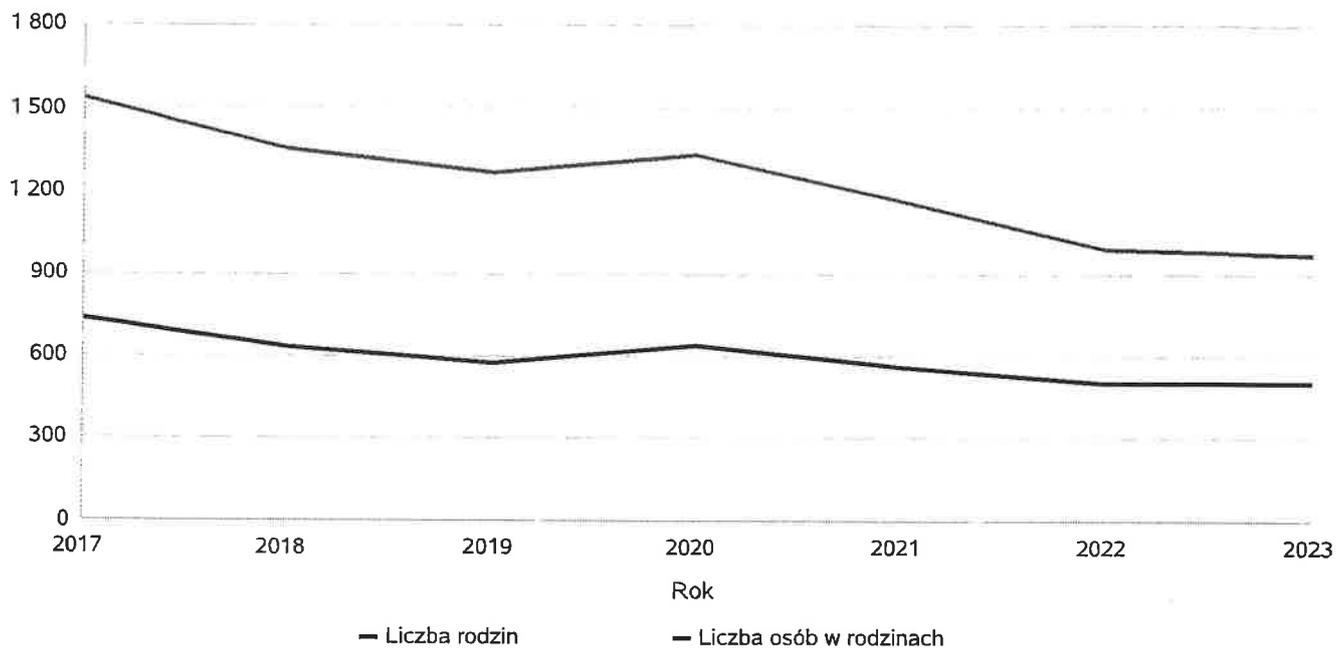
Rok	Wskaźnik deprivacji lokalnej
2019	3,11%
2020	3,23%
2021	2,92%
2022	2,56%
2023	2,46%



Liczba rodzin i liczba osób w rodzinach korzystających z pomocy społecznej

Rok	Liczba rodzin	Liczba osób w rodzinach
2017	735	1 534
2018	632	1 352
2019	574	1 265
2020	642	1 332
2021	560	1 169
2022	503	992
2023	506	968

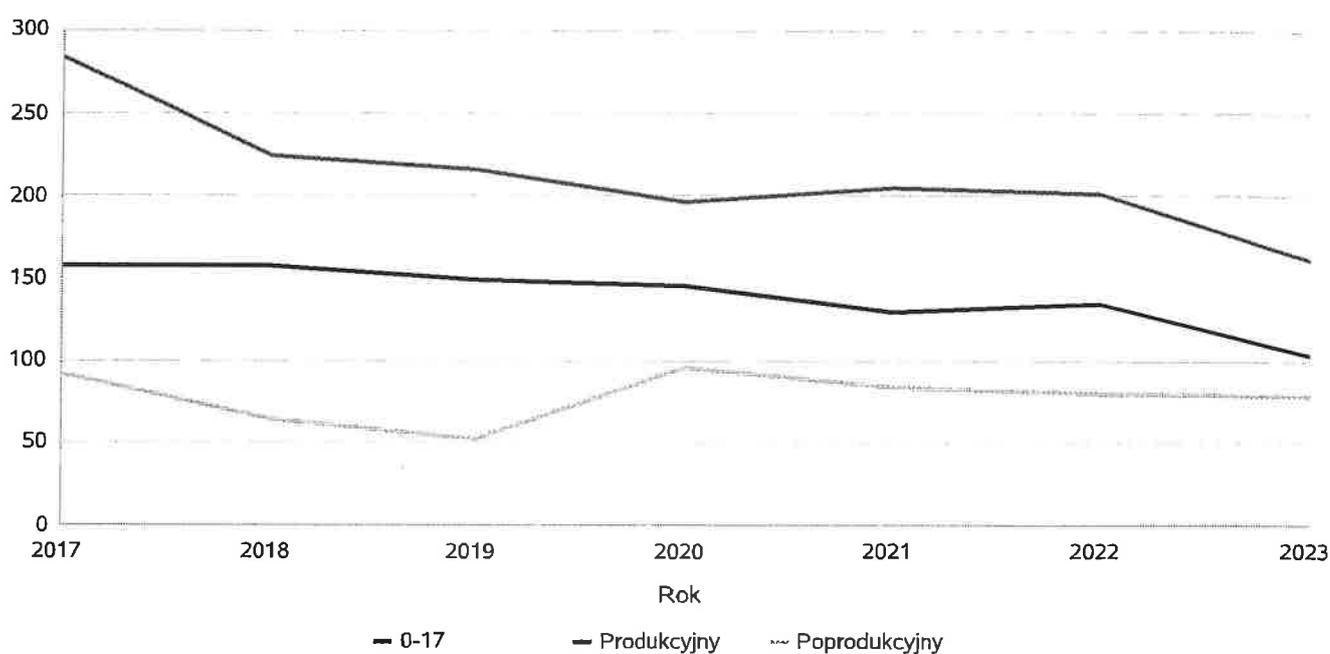
Korzystający z pomocy społecznej



Liczba kobiet korzystających z pomocy społecznej

Poziom	Wiek	Liczba kobiet korzystających z pomocy						
		2017	2018	2019	2020	2021	2022	2023
Myszków	0-17	158	158	149	146	130	135	103
	Produkcyjny	284	225	216	197	205	202	161
	Poprodukcyjny	93	64	53	96	84	80	79
Powiat (średnia)	0-17	49	49	45	42	39	58	33
	Produkcyjny	133	115	106	101	92	122	81
	Poprodukcyjny	34	28	30	38	34	36	31
Województwo (średnia)	0-17	98	86	73	62	53	62	54
	Produkcyjny	229	190	166	152	136	136	116
	Poprodukcyjny	81	82	91	84	85	86	80

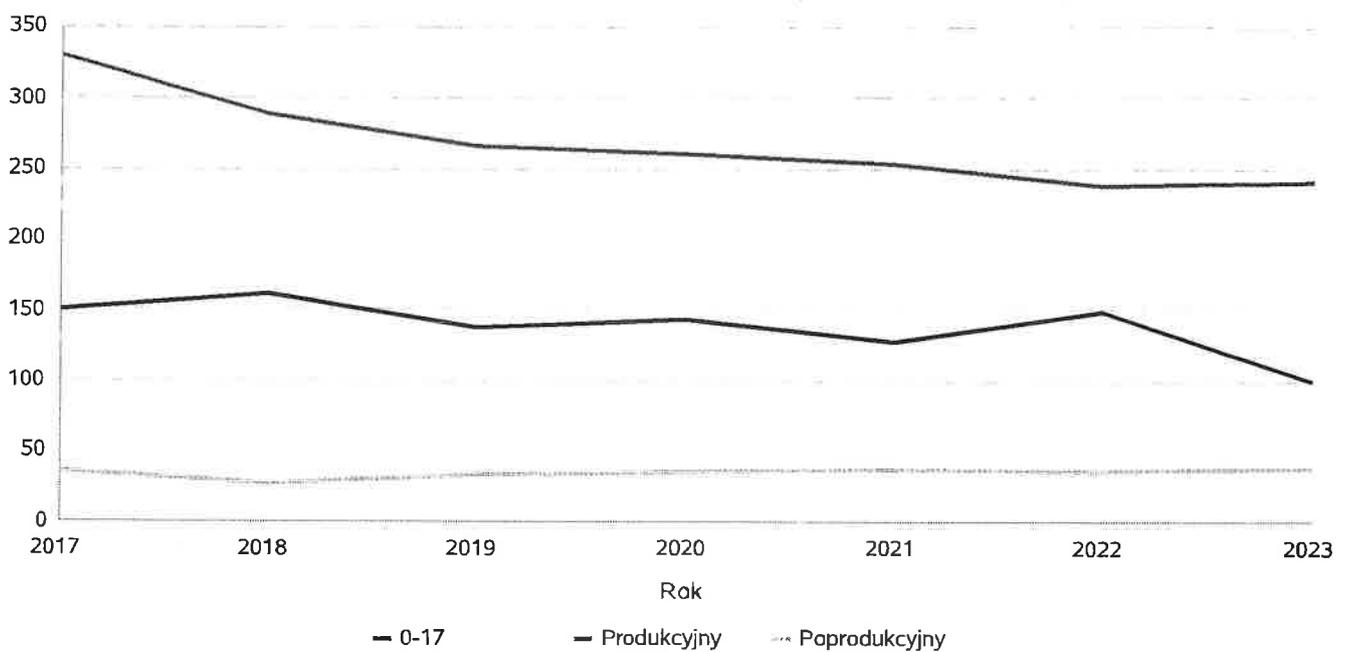
Liczba kobiet korzystających z pomocy



Liczba mężczyzn korzystających z pomocy społecznej

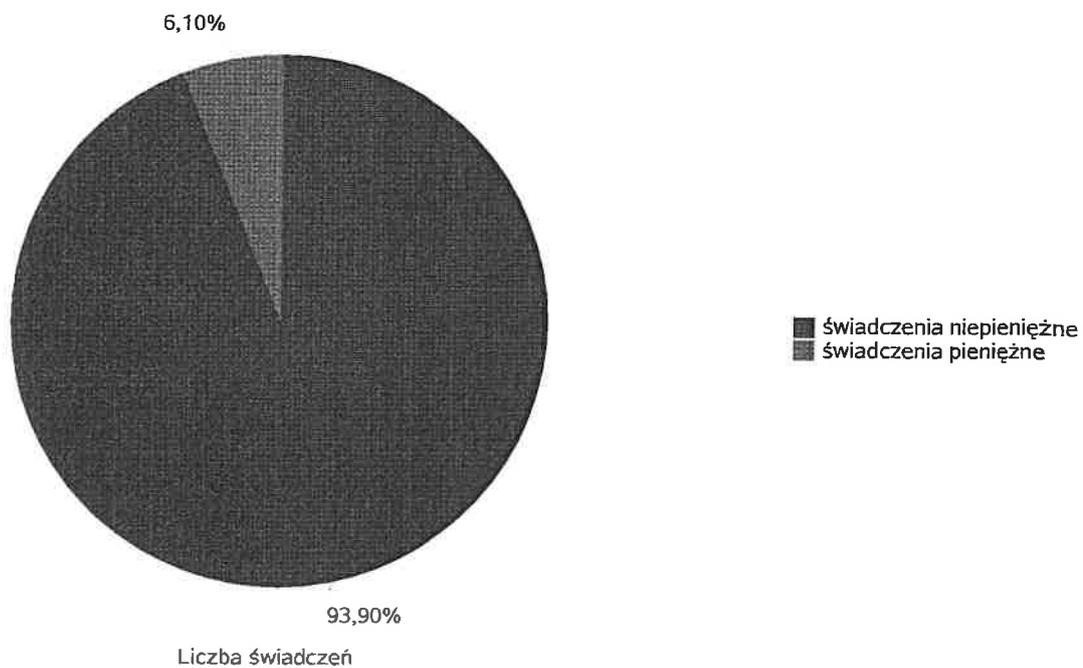
Poziom	Wiek	Liczba mężczyzn korzystających z pomocy						
		2017	2018	2019	2020	2021	2022	2023
Myszków	0-17	150	161	138	143	128	149	99
	Produkcyjny	330	289	267	260	254	238	241
	Poprodukcyjny	36	27	33	36	37	36	38
Powiat (średnia)	0-17	49	50	44	40	37	53	30
	Produkcyjny	157	133	124	128	121	115	116
	Poprodukcyjny	17	14	18	20	20	18	19
Województwo (średnia)	0-17	105	91	77	64	56	65	56
	Produkcyjny	238	206	191	183	172	157	149
	Poprodukcyjny	31	31	33	32	33	33	33

Liczba mężczyzn korzystających z pomocy



Liczba świadczeń pieniężnych i niepieniężnych z pomocy społecznej

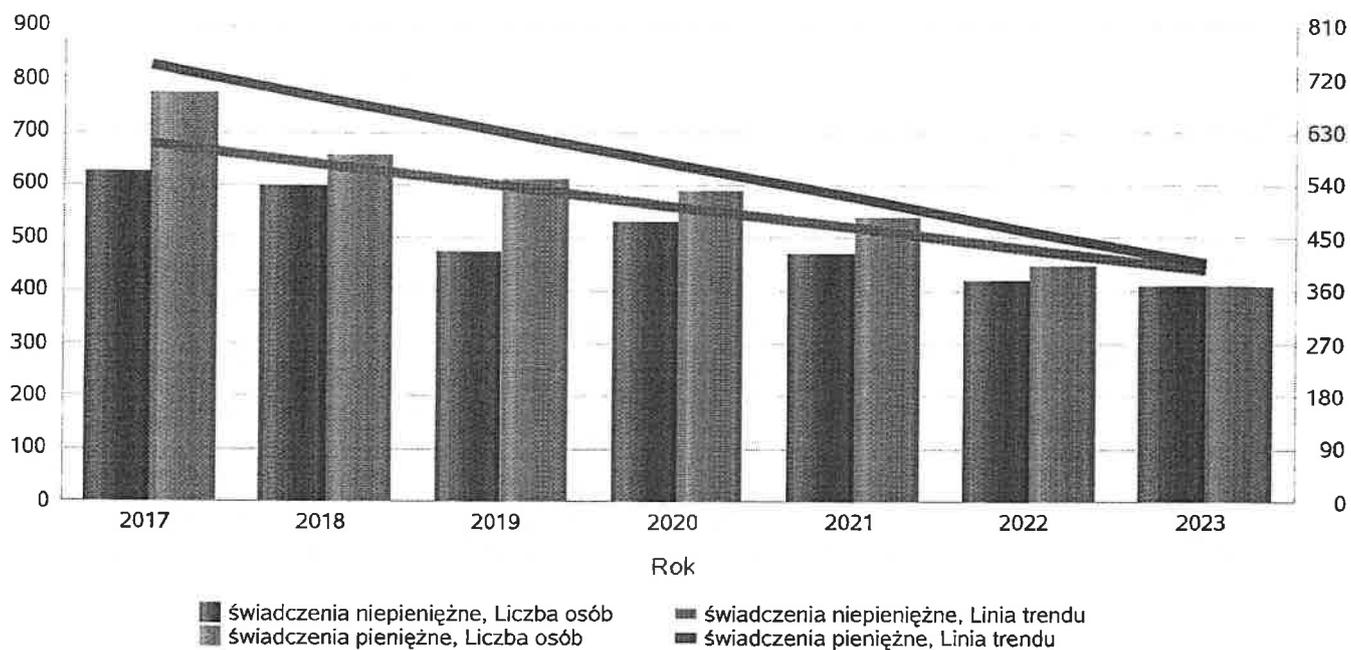
Rodzaj świadczenia	Liczba świadczeń
świadczenia niepieniężne	52 495
świadczenia pieniężne	3 411



Liczba osób korzystających ze świadczeń pieniężnych i niepieniężnych

Rodzaj świadczenia	Liczba osób						
	2017	2018	2019	2020	2021	2022	2023
świadczenia niepieniężne	623	600	472	530	471	422	408
świadczenia pieniężne	771	657	611	588	538	447	409

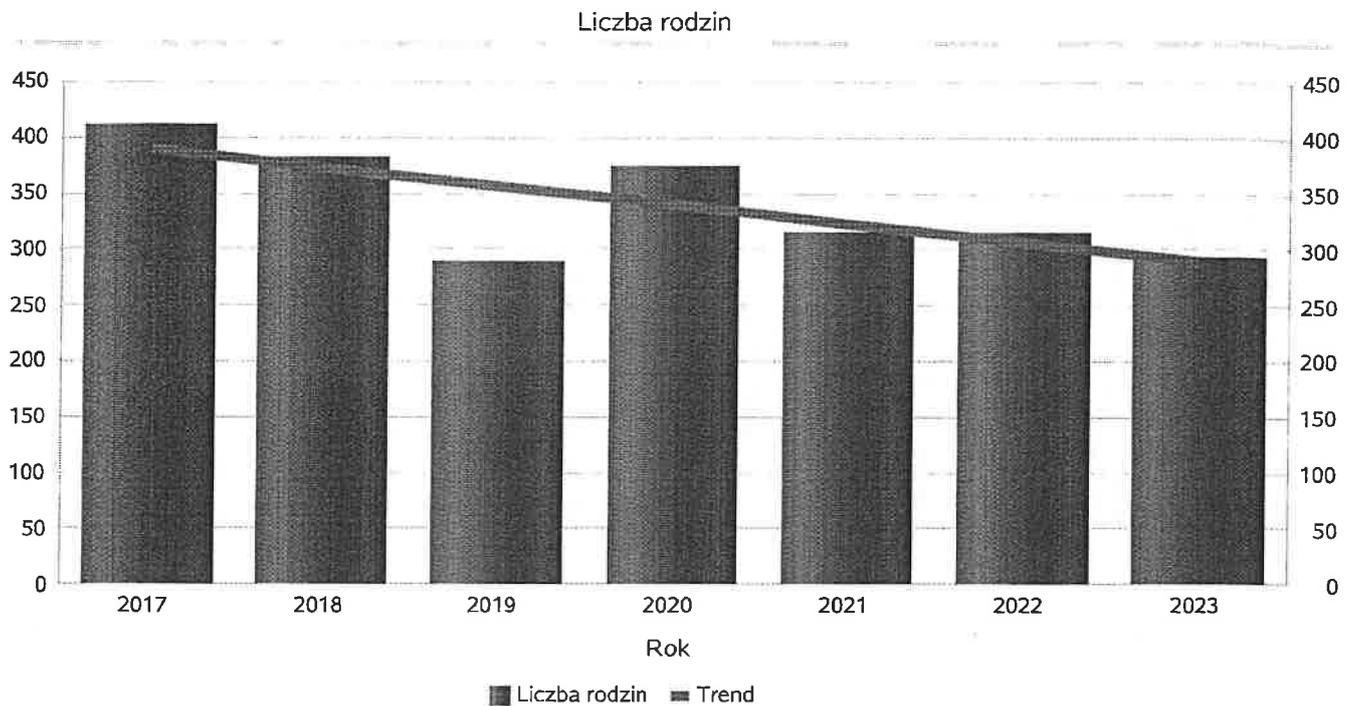
Liczba osób korzystających ze świadczeń pieniężnych i niepieniężnych



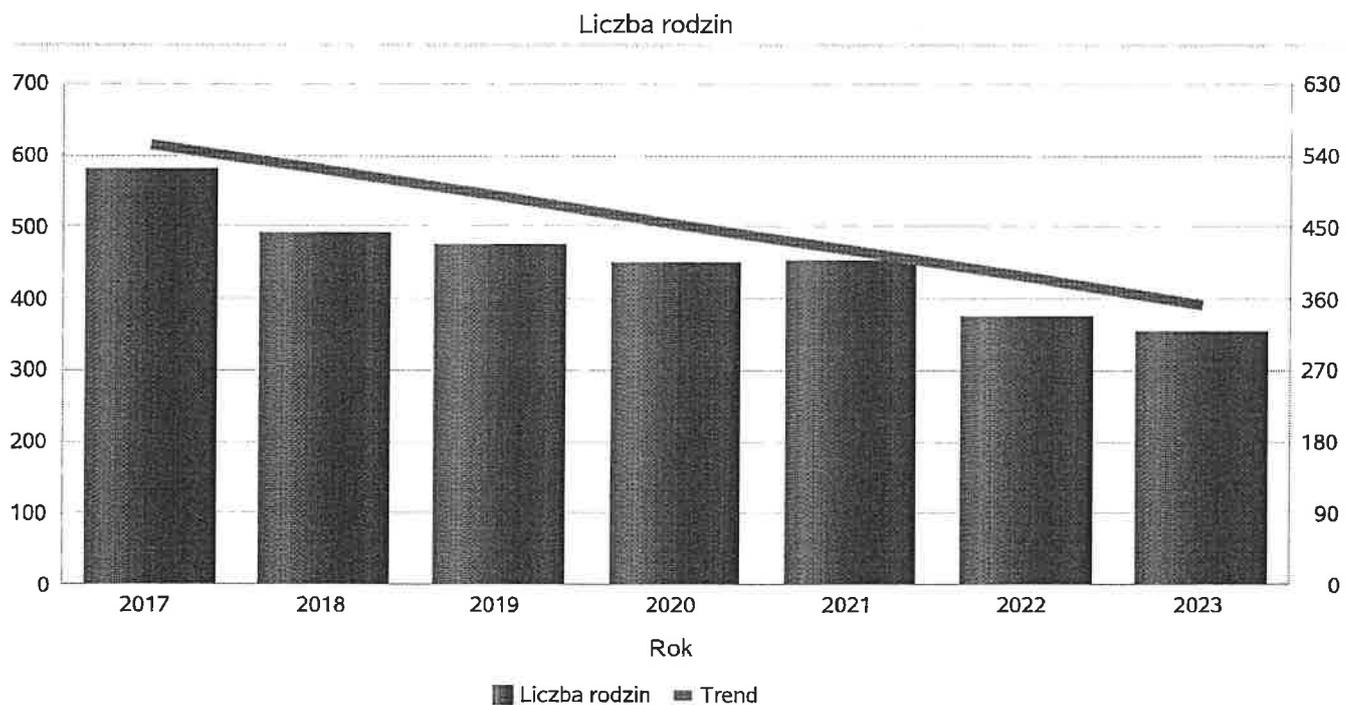
Liczba rodzin korzystających ze świadczeń pieniężnych i niepieniężnych

Rodzaj świadczenia	Liczba rodzin						
	2017	2018	2019	2020	2021	2022	2023
świadczenia niepieniężne	411	383	289	373	314	314	292
świadczenia pieniężne	582	491	476	450	452	375	355

świadczenia niepieniężne



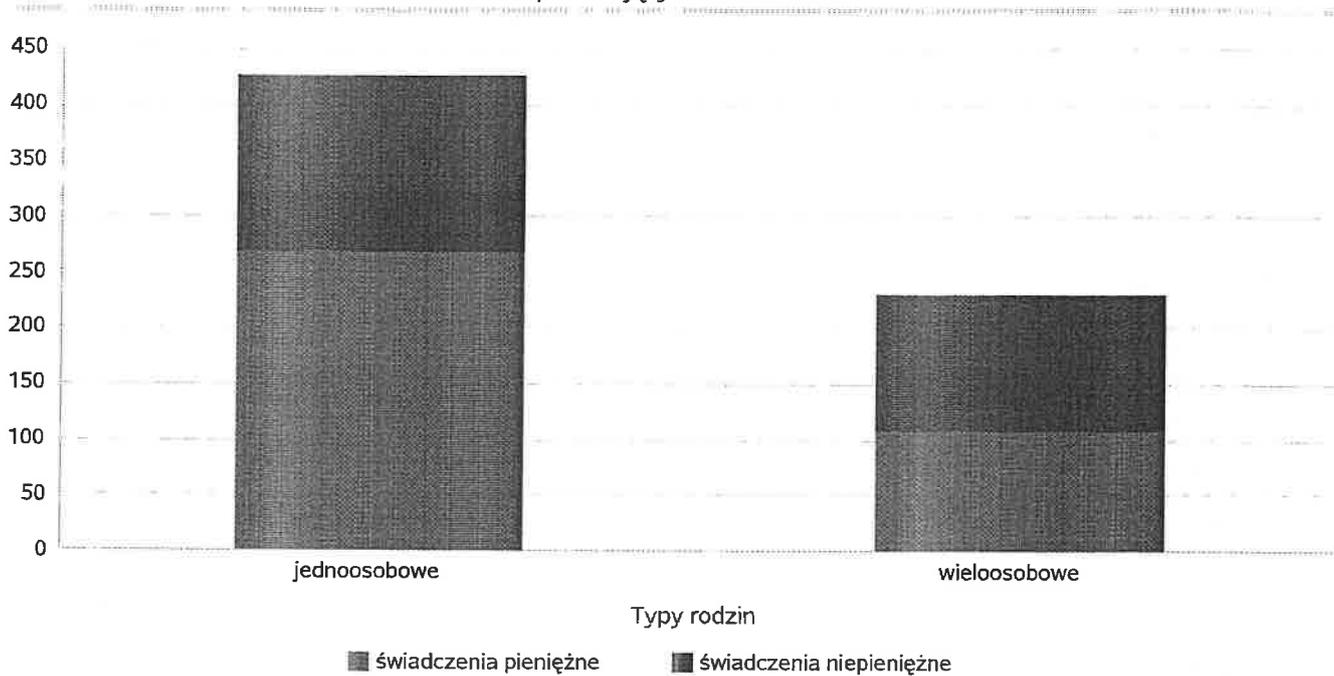
świadczenia pieniężne



Rodzaje świadczeń, z których korzystają poszczególne typy rodzin

Typy rodzin	Liczba rodzin pobierających świadczenia		
	Ogółem	Świadczenia pieniężne	Świadczenia niepieniężne
jednoosobowe	342	268	158
wieloosobowe	172	108	123

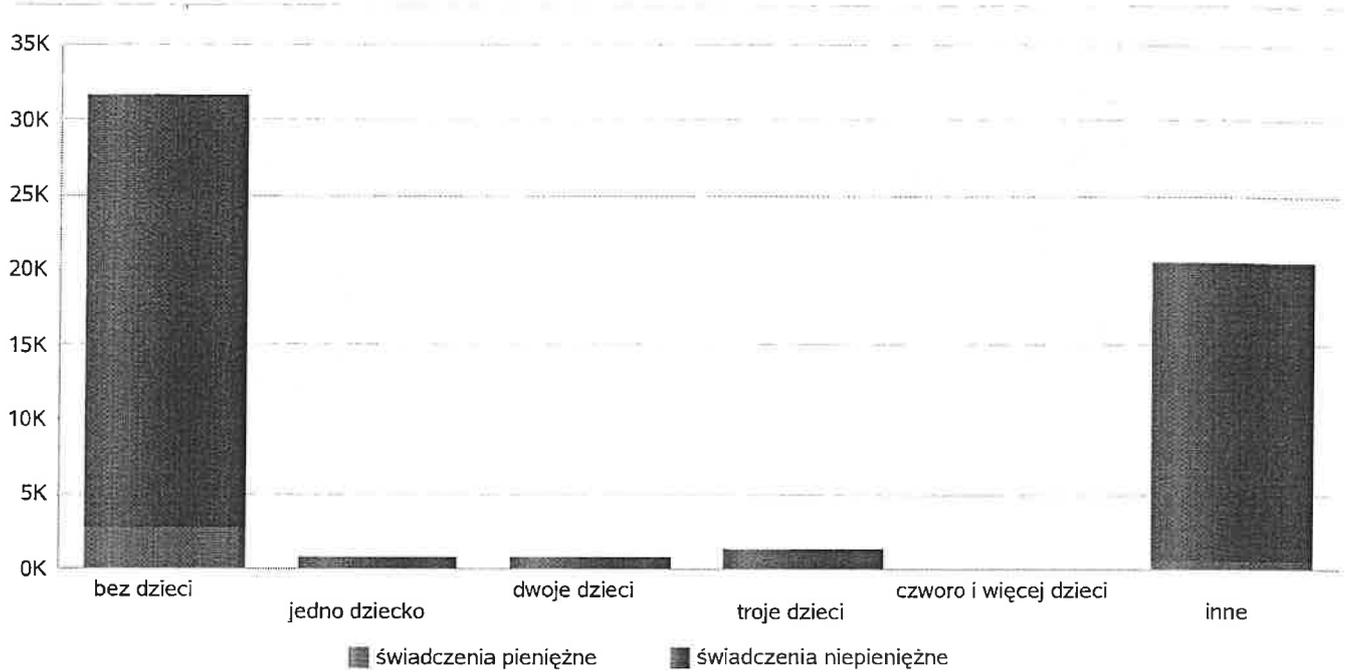
Liczba rodzin pobierających świadczenia



Rodzaje świadczeń, z których korzystają poszczególne typy rodzin ze względu na liczbę dzieci

Typ rodziny	Liczba świadczeń		
	Ogółem	Świadczenia pieniężne	Świadczenia niepieniężne
bez dzieci	31597	2760	28837
jedno dziecko	823	7	816
dwoje dzieci	809	38	771
troje dzieci	1382	26	1356
czworo i więcej dzieci	47	7	40
Inne	20450	573	19877

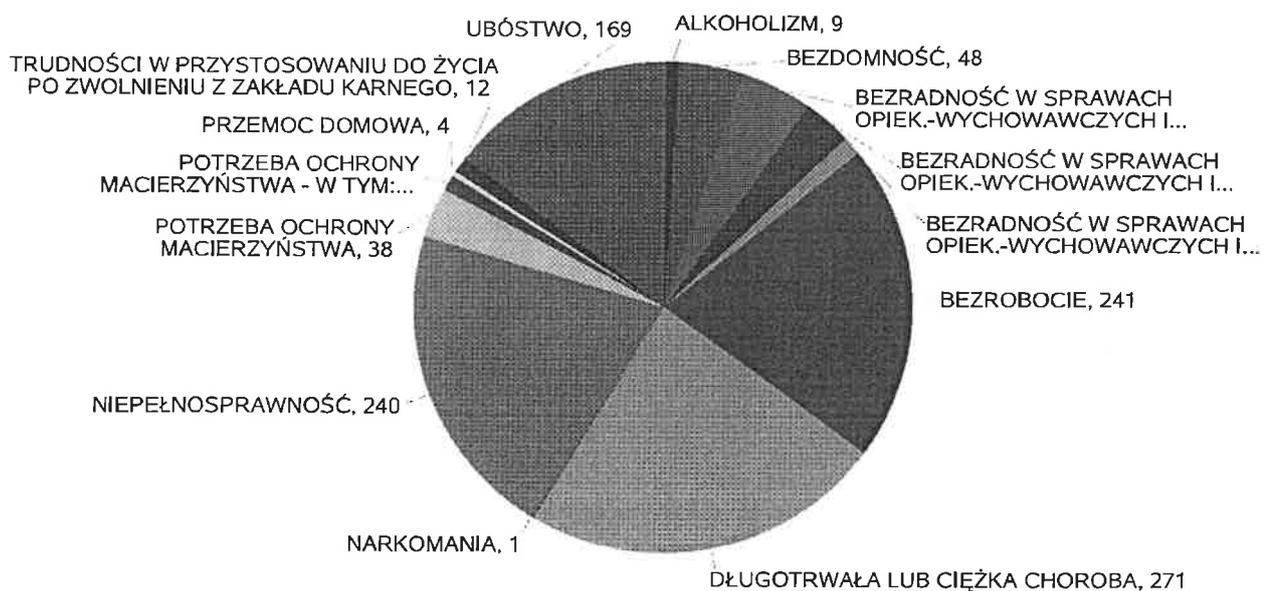
Liczba świadczeń



Powody udzielania pomocy rodzinom

Powody udzielenia pomocy i wsparcia - ranking	LICZBA RODZIN OGÓŁEM
DŁUGOTRWAŁA LUB CIĘŻKA CHOROBA	271
BEZROBOCIE	241
NIEPEŁNOSPRAWNOŚĆ	240
UBÓSTWO	169
BEZRADNOŚĆ W SPRAWACH OPIEK.-WYCHOWAWCZYCH I PROWADZENIA GOSPODARSTWA DOMOWEGO - OGÓŁEM	54
BEZDOMNOŚĆ	48
POTRZEBA OCHRONY MACIERZYŃSTWA	38
BEZRADNOŚĆ W SPRAWACH OPIEK.-WYCHOWAWCZYCH I PROWADZENIA GOSPODARSTWA DOMOWEGO - OGÓŁEM - W TYM: RODZINY NIEPEŁNE	37
BEZRADNOŚĆ W SPRAWACH OPIEK.-WYCHOWAWCZYCH I PROWADZENIA GOSPODARSTWA DOMOWEGO - OGÓŁEM - W TYM: RODZINY WIELODZIECNE	14
POTRZEBA OCHRONY MACIERZYŃSTWA - W TYM: POTRZEBA OCHRONY WIELODZIECNOŚCI	12
TRUDNOŚCI W PRZYSTOSOWANIU DO ŻYCIA PO ZWOLNIENIU Z ZAKŁADU KARNEGO	12
ALKOHOLIZM	9
PRZEMOC DOMOWA	4
NARKOMANIA	1

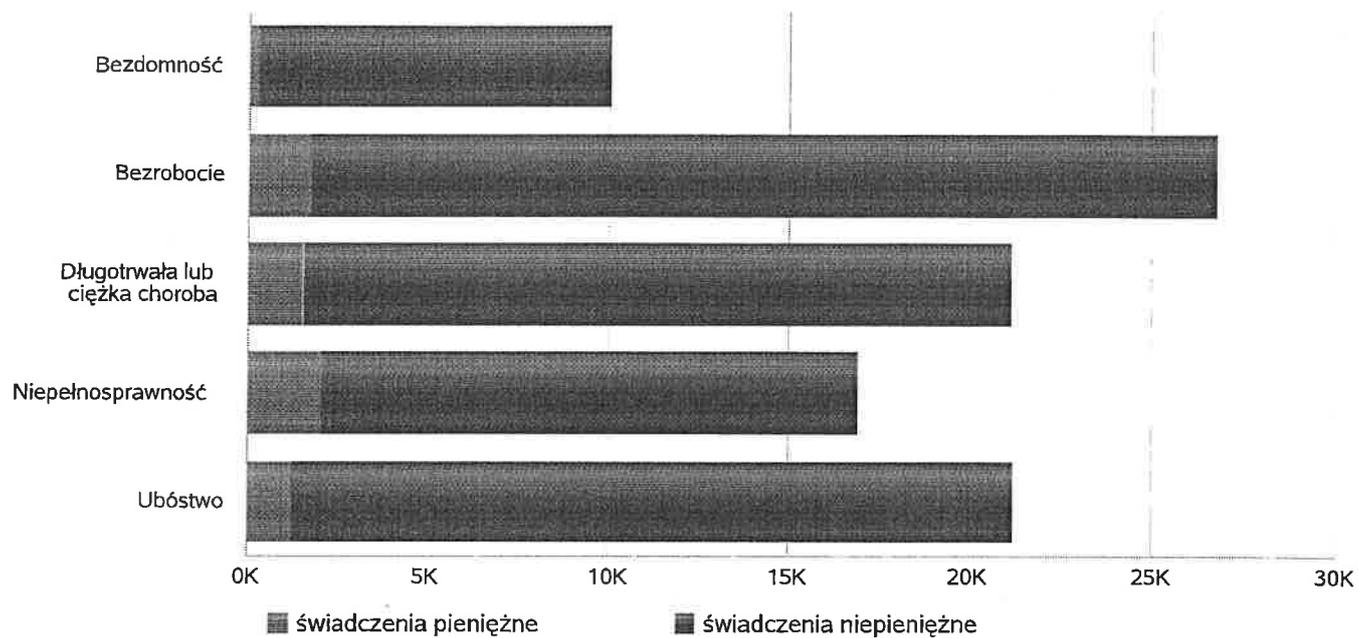
Powody udzielenia pomocy i wsparcia



Główne powody przyznania świadczeń w roku

Powód przyznania	Ogółem	Liczba świadczeń	
		Świadczenia niepieniężne	Świadczenia pieniężne
Bezrobocie	26 740	25 033	1 707
Ubóstwo	21 179	19 938	1 241
Długotrwała lub ciężka choroba	21 135	19 630	1 505
Niepelnosprawność	16 945	14 905	2 040
Bezdomność	9 988	9 693	295

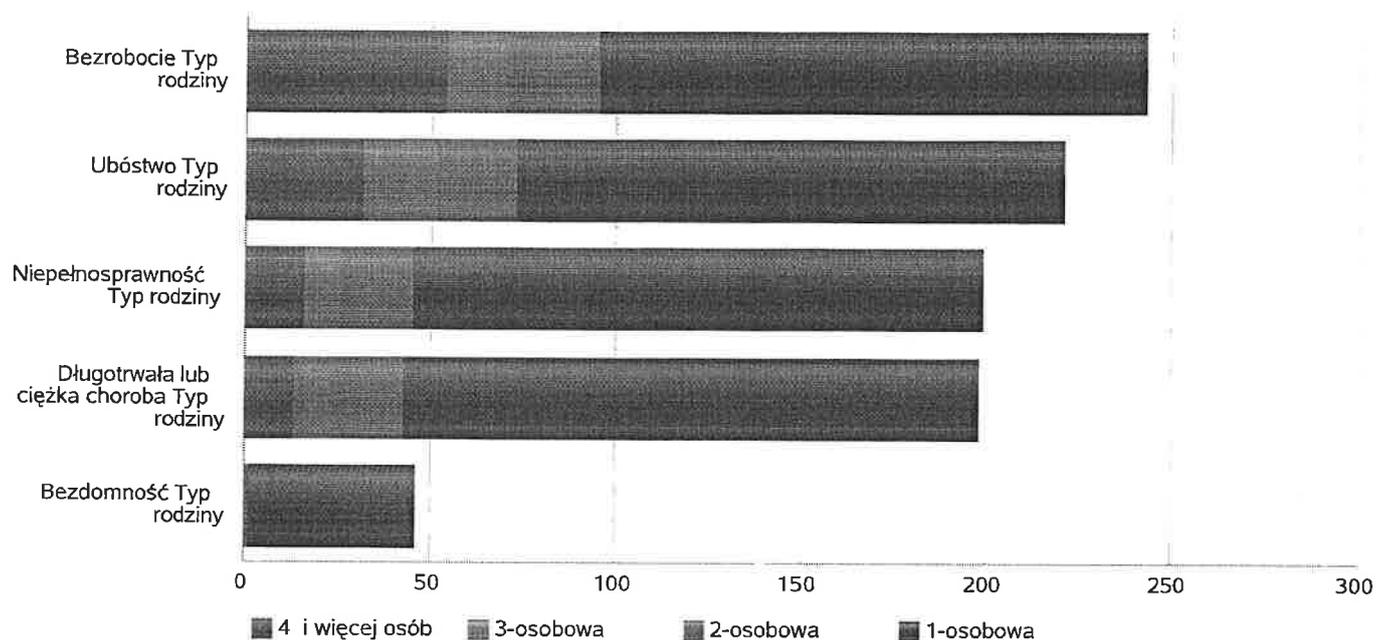
Liczba świadczeń



Główne powody przyznawania pomocy dla rodzin jednoosobowych i wieloosobowych

Powód przyznania	Ogółem	Typ rodziny	Typ rodziny	Typ rodziny	Typ rodziny
		1-osobowa	2-osobowa	3-osobowa	4 i więcej osób
Bezrobocie	243	148	25	16	54
Ubóstwo	221	148	22	19	32
Niepełnosprawność	199	154	19	10	16
Długotrwała lub ciężka choroba	198	155	20	10	13
Bezdomność	46	45	1		

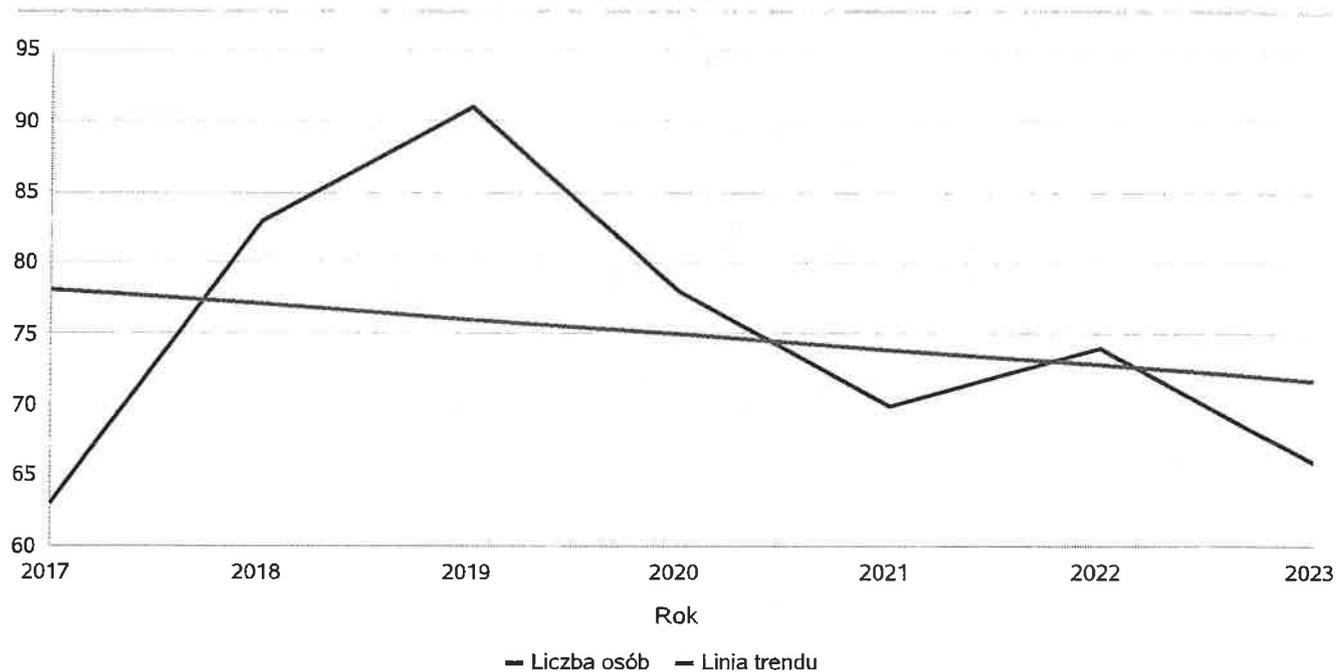
Liczba rodzin pobierających świadczenia wg powodów



Liczba osób korzystających z usług opiekuńczych

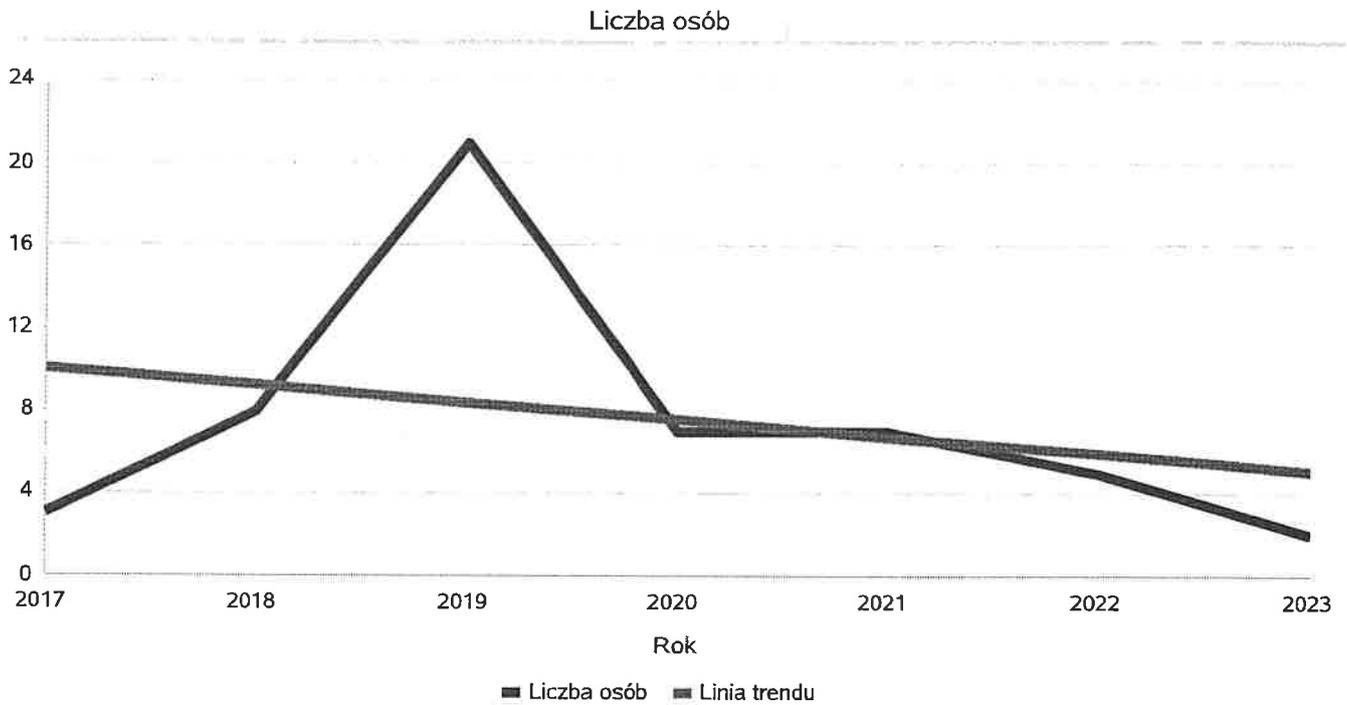
Rok	Liczba osób
2017	63
2018	83
2019	91
2020	78
2021	70
2022	74
2023	66

Liczba osób



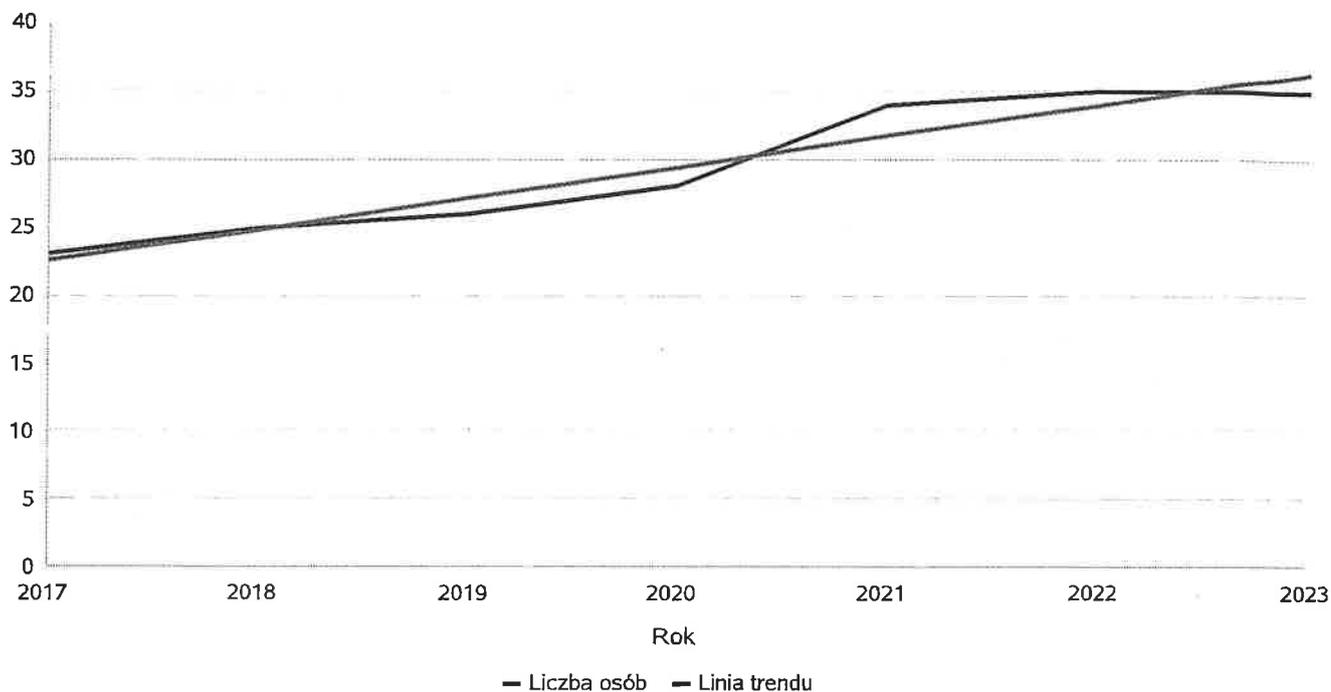
Liczba osób korzystających ze specjalistycznych usług opiekuńczych

Rok	Liczba osób
2017	3
2018	8
2019	21
2020	7
2021	7
2022	5
2023	2



Liczba osób korzystających z usług specjalistycznych opiekuńczych dla osób z zaburzeniami psychicznymi

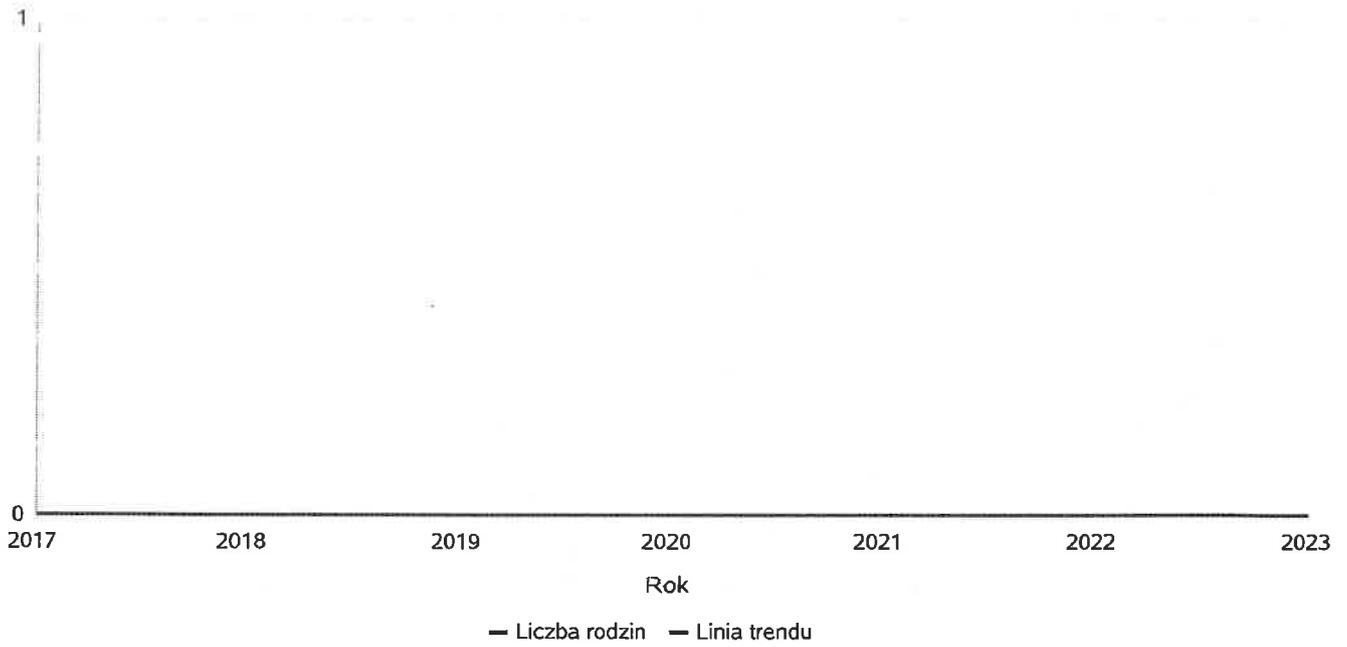
Rok	Liczba osób
2017	23
2018	25
2019	26
2020	28
2021	34
2022	35
2023	35



Liczba rodzin korzystających z poradnictwa specjalistycznego

Rodzaj	Liczba rodzin w latach						
	2017	2018	2019	2020	2021	2022	2023
Poradnictwo specjalistyczne:	0	0	0	0	0	0	0

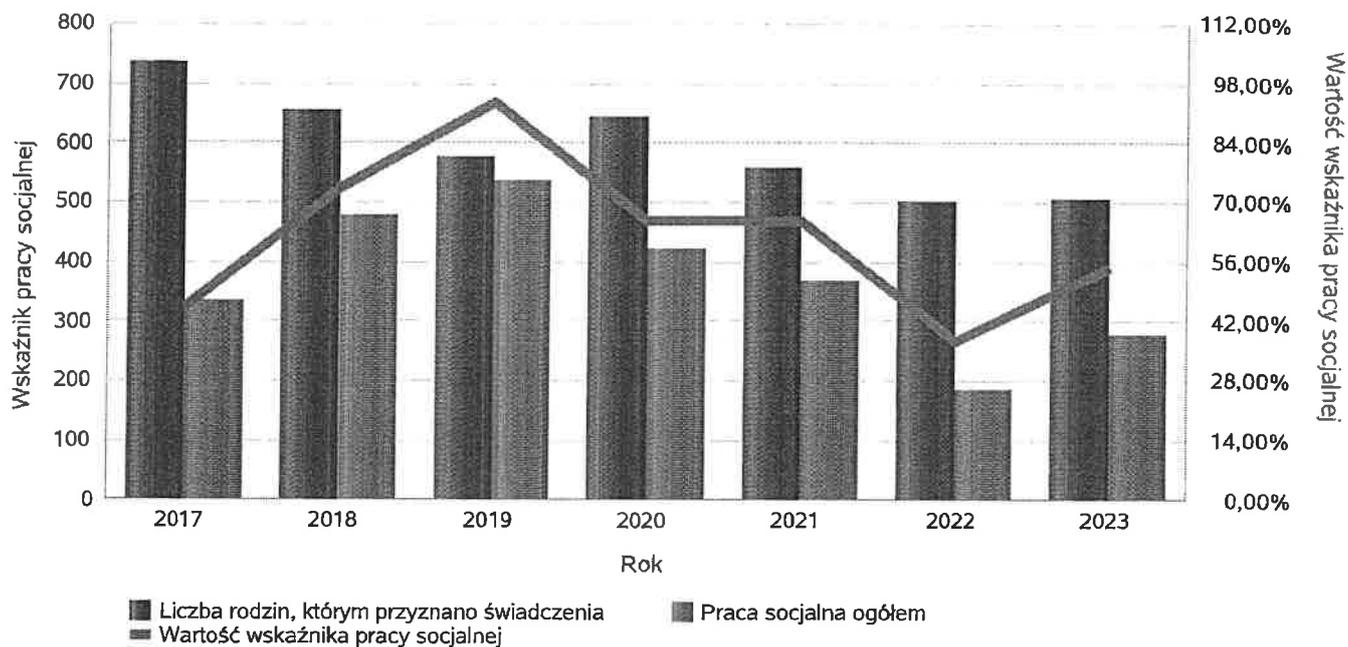
Liczba rodzin



Wskaźnik pracy socjalnej - wskaźnik obliczany jako stosunek liczby rodzin objętych pracą socjalną do rodzin osób, którym przyznano świadczenie pomnożony przez 100%

	2017	2018	2019	2020	2021	2022	2023
Wskaźnik pracy socjalnej	45,57%	73,47%	93,38%	65,58%	65,71%	37,18%	54,74%
Liczba rodzin, którym przyznano świadczenia	733	652	574	642	560	503	506
Praca socjalna ogółem	334	479	536	421	368	187	277

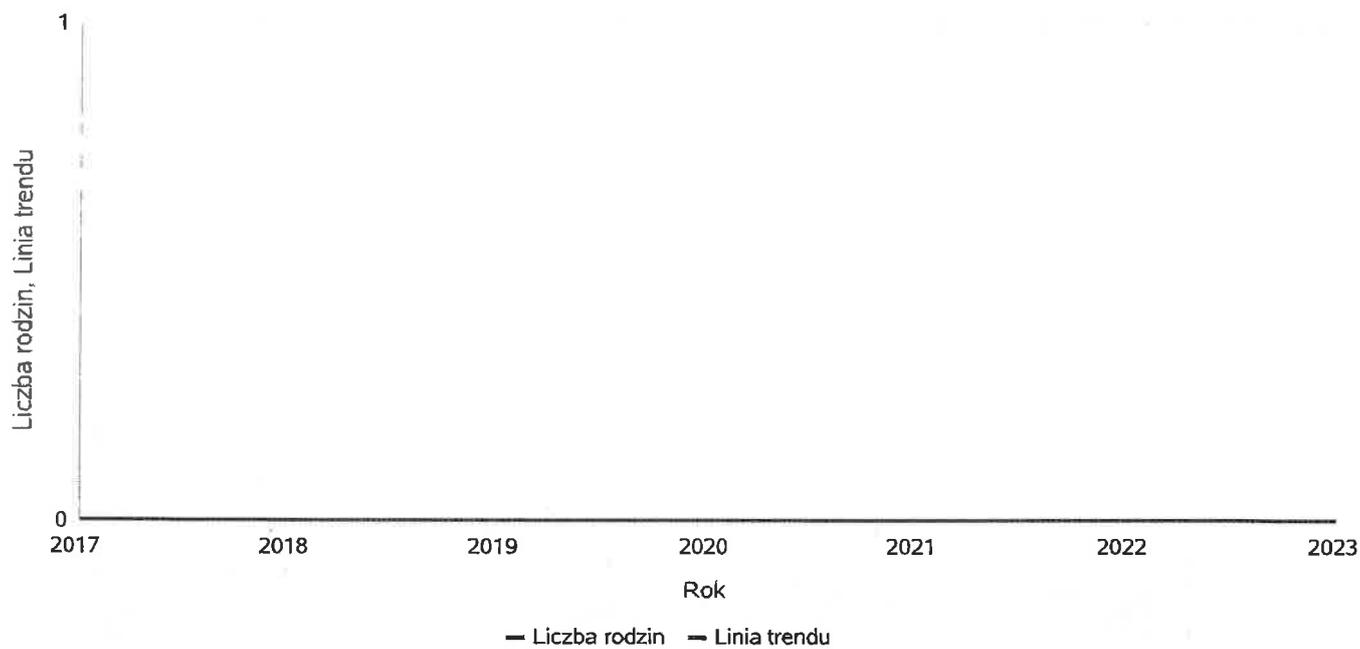
Wskaźnik pracy socjalnej



Liczba rodzin korzystających z interwencji kryzysowej

Udzielone świadczenia	Liczba rodzin						
	2017	2018	2019	2020	2021	2022	2023
Interwencja kryzysowa	0	0	0	0	0	0	0

Liczba rodzin korzystających z interwencji kryzysowej

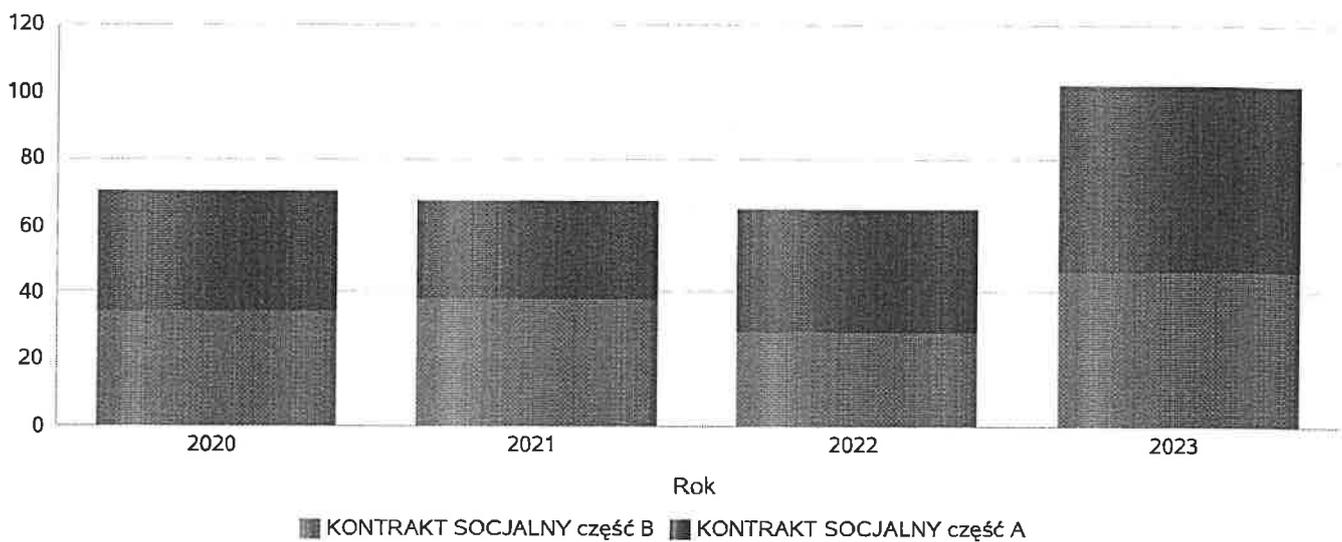


Kontrakt socjalny

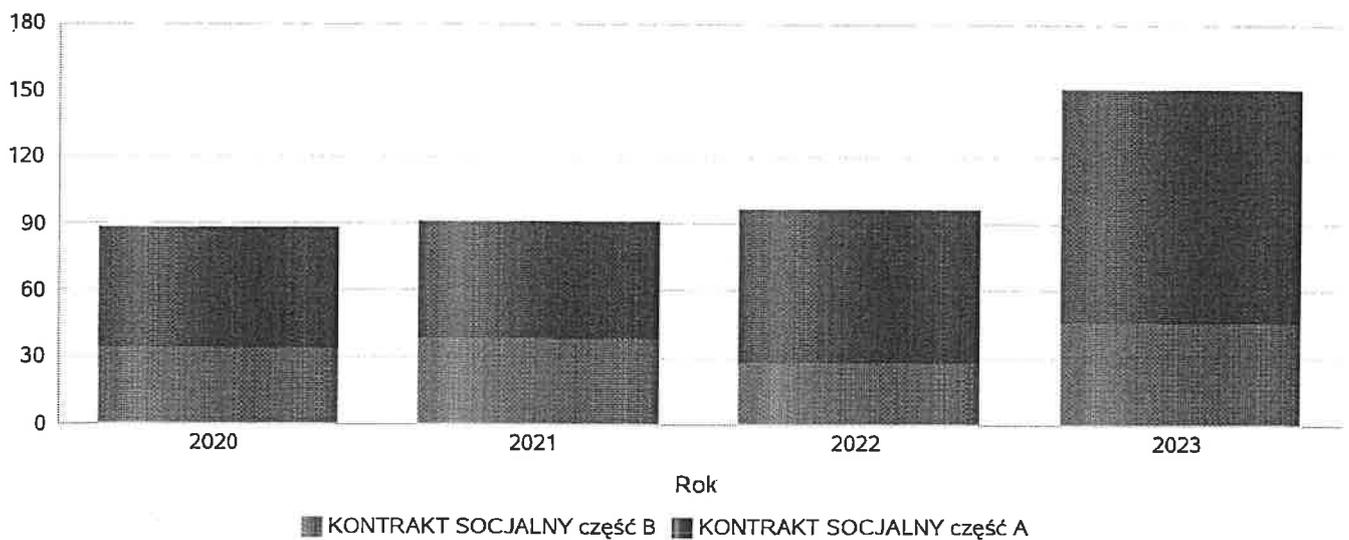
Wskaźnik obliczany jako udział osób objętych kontraktem socjalnym typu A i typu B w ogólnej liczbie osób nim objętych

Rok	Praca socjalna	Liczba kontraktów/projektów	Liczba osób objętych kontraktami/projektami socjalnymi
2020	KONTRAKT SOCJALNY część A	36	54
	KONTRAKT SOCJALNY część B	34	34
2021	KONTRAKT SOCJALNY część A	29	52
	KONTRAKT SOCJALNY część B	38	39
2022	KONTRAKT SOCJALNY część A	37	68
	KONTRAKT SOCJALNY część B	28	28
2023	KONTRAKT SOCJALNY część A	56	105
	KONTRAKT SOCJALNY część B	46	46

Liczba kontraktów/projektów

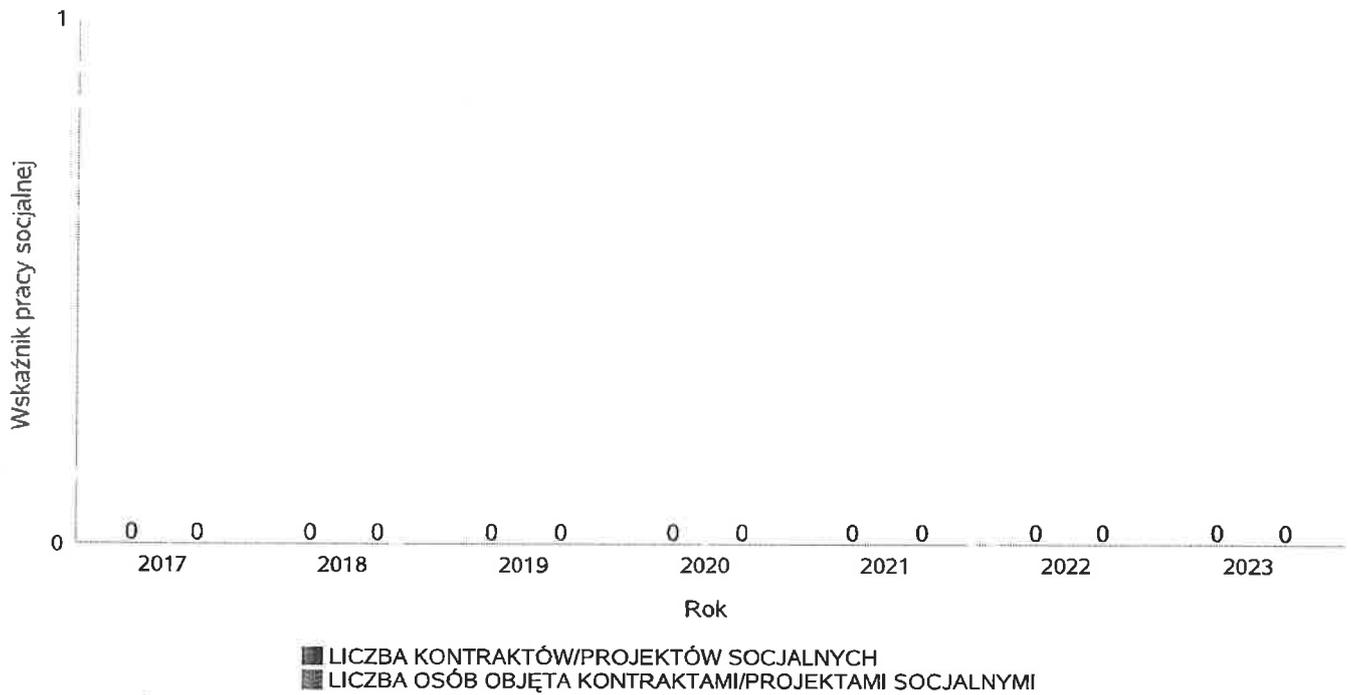


Liczba osób objętych kontraktami/projektami socjalnymi



Liczba projektów społecznych w odniesieniu do liczby osób nimi objętych

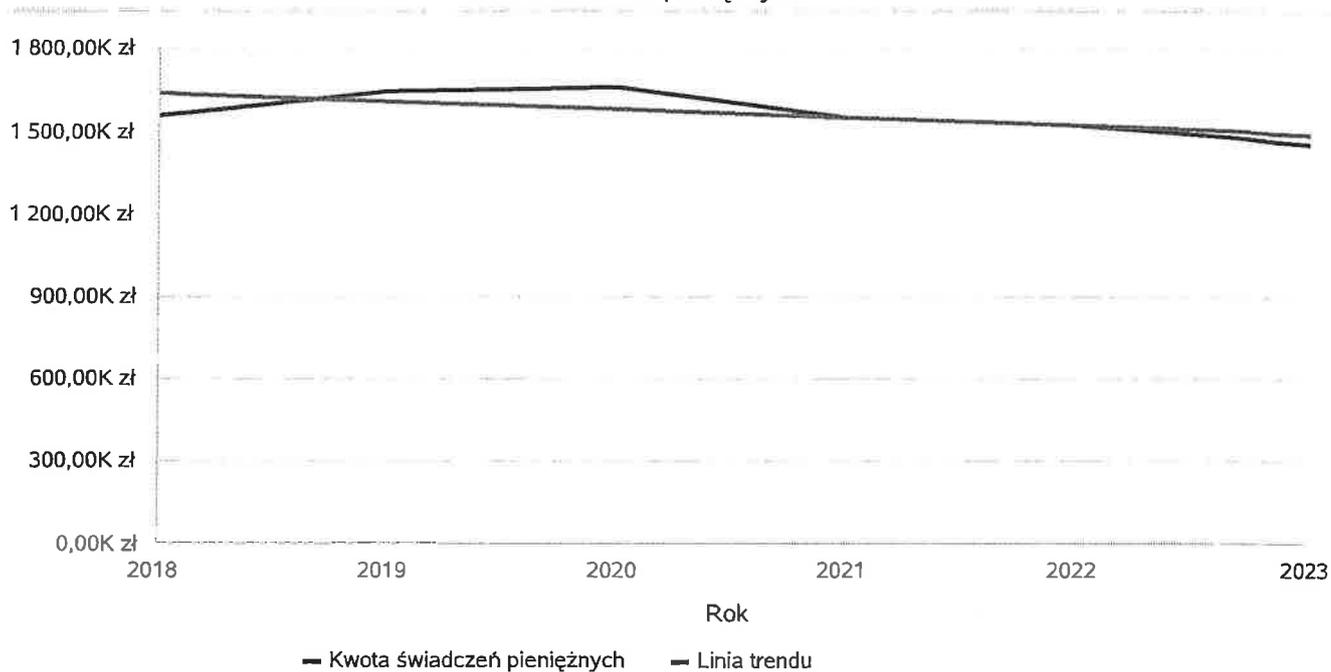
	2017	2018	2019	2020	2021	2022	2023
LICZBA KONTRAKTÓW/PROJEKTÓW SOCJALNYCH	0	0	0	0	0	0	0
LICZBA OSÓB OBJĘTA KONTRAKTAMI/PROJEKTAMI SOCJALNYMI	0	0	0	0	0	0	0



Świadczenia pieniężne z pomocy społecznej

Rok	Kwota świadczeń pieniężnych
2018	1 561 304,85 zł
2019	1 648 291,93 zł
2020	1 659 446,28 zł
2021	1 550 632,49 zł
2022	1 523 630,17 zł
2023	1 456 878,50 zł

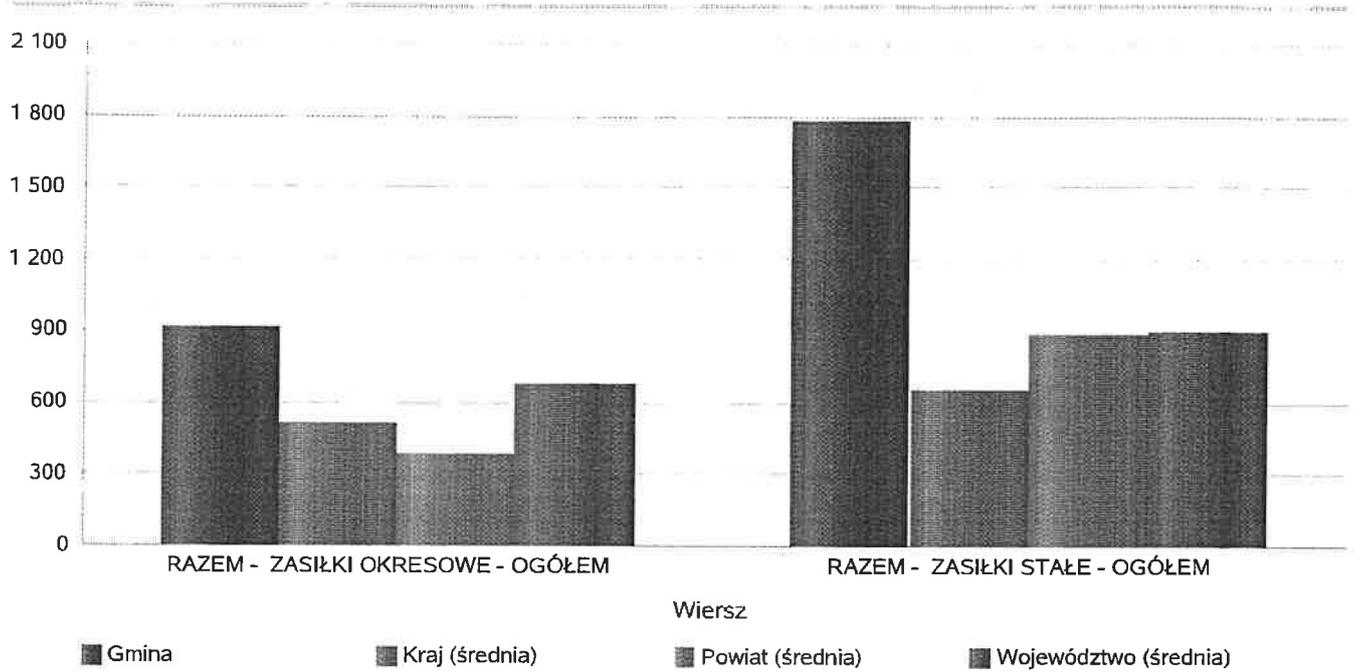
Kwota świadczeń pieniężnych



Podstawowe statystyki dla świadczeń pieniężnych

Poziom	Wiersz	Liczba świadczeń
Gmina	RAZEM - ZASIŁKI OKRESOWE - OGÓŁEM	911
	RAZEM - ZASIŁKI STAŁE - OGÓŁEM	1 776
Powiat (średnia)	RAZEM - ZASIŁKI OKRESOWE - OGÓŁEM	388
	RAZEM - ZASIŁKI STAŁE - OGÓŁEM	887
Województwo (średnia)	RAZEM - ZASIŁKI OKRESOWE - OGÓŁEM	677
	RAZEM - ZASIŁKI STAŁE - OGÓŁEM	899
Kraj (średnia)	RAZEM - ZASIŁKI OKRESOWE - OGÓŁEM	510
	RAZEM - ZASIŁKI STAŁE - OGÓŁEM	655

Liczba świadczeń



**DANE O KORZYSTAJĄCYCH Z POMOCY I WSPARCIA
w całym okresie sprawozdawczym**

WYSZCZEGÓLNIENIE		Rok 2022	Rok oceny 2023	Prognoza 2024
OSOBY I RODZINY, KTÓRYM UDZIELONO POMOCY I WSPARCIA				
Liczba osób	1	1 231	1 167	1 167
OSOBY I RODZINY, KTÓRYM PRZYZNANO ŚWIADCZENIE				
Liczba osób	2	765	702	702
W tym: osoby długotrwale korzystające	3	587	557	557
Wiek 0-17	4	216	200	268
Wiek produkcyjny *	5	266	250	459
Wiek poprodukcyjny **	6	98	102	131
Liczba rodzin	7	503	485	506
Liczba osób w rodzinach	8	992	916	968
w tym: KOBIETY (z wierszy 2-6)				
Ogółem	9	941	415	415
W tym: osoby długotrwale korzystające	10	176	167	167
Wiek 0-17	11	321	128	128
Wiek 18-59	12	493	194	194
Wiek 60 lat i więcej	13	127	92	92
OSOBY I RODZINY, Z KTÓRYMI PRZEPROWADZONO WYWIAD ŚRODOWISKOWY				
Liczba osób ogółem	14	1 976	1 873	1 873
Liczba rodzin	15	1 196	1 133	1 133
Liczba osób w rodzinach	16	2 863	2 712	2 712
KONTRAKT SOCJALNY				
Liczba zawartych kontraktów socjalnych - ogółem	17	65	102	102
Liczba osób objętych kontraktem socjalnym - ogółem	18	94	151	151

* wiek produkcyjny: kobiety w wieku 18-59 lat, mężczyźni 18-64 lat

** wiek poprodukcyjny: kobiety w wieku 60 i więcej, mężczyźni 65 i więcej

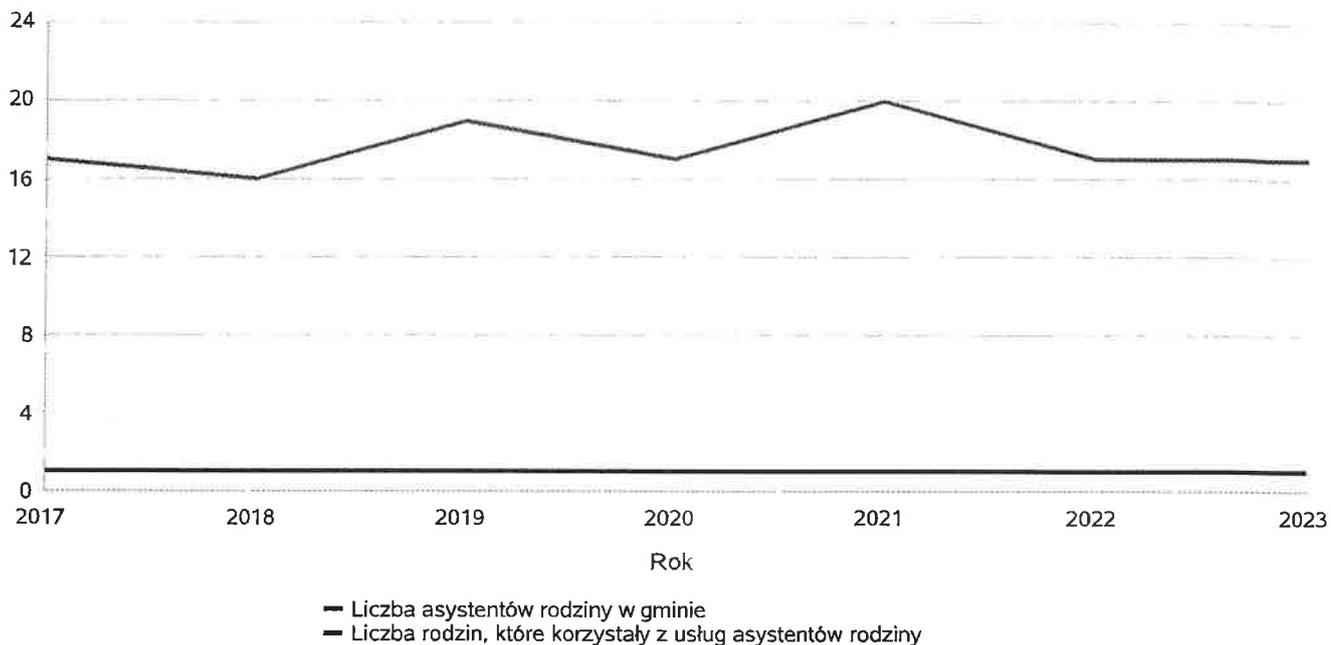
3.1. Dane o korzystających z pomocy i wsparcia GMINA - ZADANIA OPS, CUS oraz MOPS, MOPR

Pomoc i wsparcie w gminie Myszków z pomocy społecznej w 2023 roku w postaci świadczeń pieniężnych uzyskało 409 osób, zaś w postaci świadczeń niepieniężnych 313 osób. Odpłatność gminy za pobyt w Domu Pomocy Społecznej dotyczyła 53 osób. W gminie funkcjonował 1 asystent rodziny, którzy objęli swoją opieką 17 rodzin. Poniżej prezentujemy w formie graficznej i tabelarycznej szczegółowe dane dotyczące: świadczeń pieniężnych z pomocy społecznej w podziale na zasiłki stałe, okresowe oraz celowe, liczby asystentów rodziny, liczby rodzin wspieranych i liczby osób objętych pracą asystenta rodziny.

Liczba asystentów rodziny oraz liczba rodzin objętych pracą asystenta rodziny

	2017	2018	2019	2020	2021	2022	2023
Liczba asystentów rodziny w gminie	1	1	1	1	1	1	1
Liczba rodzin, które korzystały z usług asystentów rodziny	17	16	19	17	20	17	17

Liczba asystentów rodziny oraz liczba rodzin



**Dane o osobach korzystających z pomocy i wsparcia
GMINA - ZADANIA OPS, CUS ORAZ MOPS, MOPR
wypełniają wyłącznie gminy i miasta na prawach powiatu
w całym okresie sprawozdawczym**

WYSZCZEGÓLNIENIE		Rok 2022	Rok oceny 2023	Prognoza 2024
ŚWIADCZENIA PIENIĘŻNE Z POMOCY SPOŁECZNEJ				
ZASIŁEK STAŁY				
Liczba osób	1	173	184	184
Kwota świadczeń w złotych	2	1 095 280	1 083 136	1 083 136
W tym: (wiersze 3-6)				
Zasiłek stały dla osób samotnie gospodarujących				
Liczba osób	3	154	168	168
Kwota świadczeń w złotych	4	1 001 703	1 020 053	1 020 053
Zasiłek stały dla osoby w rodzinie				
Liczba osób	5	19	16	16
Kwota świadczeń w złotych	6	93 577	63 083	63 083
ZASIŁEK OKRESOWY				
Liczba osób	7	239	214	214
Kwota świadczeń w złotych	8	412 875	359 898	359 898
W tym: (wiersze 9-16)				
Zasiłek okresowy z tytułu bezrobocia				
Liczba osób	9	151	133	133
Kwota świadczeń w złotych	10	269 573	224 955	224 955
Zasiłek okresowy z tytułu długotrwałej choroby				
Liczba osób	11	63	74	74
Kwota świadczeń w złotych	12	65 106	77 030	77 030
Zasiłek okresowy z tytułu niepełnosprawności				
Liczba osób	13	33	30	30
Kwota świadczeń w złotych	14	17 486	15 208	15 208
Zasiłek okresowy z tytułu możliwości utrzymania lub nabycia uprawnień do świadczeń z innych systemów zabezpieczenia społecznego				
Liczba osób	15	0	0	0
Kwota świadczeń w złotych	16	0	0	0
Zasiłek okresowy kontynuowany niezależnie od dochodu na podstawie art. 38 ust. 4a i 4b				
Liczba osób	17	0	0	0
Kwota świadczeń w złotych	18	0	0	0
ZASIŁEK CELOWY				
Liczba osób	19	202	220	220
Kwota świadczeń w złotych	20	41 530	74 980	74 980
W tym: (wiersze 21 - 22)				
ZASIŁEK CELOWY PRYZNANY W RAMACH PROGRAMU WIELOLETNIEGO "POSIŁEK W SZKOLE I W DOMU"				
Liczba osób	21	1	1	1
Kwota świadczeń w złotych	22	1 200	2 950	2 950
ZASIŁEK CELOWY PRYZNANY NIEZALEŻNIE OD DOCHODU na podstawie art. 39a ust. 1 i 2				

WYSZCZEGÓLNIENIE		Rok 2022	Rok oceny 2023	Prognoza 2024
Liczba osób	23	0	0	0
Kwota świadczeń w złotych	24	0	0	0
ŚWIADCZENIA NIEPIENIĘŻNE Z POMOCY SPOŁECZNEJ				
POSIŁEK OGÓŁEM				
Liczba osób	25	321	313	313
Kwota świadczeń w złotych	26	295 476	356 799	356 799
W tym: (z wierszy 25 - 26)				
DLA DZIECI (z wyłączeniem posiłków przyznanych doraźnie dzieciom i młodzieży/MRiPS-03, dział 1B, wiersz 25)				
Liczba osób	27	193	190	190
Kwota świadczeń w złotych	28	94 931	107 994	107 994
W tym (z wierszy 25-26):				
POSIŁEK świadczenie przyznane w ramach programu wieloletniego "POSIŁEK W SZKOLE I W DOMU"				
Liczba osób	29	305	308	308
Kwota świadczeń w złotych	30	278 619	345 514	345 514
W tym (z wierszy 29-30):				
DLA DZIECI				
Liczba osób	31	196	196	196
Kwota świadczeń w złotych	32	94 168	105 302	105 302
SCHRONIENIE - OGÓŁEM				
Liczba osób	33	47	49	49
Kwota świadczeń w złotych	34	296 338	439 907	439 907
UBRANIE				
Liczba osób	35	0	0	0
Kwota świadczeń w złotych	36	0	0	0
SPRAWIENIE POGRZEBU				
Liczba osób	37	4	6	6
Kwota świadczeń w złotych	38	5 970	17 488	17 488
ODPŁATNOŚĆ GMINY ZA POBYT W DOMU POMOCY SPOŁECZNEJ				
Liczba osób	39	41	53	53
Kwota świadczeń w złotych	40	1 222 756	1 870 892	1 870 892
WSPIERANIE RODZINY I PIECZA ZASTĘPCZA				
Liczba rodzin objęta pracą asystenta rodziny	41	17	17	17
Liczba rodzin wspierających	42	0	0	0
Liczba asystentów rodziny	43	1	1	1
Odpłatność za pobyt dziecka w pieczy zastępczej w złotych	44	764 436	885 780	1 100 000

4. Inne rodzaje pomocy i świadczeń

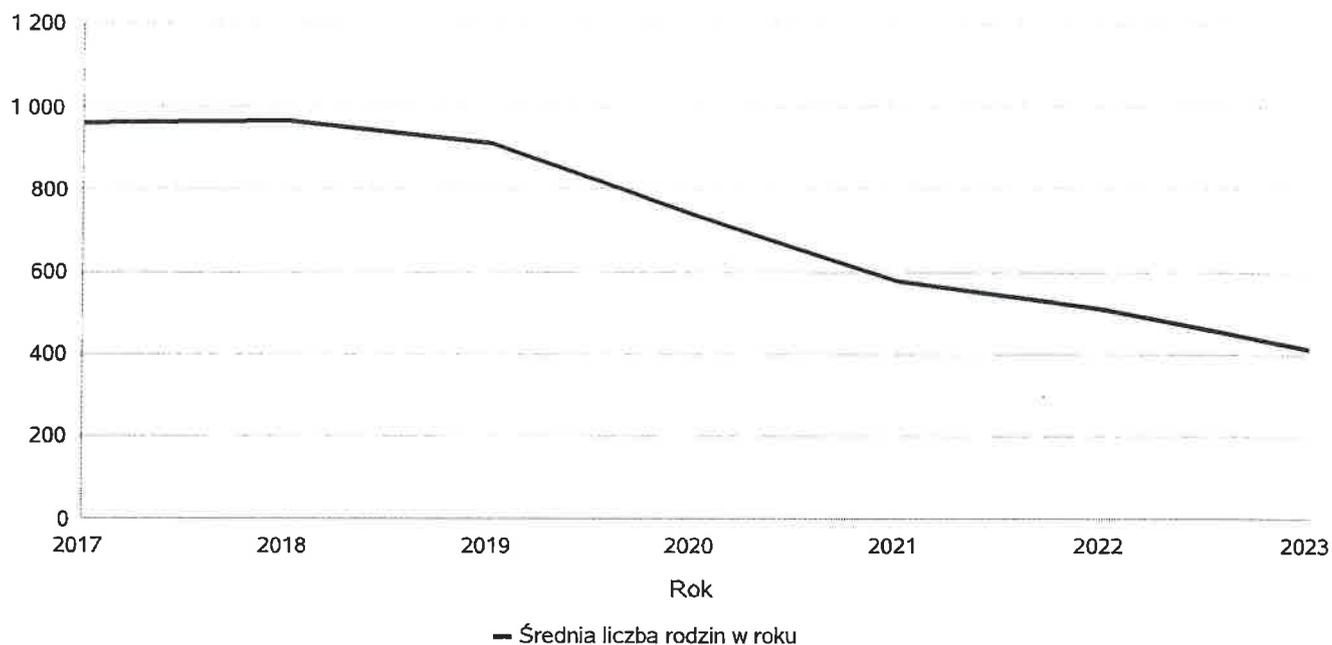
Średniomiesięczna liczba pobierających w roku oceny zasiłek rodzinny wraz z dodatkami wyniosła 415 rodzin. W stosunku do roku poprzedniego liczba ta zmalała o 94 rodziny (co stanowi spadek o 18,47% w stosunku do roku poprzedniego). Całkowita kwota przyznanego świadczenia w formie zasiłku rodzinnego wyniosła 1 714 892 zł i w porównaniu z rokiem poprzednim zmalała o 392 440,16 zł. Poniżej prezentujemy w formie graficznej i tabelarycznej szczegółowe dane dotyczące: liczby rodzin, które otrzymały świadczenie wychowawcze w ciągu roku, kwoty świadczenia wychowawczego w ciągu roku, liczby rodzin i kwoty świadczeń w zakresie zasiłków rodzinnych, dodatków do zasiłków rodzinnych, jednorazowych dodatków z tytułu urodzenia się dziecka, jednorazowej zapomogi z tytułu urodzenia dziecka, liczby i kwoty świadczeń

pielęgnacyjnych, zasiłku pielęgnacyjnego, zasiłku pielęgnacyjnego dla niepełnosprawnego dziecka, dla osoby niepełnosprawnej w wieku powyżej 16 lat o różnych stopniach niepełnosprawności, zasiłku pielęgnacyjnego dla osób, które ukończyły 75 lat, specjalnego zasiłku opiekuńczego, zasiłku dla opiekuna, świadczeń alimentacyjnych.

Średniomiesięczna liczba rodzin korzystających z zasiłków rodzinnych wraz z dodatkami oraz korzystających z jednorazowej zapomogi z tytułu urodzenia dziecka

	Liczba rodzin						
	2017	2018	2019	2020	2021	2022	2023
Liczba rodzin korzystających z zasiłków rodzinnych wraz z dodatkami	963	968	914	739	577	509	415

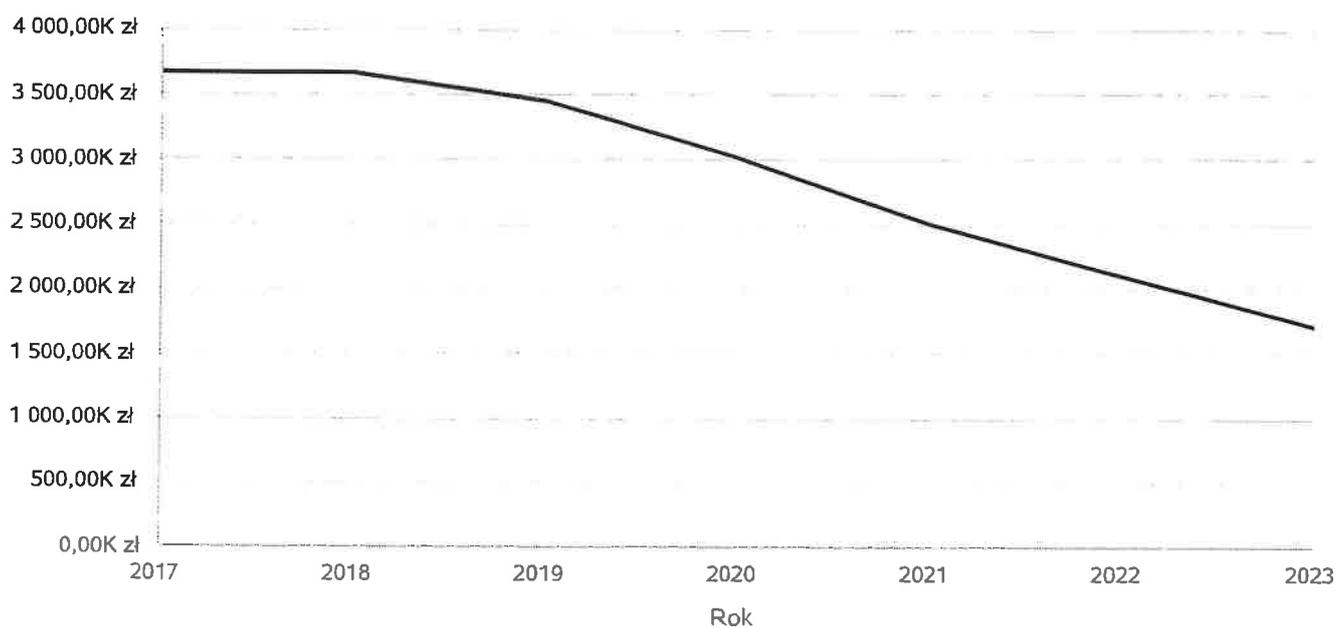
Średniomiesięczna liczba rodzin korzystających z zasiłków rodzinnych wraz z dodatkami



Kwota zasiłków rodzinnych wraz z dodatkami ogółem wypłaconych w ciągu roku

Rok	Kwota
2017	3 670 988,64 zł
2018	3 667 418,88 zł
2019	3 454 400,19 zł
2020	3 018 158,63 zł
2021	2 507 050,00 zł
2022	2 107 332,16 zł
2023	1 714 892,00 zł

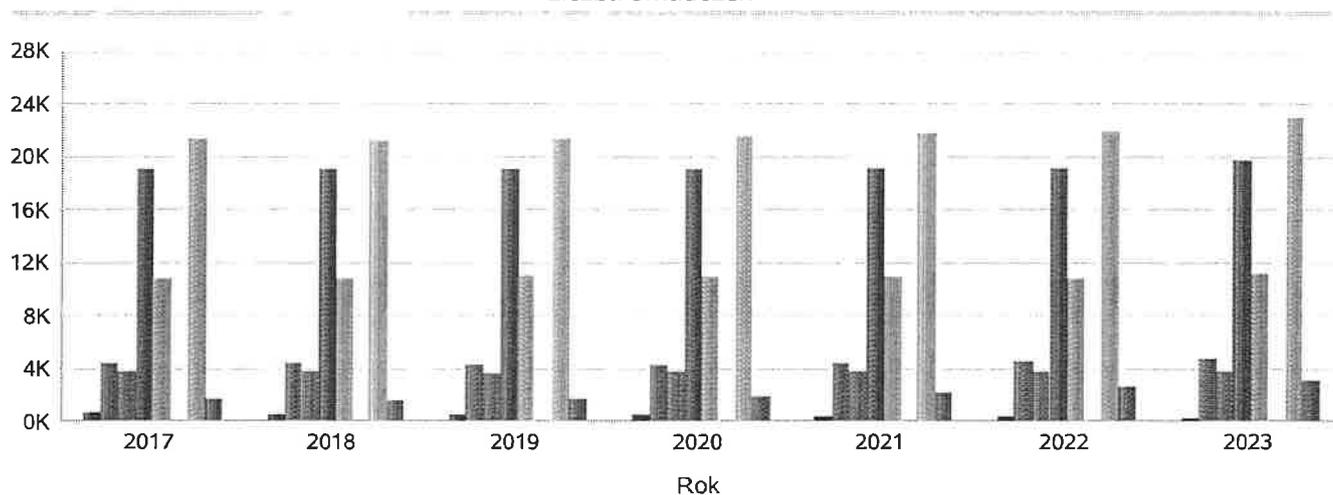
Kwota zasiłków rodzinnych wraz z dodatkami oraz jednorazowej zapomogi z tytułu urodzenia dziecka



Liczba świadczeń: świadczenie pielęgnacyjne, zasiłek pielęgnacyjny, zasiłek pielęgnacyjny dla niepełnosprawnego dziecka, dla osoby niepełnosprawnej w wieku powyżej 16 lat o różnych stopniach niepełnosprawności, zasiłek pielęgnacyjny dla osób, które ukończyły 75 lat, specjalny zasiłek opiekuńczy

	2017	2018	2019	2020	2021	2022	2023
Specjalny zasiłek opiekuńczy	669	565	550	519	405	292	157
Zasiłek pielęgnacyjny - osobie niepełnosprawnej w wieku powyżej 16. roku życia legitymującej się orzeczeniem o umiarkowanym stopniu niepełnosprawności, jeżeli niepełnosprawność powstała w wieku do ukończenia 21 roku życia	4 439	4 428	4 271	4 285	4 457	4 515	4 658
Zasiłek pielęgnacyjny - dla niepełnosprawnego dziecka	3 832	3 749	3 638	3 779	3 759	3 853	3 820
Zasiłek pielęgnacyjny - ogółem	18 988	19 036	19 040	18 990	19 149	19 118	19 797
Zasiłek pielęgnacyjny - osobie niepełnosprawnej w wieku powyżej 16. roku życia o znacznym stopniu niepełnosprawności	10 679	10 823	11 092	10 871	10 875	10 696	11 271
Zasiłek pielęgnacyjny - osobie, która ukończyła 75 lat	38	36	39	55	58	54	48
Świadczenia opiekuńcze ogółem - Zasiłek pielęgnacyjny, świadczenia pielęgnacyjne, specjalny zasiłek opiekuńczy	21 304	21 206	21 332	21 395	21 719	21 963	22 971
Świadczenie pielęgnacyjne	1 647	1 605	1 742	1 886	2 165	2 553	3 017

Liczba świadczeń

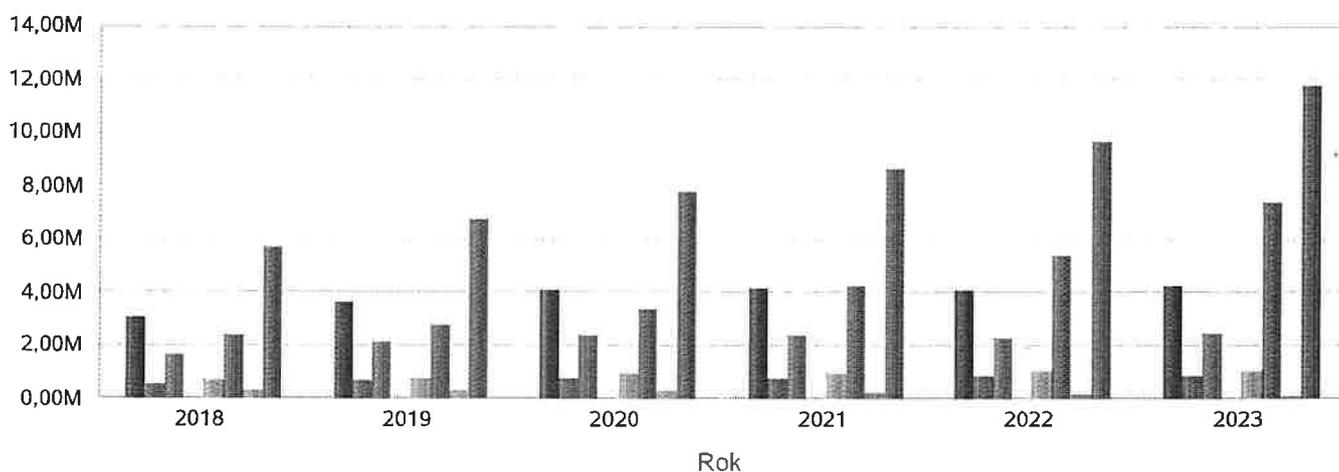


- Specjalny zasiłek opiekuńczy
- Zasiłek pielęgnacyjny - dla niepełnosprawnego dzie...
- Zasiłek pielęgnacyjny - ogółem
- Zasiłek pielęgnacyjny - osobie niepełnosprawnej w ...
- Zasiłek pielęgnacyjny - osobie, która ukończyła 75 lat
- Świadczenia opiekuńcze ogółem - Zasiłek pielęgnac...
- Świadczenie pielęgnacyjne

Kwota świadczeń: świadczenie pielęgnacyjne, zasiłek pielęgnacyjny, zasiłek pielęgnacyjny dla niepełnosprawnego dziecka, dla osoby niepełnosprawnej w wieku powyżej 16 lat o różnych stopniach niepełnosprawności, zasiłek pielęgnacyjny dla osób które ukończyły 75 lat, specjalny zasiłek opiekuńczy, zasiłek dla opiekuna

Świadczenia opiekuńcze	Kwota świadczeń					
	2018	2019	2020	2021	2022	2023
Zasiłek pielęgnacyjny - ogółem	3 008 685,00	3 606 937,00	4 097 545,00	4 132 995,00	4 125 227,00	4 272 985,00
Zasiłek pielęgnacyjny - dla niepełnosprawnego dziecka	591 632,00	688 892,00	815 471,00	811 343,00	830 492,00	824 509,00
Zasiłek pielęgnacyjny - osobie niepełnosprawnej w wieku powyżej 16. roku życia o znacznym stopniu niepełnosprawności	1 711 155,00	2 101 169,00	2 345 391,00	2 347 134,00	2 308 562,00	2 432 733,00
Zasiłek pielęgnacyjny - osobie, która ukończyła 75 lat	5 697,00	7 381,00	11 871,00	12 519,00	11 655,00	10 360,00
Zasiłek pielęgnacyjny - osobie niepełnosprawnej w wieku powyżej 16. roku życia legitymującej się orzeczeniem o umiarkowanym stopniu niepełnosprawności, jeżeli niepełnosprawność powstała w wieku do ukończenia 21 roku życia	700 201,00	809 495,00	924 812,00	961 999,00	974 518,00	1 005 383,00
Świadczenie pielęgnacyjne	2 348 675,00	2 748 543,00	3 378 180,00	4 209 025,00	5 372 876,00	7 384 479,00
Specjalny zasiłek opiekuńczy	300 926,00	338 945,00	318 631,00	250 780,00	180 295,00	97 100,00
Świadczenia opiekuńcze ogółem - Zasiłek pielęgnacyjny, świadczenia pielęgnacyjne, specjalny zasiłek opiekuńczy	5 658 286,00	6 694 425,00	7 794 356,00	8 592 800,00	9 678 398,00	11 754 564,00

Kwota świadczeń

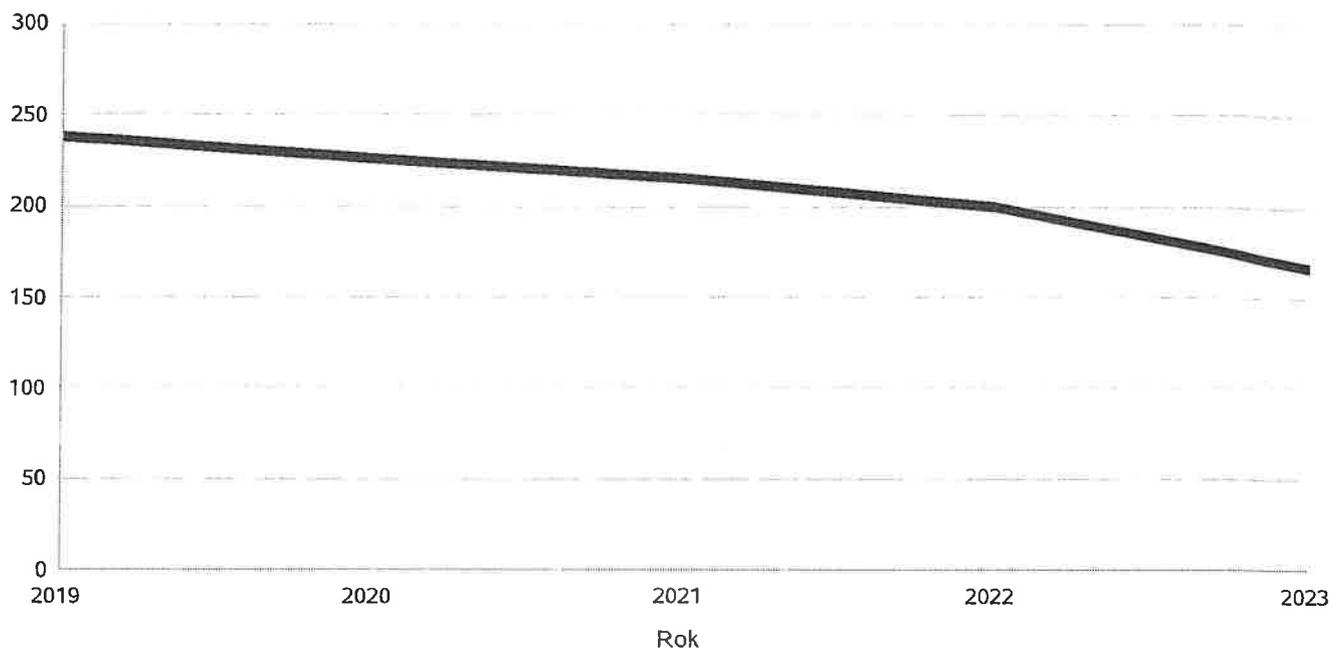


- Zasiłek pielęgnacyjny - ogółem
- Zasiłek pielęgnacyjny - dla niepełnosprawnego ...
- Zasiłek pielęgnacyjny - osobie niepełnosprawnej ...
- Zasiłek pielęgnacyjny - osobie, która ukończyła 7...
- Zasiłek pielęgnacyjny - osobie niepełnosprawnej ...
- Świadczenie pielęgnacyjne
- Specjalny zasiłek opiekuńczy
- Świadczenia opiekuńcze ogółem - Zasiłek pielęgnac...

Liczba osób korzystających ze świadczenia alimentacyjnego w poszczególnych latach

	Liczba osób				
	2019	2020	2021	2022	2023
Liczba osób korzystających ze świadczenia alimentacyjnego	238	226	215	200	167

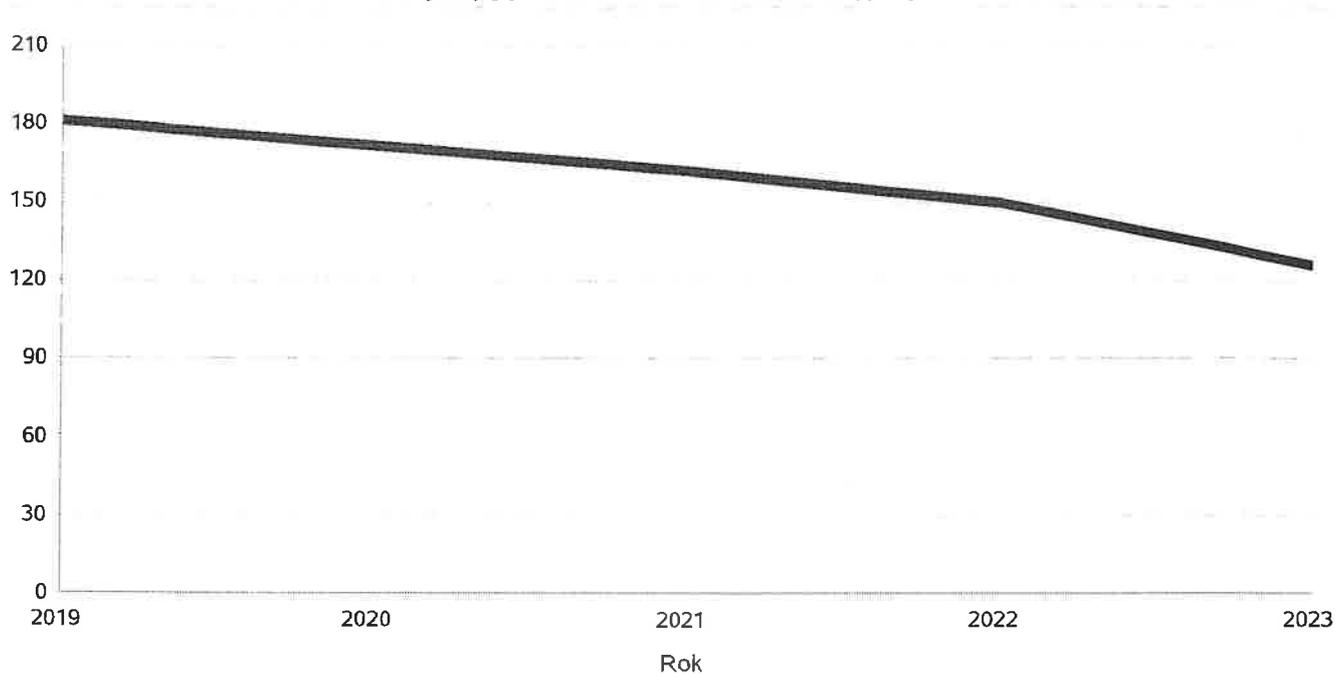
Liczba osób korzystających ze świadczenia alimentacyjnego



Liczba rodzin korzystających ze świadczenia alimentacyjnego w poszczególnych latach

	Liczba rodzin				
	2019	2020	2021	2022	2023
Liczba rodzin korzystających ze świadczenia alimentacyjnego	181	173	162	150	126

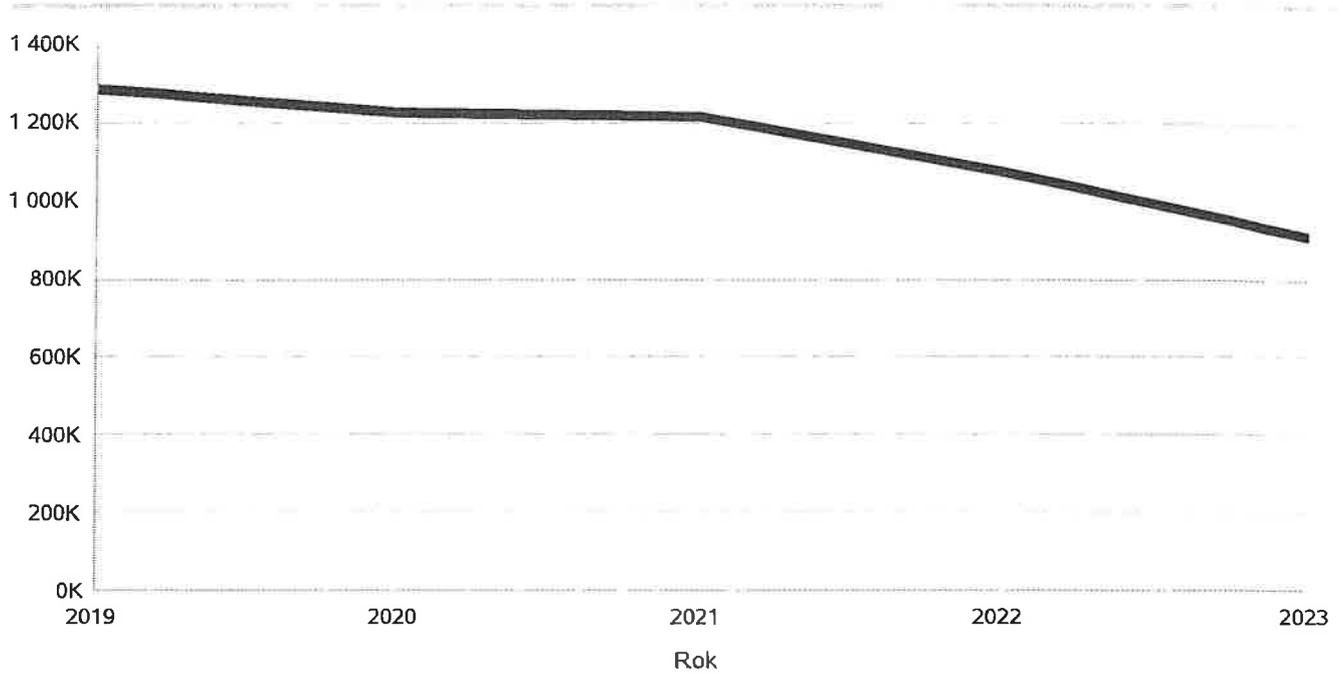
Liczba rodzin korzystających ze świadczenia alimentacyjnego



Kwota świadczeń z funduszu alimentacyjnego w poszczególnych latach [w zł]

	Kwota				
	2019	2020	2021	2022	2023
Ogólna kwota świadczeń z funduszu alimentacyjnego	1 285 087	1 223 262	1 214 191	1 075 853	909 194

Kwota świadczeń z funduszu alimentacyjnego



INNE RODZAJE POMOCY I ŚWIADCZEŃ

WYSZCZEGÓLNIENIE		Rok 2022	Rok oceny 2023	Prognoza 2024
DODATKI MIESZKANIOWE				
Liczba gospodarstw domowych	1	449	314	400
Kwota świadczeń w złotych	2	716 103	724 984	870 000
DODATKI ENERGETYCZNE				
Liczba gospodarstw domowych	3	0	0	0
Kwota świadczeń w złotych	4	0	0	0

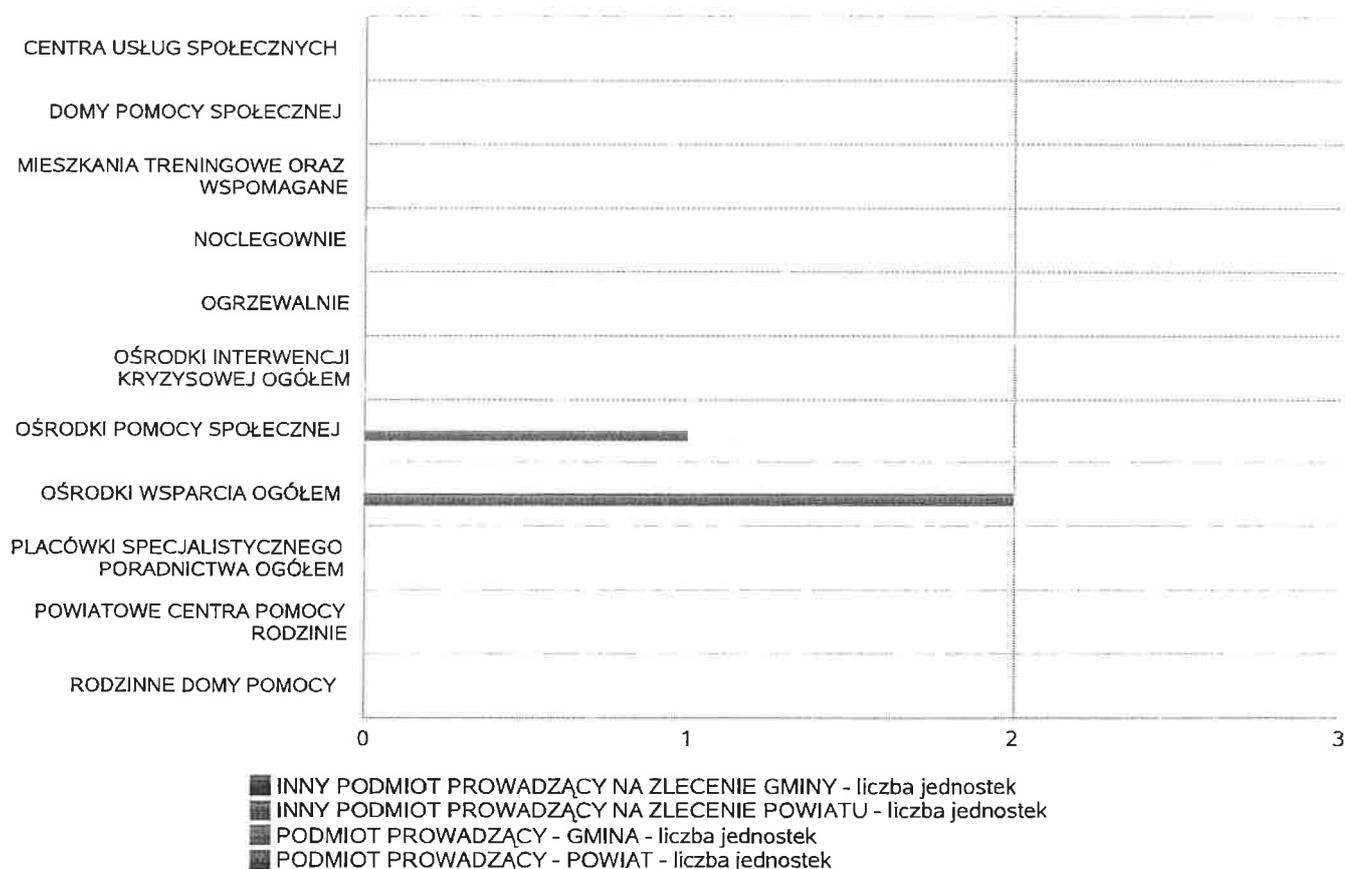
5. Zasoby instytucjonalne pomocy i wsparcia

Pomoc społeczna to nie tylko wsparcie finansowe osób i rodzin potrzebujących pomocy, ale także pomoc instytucjonalna, świadczona przez placówki pomocy społecznej. W gminie Myszków prowadzą działalność następujące instytucje pomocy społecznej 2 Środowiskowe Domy Samopomocy finansowane z budżetu wojewody jako zadanie zlecone. Poniżej prezentujemy w formie graficznej i tabelarycznej szczegółowe dane dotyczące: liczby placówek w podziale na typ i instytucje prowadzącą, liczby miejsc i liczby osób korzystających z placówek, wskaźnik nasycenia usługami w postaci środowiskowych domów samopomocy, mieszkań chronionych. Pomoc społeczna to nie tylko wsparcie finansowe osób i rodzin potrzebujących pomocy, ale także pomoc instytucjonalna, świadczona przez placówki pomocy społecznej.

Liczba jednostek organizacyjnych pomocy i integracji społecznej o zasięgu lokalnym i o zasięgu ponadgminnym w podziale na instytucję prowadzącą

Jednostka	INNY PODM. PROW. NA ZLEC. GMINY - liczba jedn.	INNY PODM. PROW. NA ZLEC. POW. - liczba jedn.	PODM. PROW. - GMINA - liczba jedn.	PODM. PROW. - POW. - liczba jedn.
CENTRA USŁUG SPOŁECZNYCH	X	X	0	X
DOMY POMOCY SPOŁECZNEJ	0	0	0	0
MIESZKANIA TRENINGOWE ORAZ WSPOMAGANE	0	0	0	0
NOCLEGOWNIE	0	0	0	0
OGRZEWALNIE	0	0	0	0
OŚRODKI INTERWENCJI KRYZYSOWEJ OGÓŁEM	X	0	X	0
OŚRODKI POMOCY SPOŁECZNEJ	X	X	1	X
OŚRODKI WSPARCIA OGÓŁEM	0	0	2	0
PLACÓWKI SPECJALISTYCZNEGO PORADNICTWA OGÓŁEM	X	0	X	0
POWIATOWE CENTRA POMOCY RODZINIE	X	X	X	0
RODZINNE DOMY POMOCY	0	X	X	X

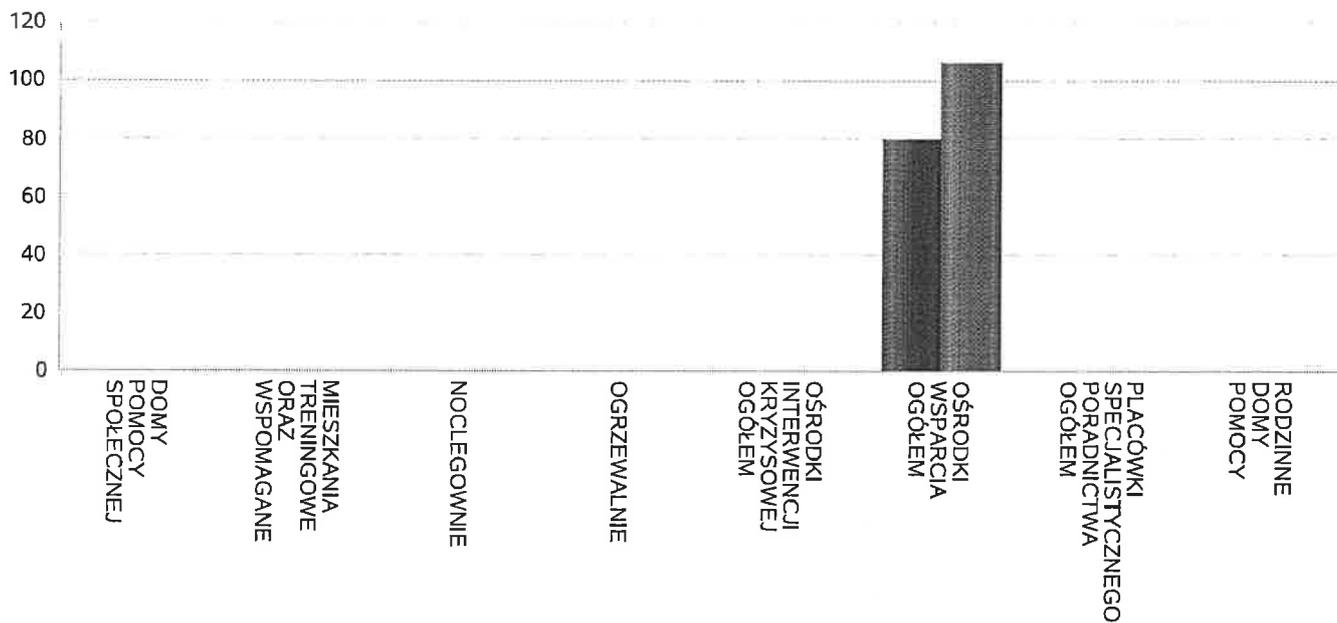
Liczba jednostek organizacyjnych pomocy i integracji społecznej



Liczba miejsc w jednostkach organizacyjnych pomocy i integracji społecznej o zasięgu lokalnym i o zasięgu ponadgminnym

Jednostka	liczba miejsc	liczba osób korzystających
DOMY POMOCY SPOŁECZNEJ	0	0
MIESZKANIA TRENINGOWE ORAZ WSPOMAGANE	0	0
NOCLEGOWNIE	0	0
OGRZEWALNIE	0	0
OŚRODKI INTERWENCJI KRYZYSOWEJ OGÓŁEM	X	0
OŚRODKI WSPARCIA OGÓŁEM	80	106
PLACÓWKI SPECJALISTYCZNEGO PORADNICTWA OGÓŁEM	X	0
RODZINNE DOMY POMOCY	0	0

Liczba miejsc w jednostkach organizacyjnych pomocy i integracji społecznej o zasięgu lokalnym i o zasięgu ponadgminnym

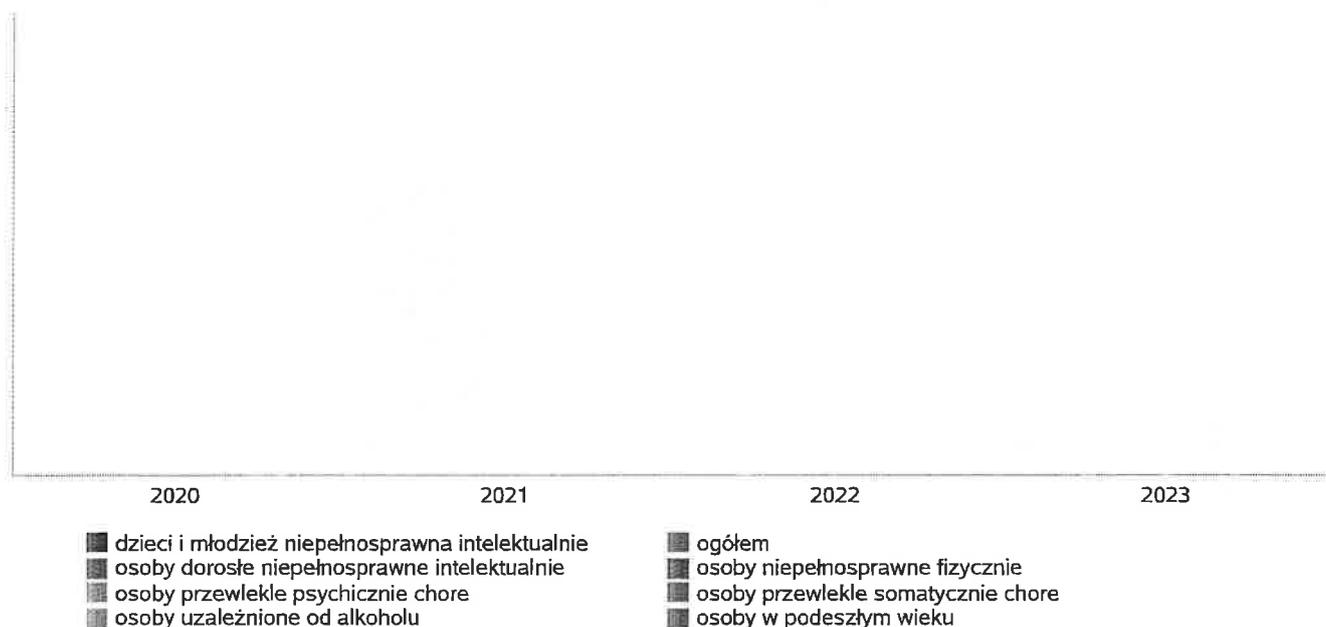


Nasylenie usługami w DPS

Wskaźnik obliczany jako stosunek liczby osób umieszczonych w DPS pomnożony przez 100 do sumy liczby osób umieszczonych w DPS i liczby oczekujących

Grupa osób	Wskaźnik nasycenia usługami w DPS-ach wyrażony w %			
	2020	2021	2022	2023
ogółem				
osoby w podeszłym wieku				
osoby przewlekle somatycznie chore				
osoby przewlekle psychicznie chore				
osoby dorosłe niepełnosprawne intelektualnie				
dzieci i młodzież niepełnosprawna intelektualnie				
osoby niepełnosprawne fizycznie				
osoby uzależnione od alkoholu				

Nasylenie usługami w DPS-ach



Rozmieszczenie jednostek organizacyjnych pomocy i integracji społecznej o zasięgu ponadgminnym

Powiat	Ogółem	CEN. USŁ. SPOŁ.	DOMY POMOCY SPOŁ.	MIESZK. TRENIN. ORAZ WSPOM.	NOCLE - GOWNIE	OGRZE - WALNIE	OŚR. POM. SPOŁ.	OŚRODKI WSPARCIA OGÓŁEM	RODZ. DOMY POM.
Powiat bielski (śląskie)	24	0	1	7	1	0	10	5	0
Powiat bieruńsko-łędziński	9	1	0	2	0	0	4	2	0
Powiat będziński	16	0	1	1	0	0	8	6	0
Powiat cieszyński	35	1	2	13	1	0	11	7	0
Powiat częstochowski	27	0	0	0	0	0	16	11	0
Powiat gliwicki	12	0	0	0	0	0	8	4	0
Powiat kłobucki	9	0	0	0	0	0	9	0	0
Powiat lubliniecki	14	0	1	2	0	0	8	3	0
Powiat m. Bielsko-Biała	23	0	0	10	1	0	1	11	0
Powiat m. Bytom	16	0	0	8	1	1	1	5	0
Powiat m. Chorzów	9	0	0	2	0	0	1	6	0
Powiat m. Częstochowa	27	0	0	15	0	1	1	10	0
Powiat m. Dąbrowa Górnicza	13	0	0	4	1	1	1	6	0
Powiat m. Gliwice	16	0	0	10	0	1	1	4	0
Powiat m. Jastrzębie-Zdrój	11	0	1	6	1	1	1	1	0
Powiat m. Jaworzno	17	0	0	8	1	0	1	7	0
Powiat m. Katowice	26	0	0	4	3	0	1	18	0
Powiat m. Mysłowice	7	0	0	2	1	1	1	2	0
Powiat m. Piekary Śląskie	2	0	0	1	0	0	1	0	0
Powiat m. Ruda Śląska	21	0	0	17	1	1	1	1	0
Powiat m. Rybnik	17	0	1	6	0	1	1	8	0
Powiat m. Siemianowice Śląskie	4	0	0	2	0	0	1	1	0
Powiat m. Sosnowiec	15	0	0	3	1	1	1	9	0
Powiat m. Tychy	14	0	0	6	1	0	1	6	0
Powiat m. Zabrze	17	0	0	8	1	1	1	6	0
Powiat m. Świętochłowice	5	0	1	1	0	0	1	2	0
Powiat m. Żory	13	0	1	7	1	1	1	2	0
Powiat mikołowski	13	1	0	4	0	0	4	4	0
Powiat myszkowski	8	0	0	0	0	0	5	3	0
Powiat pszczyński	11	0	0	3	0	0	6	2	0
Powiat raciborski	30	0	0	16	0	1	8	5	0
Powiat rybnicki	16	0	0	10	0	0	5	1	0
Powiat tarnogórski	32	0	0	13	0	1	9	9	0
Powiat wodzisławski	16	0	0	2	0	1	9	4	0
Powiat zawierciański	35	0	0	13	0	0	10	12	0
Powiat żywiecki	23	0	0	0	0	0	15	8	0

Powiat	Ogółem	DOMY POMOCY SPOŁ.	MIESZK. TRENIN. ORAZ WSPOM.	NOCLE - GOWNIE	OGRZE - WALNIE	OŚR. INTER - WENCJI KRYZYS. OG.	OŚRODKI WSPARCIA OGÓŁEM	PLAC. SPEC. PORAD.	POWIAT. CENTRA POM. RODZ.
Powiat bielski (śląskie)	5	3	0	0	0	0	1	0	53 1

Powiat	Ogółem	DOMY POMOCY SPOŁ.	MIESZK. TRENIN. ORAZ WSPOM.	NOCLE - GOWNIE	OGRZE - WALNIE	OŚR. INTER - WENCJI KRYZYS. OG.	OŚRODKI WSPARCIA OGÓŁEM	PLAC. SPEC. PORAD.	POWIAT. CENTRA POM. RÓDZ.
Powiat bieruńsko- łędzki	6	0	2	0	0	0	3	0	1
Powiat będziński	9	1	5	0	0	1	1	0	1
Powiat cieszyński	12	8	0	0	0	0	3	0	1
Powiat częstochowski	5	3	1	0	0	0	0	0	1
Powiat gliwicki	8	5	1	0	0	0	1	0	1
Powiat kłobucki	3	0	0	0	0	0	2	0	1
Powiat lubliniecki	6	3	1	0	0	0	1	0	1
Powiat m. Bielsko-Biała	5	4	0	0	0	1	0	0	0
Powiat m. Bytom	9	4	4	0	0	1	0	0	0
Powiat m. Chorzów	5	5	0	0	0	0	0	0	0
Powiat m. Częstochowa	6	4	0	0	0	1	1	0	0
Powiat m. Dąbrowa Górnicza	3	1	0	0	0	1	0	1	0
Powiat m. Gliwice	4	3	0	0	0	1	0	0	0
Powiat m. Jastrzębie- Zdrój	1	0	0	0	0	0	1	0	0
Powiat m. Jaworzno	4	1	1	0	0	1	1	0	0
Powiat m. Katowice	6	3	0	0	0	1	1	1	0
Powiat m. Mysłowice	3	1	0	0	0	1	1	0	0
Powiat m. Piekary Śląskie	1	1	0	0	0	0	0	0	0
Powiat m. Ruda Śląska	8	5	0	0	0	1	2	0	0
Powiat m. Rybnik	5	0	4	0	0	1	0	0	0
Powiat m. Siemianowice Śląskie	3	2	0	0	0	1	0	0	0
Powiat m. Sosnowiec	4	2	0	0	0	1	1	0	0
Powiat m. Tychy	8	2	4	0	0	1	1	0	0
Powiat m. Zabrze	9	5	3	0	0	0	1	0	0
Powiat m. Świętochłowice	1	1	0	0	0	0	0	0	0
Powiat m. Żory	1	0	0	0	0	1	0	0	0
Powiat mikołowski	5	3	0	0	0	0	1	0	1
Powiat myszkowski	3	1	0	0	0	0	0	1	1
Powiat pszczyński	5	2	1	0	0	0	1	0	1
Powiat raciborski	7	3	0	0	0	1	2	0	1
Powiat rybnicki	3	1	1	0	0	0	0	0	1
Powiat tarnogórski	8	6	0	0	0	0	1	0	1
Powiat wodzisławski	7	2	2	0	0	0	2	0	1
Powiat zawierciański	5	1	2	0	0	1	0	0	1
Powiat żywiecki	3	1	0	0	0	0	1	0	1

ZASOBY INSTYTUCJONALNE POMOCY I WSPARCIA

WYSZCZEGÓLNIENIE		Rok 2022	Rok oceny 2023	Prognoza 2024
OŚRODKI WSPARCIA - OGÓŁEM				
Liczba miejsc w placówkach ogółem	1	115	120	120
Liczba osób korzystających	2	152	164	164
Liczba osób oczekujących (wg stanu na 31 grudnia danego roku)	3	0	0	0
Liczba decyzji odmownych (wg stanu na 31 grudnia danego roku)	4	0	0	0
Kadra placówek - liczba osób zatrudnionych ogółem (wg stanu na 31 grudnia danego roku)	5	24	25	25
Roczny koszt prowadzenia i utrzymania placówek (w złotych)	6	2 610 407	2 996 671	2 996 671
W TYM (z wierszy 1-6, dotyczy wierszy 7-27):				
ŚRODOWISKOWE DOMY SAMOPOMOCY				
Liczba miejsc w placówkach ogółem	7	80	80	80
Liczba osób korzystających	8	101	106	106
Liczba osób umieszczonych	9	18	16	16
Liczba osób oczekujących (wg stanu na 31 grudnia danego roku)	10	0	0	0
Kadra placówek - liczba osób zatrudnionych ogółem (wg stanu na 31 grudnia danego roku)	11	20	21	21
Roczny koszt prowadzenia i utrzymania placówek (w złotych)	12	2 002 013	2 296 114	2 447 657
DZIENNE DOMY POMOCY				
Liczba miejsc w placówkach ogółem	13	0	0	0
Liczba osób korzystających	14	0	0	0
Liczba osób oczekujących (wg stanu na 31 grudnia danego roku)	15	0	0	0
Kadra placówek - liczba osób zatrudnionych ogółem (wg stanu na 31 grudnia danego roku)	16	0	0	0
Roczny koszt prowadzenia i utrzymania placówek (w złotych)	17	0	0	0
KLUBY SAMOPOMOCY				
Liczba miejsc w placówkach ogółem	18	0	0	0
Liczba osób korzystających	19	0	0	0
Liczba osób oczekujących (wg stanu na 31 grudnia danego roku)	20	0	0	0
Kadra placówek - liczba osób zatrudnionych ogółem (wg stanu na 31 grudnia danego roku)	21	0	0	0
Roczny koszt prowadzenia i utrzymania placówek (w złotych)	22	0	0	0
SCHRONISKA DLA OSÓB BEZDOMNYCH I SCHRONISKA DLA OSÓB BEZDOMNYCH Z USŁUGAMI OPIEKUŃCZYMI				
Liczba miejsc w placówkach ogółem	23	35	40	40
Liczba osób korzystających	24	51	58	58
Liczba osób skierowanych w wyniku eksmisji	25	1	0	0
Kadra placówek - liczba osób zatrudnionych ogółem (wg stanu na 31 grudnia danego roku)	26	4	4	4
Roczny koszt prowadzenia i utrzymania placówek (w złotych)	27	608 394	700 557	700 557
OGRZEWAŁNIE				

WYSZCZEGÓLNIENIE		Rok 2022	Rok oceny 2023	Prognoza 2024
Liczba miejsc w placówkach ogółem	28	0	0	0
Liczba osób korzystających	29	0	0	0
Kadra placówek - liczba osób zatrudnionych ogółem (wg stanu na 31 grudnia danego roku)	30	0	0	0
Roczny koszt prowadzenia i utrzymania placówek (w złotych)	31	0	0	0
NOCLEGOWNIE				
Liczba miejsc w placówkach ogółem	32	30	0	0
Liczba osób korzystających	33	0	0	0
Liczba osób skierowanych w wyniku eksmisji	34	0	0	0
Kadra placówek - liczba osób zatrudnionych ogółem (wg stanu na 31 grudnia danego roku)	35	0	0	0
Roczny koszt prowadzenia i utrzymania placówek (w złotych)	36	0	0	0

ZASOBY INSTYTUCJONALNE POMOCY I WSPARCIA (c.d.)

WYSZCZEGÓLNIENIE		Rok 2022	Rok oceny 2023	Prognoza 2024
DOMY POMOCY SPOŁECZNEJ				
Liczba miejsc w placówkach ogółem	1	0	0	0
Liczba miejsc usługi wsparcia krótkoterminowego	2	X	0	0
Liczba osób korzystających	3	0	0	0
Liczba osób korzystających z usługi wsparcia krótkoterminowego	4	X	0	0
Liczba osób umieszczonych	5	0	0	0
Liczba osób oczekujących (wg stanu na 31 grudnia danego roku)	6	0	0	0
Liczba decyzji odmownych (wg stanu na 31 grudnia danego roku)	7	0	0	0
Kadra placówek - liczba osób zatrudnionych ogółem (wg stanu na 31 grudnia danego roku)	8	0	0	0
Roczny koszt prowadzenia i utrzymania placówek (w złotych)	9	0	0	0
MIESZKANIA TRENINGOWE ORAZ WSPOMAGANE OGÓŁEM				
Liczba miejsc w placówkach ogółem	10	0	0	2
Liczba osób korzystających	11	0	0	0
Liczba osób umieszczonych	12	0	0	0
Liczba osób oczekujących (wg stanu na 31 grudnia danego roku)	13	0	0	0
Kadra placówek - liczba osób zatrudnionych ogółem (wg stanu na 31 grudnia danego roku)	14	0	0	0
Roczny koszt prowadzenia i utrzymania placówek (w złotych)	15	0	0	0
OŚRODKI INTERWENCJI KRYZYSOWEJ OGÓŁEM (powiatowe)				
Liczba miejsc w placówkach ogółem	16	0	0	0
Liczba osób korzystających	17	0	0	0
PLACÓWKI SPECJALISTYCZNEGO PORADNICTWA (powiatowe)				
Liczba osób korzystających	18	0	0	0

WYSZCZEGÓLNIENIE		Rok 2022	Rok oceny 2023	Prognoza 2024
Kadra placówek - liczba osób zatrudnionych ogółem (wg stanu na 31 grudnia danego roku)	19	0	0	0
Roczny koszt prowadzenia i utrzymania placówek (w złotych)	20	0	0	0
PLACÓWKI WSPARCIA DZIENNEGO				
Liczba miejsc w placówkach ogółem	21	130	90	90
Liczba osób korzystających	22	83	166	100
Kadra placówek - liczba osób zatrudnionych ogółem (wg stanu na 31 grudnia danego roku)	23	7	7	7
Roczny koszt prowadzenia i utrzymania placówek (w złotych)	24	823 924	654 637	654 637
PLACÓWKI OPIEKUNTCZO-WYCHOWAWCZE OGÓLEM				
Liczba miejsc w placówkach ogółem	25	X	X	X
Liczba osób korzystających	26	X	X	X
Kadra placówek - liczba osób zatrudnionych ogółem (wg stanu na 31 grudnia danego roku)	27	X	X	X
Roczny koszt prowadzenia i utrzymania placówek (w złotych)	28	X	X	X
W tym: PLACÓWKI TYPU RODZINNEGO				
Liczba miejsc w placówkach ogółem	29	X	X	X
Liczba osób korzystających	30	X	X	X
Kadra placówek - liczba osób zatrudnionych ogółem (wg stanu na 31 grudnia danego roku)	31	X	X	X
Roczny koszt prowadzenia i utrzymania placówek (w złotych)	32	X	X	X
CENTRUM INTEGRACJI SPOŁECZNEJ				
Liczba uczestników zajęć	33	0	0	0
KLUB INTEGRACJI SPOŁECZNEJ				
Liczba uczestników zajęć	34	0	0	0
WARSZTAT TERAPII ZAJĘCIOWEJ				
Liczba uczestników zajęć	35	0	0	0
Kadra placówek - liczba osób zatrudnionych ogółem (wg stanu na 31 grudnia danego roku)	36	0	0	0
Roczny koszt prowadzenia i utrzymania placówek (w złotych)	37	0	0	0
ZAKŁAD AKTYWNOŚCI ZAWODOWEJ				
Liczba uczestników zajęć	38	0	0	0

INNE INSTYTUCJE POMOCY I WSPARCIA

Rodzaj instytucji	Wyszczególnienie		Rok 2022	Rok oceny 2023	Prognoza 2024
Spółdzielnie socjalne dla których JST jest założycielem lub członkiem	Liczba spółdzielni socjalnych	1	0	0	0
	Liczba osób zatrudnionych w spółdzielniach socjalnych (ogółem wg stanu na 31 grudnia danego roku)	2	0	0	0
	W tym, z wiersza powyżej, liczba osób, o których mowa w art. 4 ust. 1 ustawy o spółdzielniach socjalnych, zatrudnionych w spółdzielniach socjalnych	3	0	0	0

Rodzaj instytucji	Wyszczególnienie		Rok 2022	Rok oceny 2023	Prognoza 2024
	(wg stanu na 31 grudnia danego roku)				
Liczba organizacji pozarządowych w obszarze włączenia społecznego działających na terenie JST	4		3	3	3

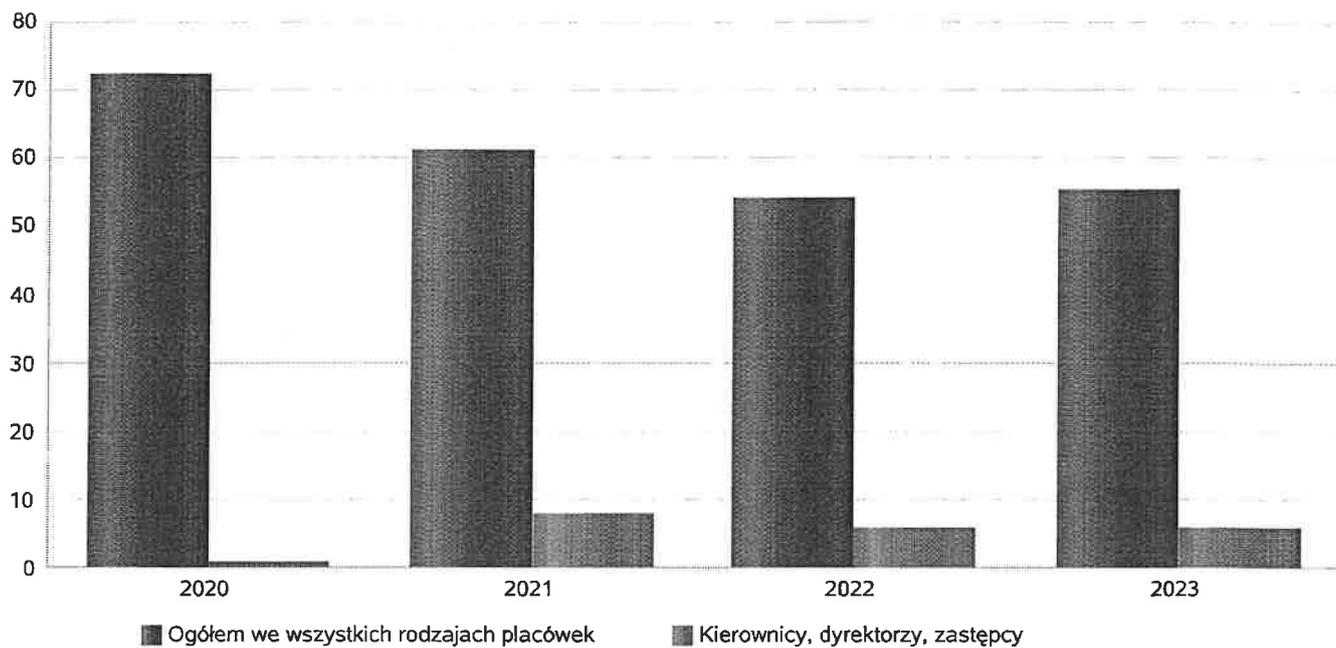
6. Kadra jednostki organizacyjnej pomocy społecznej

W roku oceny, kadra ośrodka pomocy społecznej liczyła 50 osób w tym: kadra kierownicza 6 osób, pracownicy socjalni 14 osób, pozostali pracownicy 30 osób. Spośród zatrudnionych w ośrodku pomocy społecznej pracowników 35 posiada wykształcenie wyższe, 12 wykształcenie średnie. Specjalizację I i II stopnia w zawodzie pracownika socjalnego posiada 2 pracowników socjalnych. Wśród pracowników 5 osób posiada specjalizację z organizacji pomocy społecznej. Poniżej prezentujemy w formie graficznej szczegółowe dane dotyczące liczby pracowników jednostki w tym: kadry kierowniczej, pracowników socjalnych, wskaźnika specjalizacji pracowników socjalnych.

Kadra jednostek organizacyjnych pomocy społecznej - osoby zatrudnione

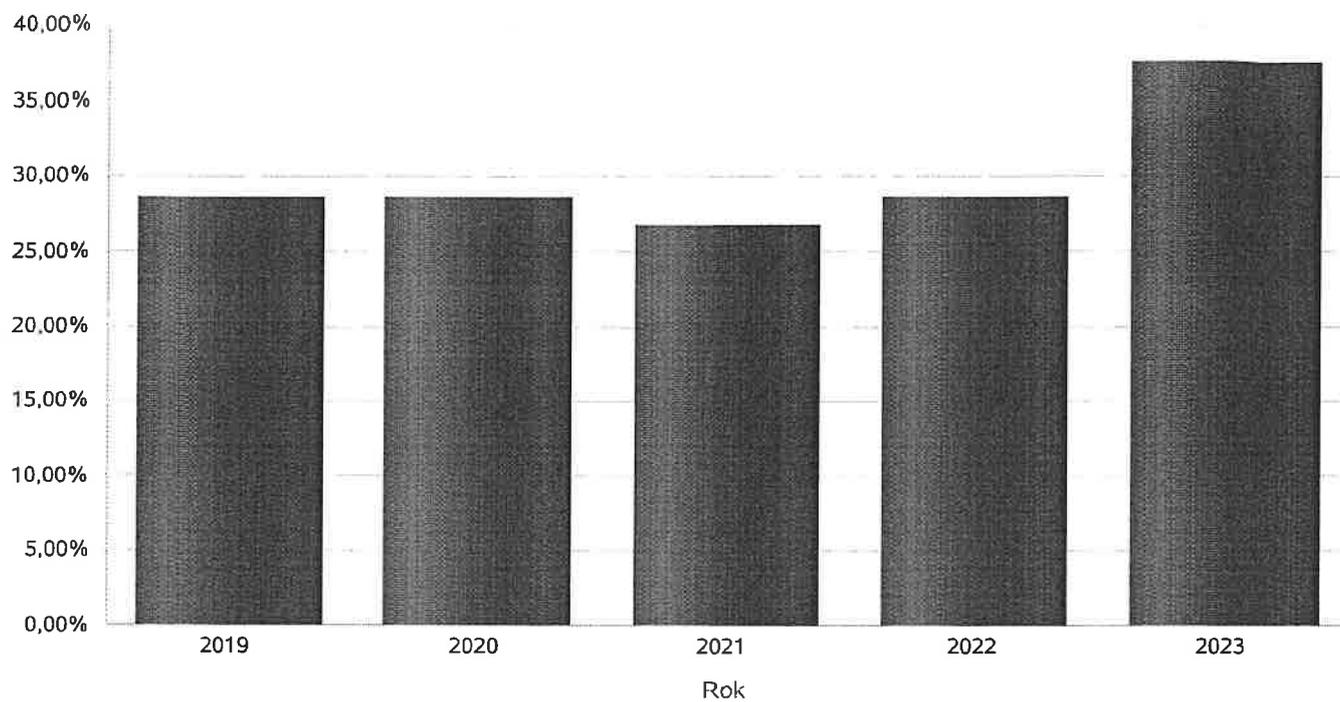
Zatrudnieni	Liczba osób			
	2020	2021	2022	2023
Ogółem we wszystkich rodzajach placówek	72	61	54	55
Kierownicy, dyrektorzy, zastępcy	1	8	6	6

Kadra jednostek organizacyjnych pomocy społecznej - osoby zatrudnione



Kadra jednostek organizacyjnych pomocy społecznej

Rok	Wskaźnik
2019	28,57%
2020	28,57%
2021	26,67%
2022	28,57%
2023	37,50%



Czy ośrodek/CUS spełnia ustawowy warunek 1 pracownik socjalny na 2000 osób lub 1 pracownik socjalny na 50 rodzin korzystających z pracy socjalnej i czy zatrudnia co najmniej 3 pracowników socjalnych

Rok	Czy spełniony warunek ustawy dot. pracowników socjalnych	Liczba mieszkańców wg GUS	Liczba rodzin w gminie korzystająca z pracy socjalnej	Liczba pracowników socjalnych
2019	Tak	31 762	536	14
2020	Tak	31 454	421	14
2021	Tak	30 988	368	15
2022	Tak	29 897	187	14
2023	Tak	29 560	277	14

6.1. Zatrudnienie pomocnicze w jednostce organizacyjnej pomocy społecznej

W 2023r. w Ośrodku nie było zatrudnienia pomocniczego (robót publicznych, prac interwencyjnych, staży).

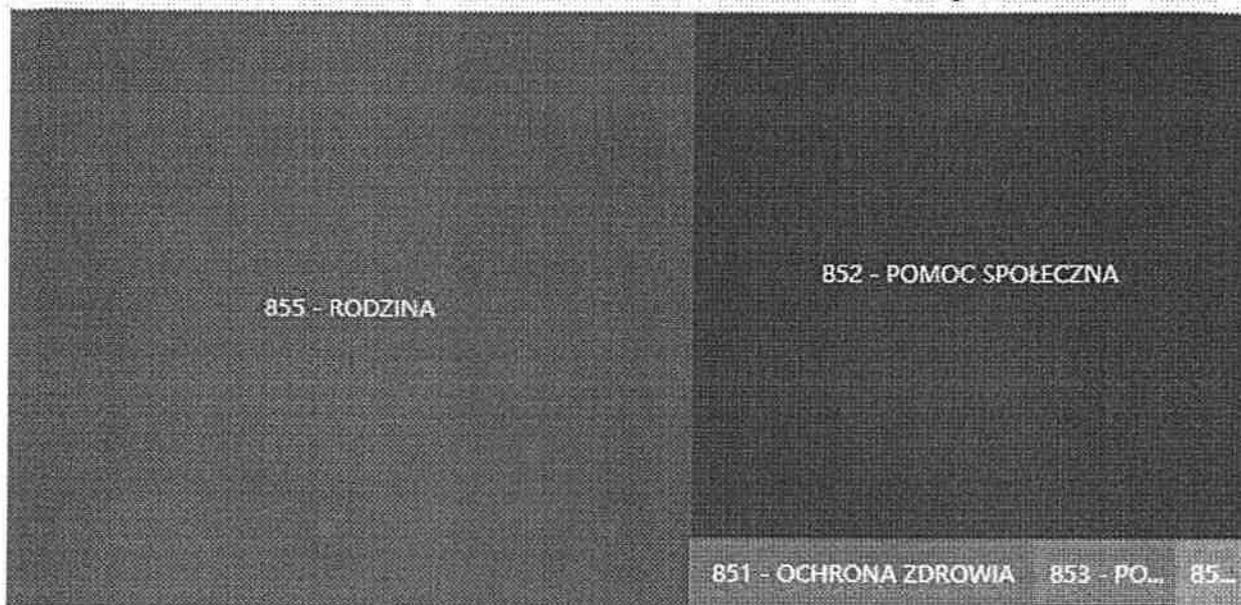
6.2. Zespoły pracy socjalnej i integracji społecznej w jednostce pomocy społecznej

W 2023 roku w jednostce pomocy społecznej nie było zespołów pracy socjalnej i integracji społecznej. Jedyną wyodrębnioną komórką był Zespół Interdyscyplinarny ds. Przeciwdziałania Przemocy Domowej, który na dzień 31.12. tworzyło 2 pracowników socjalnych.

7. Środki finansowe na wydatki w pomocy społecznej i innych obszarach polityki społecznej w budżecie jednostki samorządu terytorialnego


W gminie Myszków środki finansowe wydatkowane na zadania z zakresu polityki społecznej wyniosły w 2023 roku 32 950 453zł. Poziom wydatków w stosunku do roku poprzedniego zmalał o 25 530 807 zł. (co stanowi 43,66%). W dziale 855 – Rodzina wydatkowano 18 133 642zł. co stanowi 55,03 % ogólnych wydatków w zakresie polityki społecznej. W dziale 852 – Pomoc społeczna wydatkowano 13 039 446zł co stanowi 39,57% ogólnych wydatków w zakresie polityki społecznej. W dziale 851 – Ochrona zdrowia wydatkowano 1 108 681zł. co stanowi 3,36% ogólnych wydatków w zakresie polityki społecznej. W dziale 854 - Edukacja i opieka wychowawcza wydatkowano 227 757 zł. co stanowi 0,69 % ogólnych wydatków w zakresie polityki społecznej. Wydatki na świadczenie wychowawcze w 2023r. były realizowane w rozdziale 85502.

WYDATKI W OBSZARACH POLITYKI SPOŁECZNEJ W JEDNOSTKACH SAMORZĄDU TERYTORIALNEGO



- 855 - RODZINA
- 852 - POMOC SPOŁECZNA
- 851 - OCHRONA ZDROWIA
- 853 - POZOSTAŁE ZADANIA W ZAKRESIE POLITYKI SPOŁECZNEJ
- 854 - EDUKACYJNA OPIEKA WYCHOWAWCZA

WYDATKI W OBSZARACH POLITYKI SPOŁECZNEJ W OPS / PCPR



- 855 - RODZINA
- 852 - POMOC SPOŁECZNA
- 851 - OCHRONA ZDROWIA
- 853 - POZOSTAŁE ZADANIA W ZAKRESIE POLITYKI SPOŁECZNEJ
- 854 - EDUKACYJNA OPIEKA WYCHOWAWCZA

ŚRODKI FINANSOWE NA WYDATKI W POMOCY SPOŁECZNEJ I INNYCH OBSZARACH POLITYKI SPOŁECZNEJ W BUDŻECIE JEDNOSTKI SAMORZĄDU TERYTORIALNEGO ZADANIA WŁASNE I ZADANIA ZLECONE - w złotych

WYSZCZEGÓLNIENIE		Rok 2022	Rok oceny 2023	Prognoza 2024
OGÓŁEM				
OGÓŁEM (działy)	1	58 481 260	32 950 543	33 359 581
W tym: w budżecie OPS/PCPR	2	55 369 447	29 724 401	30 057 121
851 - OCHRONA ZDROWIA				
85153 - Przeciwdziałanie narkomanii	3	35 650	27 693	30 000
w tym: w budżecie OPS / PCPR	4	35 650	21 980	27 000
85154 - Przeciwdziałanie alkoholizmowi	5	1 120 980	1 080 988	1 167 584
w tym: w budżecie OPS / PCPR	6	425 249	592 455	600 000
852 - POMOC SPOŁECZNA				
85202 - Domy pomocy społecznej	7	1 330 184	1 870 892	2 200 000
w tym: w budżecie OPS / PCPR	8	1 330 184	1 870 892	2 200 000
85203 - Ośrodki Wsparcia	9	2 002 013	2 298 114	2 298 114
w tym: w budżecie OPS / PCPR	10	0	0	0
85205 - Zadania w zakresie przeciwdziałania przemocy w rodzinie	11	2 780	2 608	3 000
w tym: w budżecie OPS / PCPR	12	2 780	2 608	3 000
85213 - Składki na ubezpieczenie zdrowotne opłacane za osoby pobierające niektóre świadczenia z pomocy społecznej oraz za osoby uczestniczące w zajęciach w centrum integracji społecznej	13	108 499	121 561	121 561
w tym: w budżecie OPS / PCPR	14	108 499	121 561	121 561

WYSZCZEGÓLNIENIE		Rok 2022	Rok oceny 2023	Prognoza 2024
85214 - Zasiłki okresowe, celowe i pomoc w naturze oraz składki na ubezpieczenia emerytalne i rentowe	15	850 603	889 323	1 000 000
w tym: w budżecie OPS	16	850 603	889 323	1 000 000
85215 - Dodatki mieszkaniowe	17	718 002	794 191	870 000
w tym: w budżecie OPS	18	718 002	794 191	870 000
85216 - Zasiłki stałe	19	1 095 280	1 083 136	1 200 000
w tym: w budżecie OPS	20	1 095 280	1 083 136	1 200 000
85218 - Powiatowe Centra Pomocy Rodzinie	21	X	X	X
w tym: w budżecie PCPR	22	X	X	X
85219 - Ośrodki Pomocy Społecznej	23	2 662 054	2 877 943	3 000 000
w tym: w budżecie OPS	24	2 662 054	2 877 943	3 000 000
85220 - Jednostki specjalistycznego poradnictwa, mieszkania chronione i ośrodki interwencji kryzysowej	25	0	0	0
w tym: w budżecie OPS / PCPR	26	0	0	0
85228 - Usługi opiekuńcze i specjalistyczne usługi opiekuńcze	27	1 730 317	2 056 561	2 100 000
w tym: w budżecie OPS / PCPR	28	1 730 317	2 056 561	2 100 000
85230 - Pomoc w zakresie dożywiania	29	296 676	359 749	359 749
w tym: w budżecie OPS	30	296 676	359 749	359 749
85231 - Pomoc dla cudzoziemców	31	39 040	0	0
w tym: w budżecie OPS / PCPR	32	39 040	0	0
W tym (z wiersza 31): Wydatki na pomoc dla cudzoziemców w celu integracji ze środowiskiem (cudzoziemcy, którzy uzyskali status uchodźcy lub ochronę uzupełniającą)	33	0	0	0
w tym: w budżecie OPS / PCPR	34	0	0	0
85232 - Centra Integracji Społecznej	35	0	0	0
w tym: w budżecie OPS / PCPR	36	0	0	0
85278 - Usuwanie skutków klęsk żywiołowych	37	0	0	0
w tym: w budżecie OPS / PCPR	38	0	0	0
85295 - Pozostała działalność	39	3 961 375	687 368	687 368
w tym: w budżecie OPS / PCPR	40	3 961 375	687 368	687 368
853 - POZOSTAŁE ZADANIA W ZAKRESIE POLITYKI SPOŁECZNEJ				
85311 - Rehabilitacja zawodowa i społeczna osób niepełnosprawnych	41	0	0	0
w tym: w budżecie OPS / PCPR	42	0	0	0
85321 - Zespoły orzekania o niepełnosprawności	43	0	0	0
w tym: w budżecie dyspozycji OPS / PCPR	44	0	0	0
85324 - Państwowy Fundusz Rehabilitacji Osób Niepełnosprawnych	45	0	0	0
w tym: w budżecie OPS / PCPR	46	0	0	0
85395 - Pozostała działalność w zakresie polityki społecznej	47	14 574 400	441 017	0
w tym: w budżecie OPS / PCPR	48	14 574 400	441 017	0
854 - EDUKACYJNA OPIEKA WYCHOWAWCZA				
85415 - Pomoc materialna dla uczniów o charakterze socjalnym	49	225 809	202 757	202 757
w tym: w budżecie OPS / PCPR	50	0	0	0

WYSZCZEGÓLNIENIE		Rok 2022	Rok oceny 2023	Prognoza 2024
85416 - Pomoc materialna dla uczniów o charakterze motywacyjnym	51	22 500	25 000	25 000
w tym: w budżecie OPS / PCPR	52	0	0	0
855 - RODZINA				
85501 - Świadczenie wychowawcze	53	11 594 849	0	0
w tym: w budżecie OPS / PCPR	54	11 594 849	0	0
85502 - Świadczenia rodzinne, świadczenie z funduszu alimentacyjnego oraz składki na ubezpieczenia emerytalne i rentowe z ubezpieczenia społecznego	55	14 911 181	16 664 905	16 500 000
w tym: w budżecie OPS / PCPR	56	14 911 181	16 664 905	16 500 000
85504 - Wspieranie rodziny	57	835 170	972 269	1 100 000
w tym: w budżecie OPS / PCPR	58	835 170	972 269	1 100 000
85516 - Tworzenie i funkcjonowanie żłobków	59	165 760	208 025	208 025
w tym: w budżecie OPS / PCPR	60	0	0	0
85516 - Tworzenie i funkcjonowanie klubów dziecięcych	61	0	0	0
w tym: w budżecie OPS / PCPR	62	0	0	0
85516 - Dzienni opiekunowie	63	0	0	0
w tym: w budżecie OPS / PCPR	64	0	0	0
85508 - Rodziny zastępcze	65	0	0	0
w tym: w budżecie OPS / PCPR	66	0	0	0
85510 - Działalność placówek opiekuńczo-wychowawczych	67	0	0	0
w tym: w budżecie OPS / PCPR	68	0	0	0
85513 - Składki na ubezpieczenie zdrowotne opłacane za osoby pobierające niektóre świadczenia rodzinne, zgodnie z przepisami ustawy o świadczeniach rodzinnych oraz za osoby pobierające zasiłki dla opiekunów, zgodnie z przepisami ustawy z dnia 4 kwietnia 2014 r. o ustaleniu i wypłacie zasiłków dla opiekunów	69	198 138	288 443	288 443
w tym: w budżecie OPS / PCPR	70	198 138	288 443	288 443
85514 - Składki na ubezpieczenie zdrowotne opłacane za osoby przebywające na urlopach wychowawczych, za osoby zatrudnione jako nianie oraz za osoby sprawujące osobistą opiekę nad dzieckiem	71	0	0	0
w tym: w budżecie OPS / PCPR	72	0	0	0
85578 Usuwanie skutków klęsk żywiołowych	73	0	0	0
w tym: w budżecie OPS / PCPR	74	0	0	0

8. Aktywność projektowo-konkursowa jednostki organizacyjnej pomocy społecznej

Aktywność projektowo-konkursowa jednostki organizacyjnej pomocy społecznej polega na udziale w konkursach ogłaszanych przez Ministerstwo Rodziny i Polityki Społecznej oraz na realizacji programów osłonowych. W roku oceny gmina Myszków uczestniczyła w realizacji Programu "Posiłek w szkole i w domu", Opieka 75+, Rządowy program Asystent rodziny w 2023r.

9. Współpraca z organizacjami pozarządowymi - zadania zlecone w obszarze pomocy i wsparcia

W gminie Myszków w trybie zamówień publicznych zlecono 1 organizacji pozarządowej realizację zadania polegającego na zapewnieniu schronienia i wyżywienia osobom bezdomnym z terenu Gminy Myszków.

10. Wnioski końcowe

Ocena zasobów pomocy społecznej dla gminy Myszków za 2023 rok została przygotowana na podstawie danych zebranych przez Ośrodek Pomocy Społecznej za pośrednictwem systemu Centralnej Aplikacji Statystycznej MRiPS. Dane z Oceny umożliwiają analizowanie i monitorowanie występowania problemów społecznych oraz planowanie działań aktywizujących jednostki samorządu terytorialnego w obszarze usług społecznych. Zawarte w niej informacje są materiałem poglądowym mającym ułatwić władzom gminy podejmowanie decyzji związanych z planowaniem budżetu w zakresie polityki społecznej w kolejnym roku i stały się podstawą do sformułowania poniższych wniosków i rekomendacji:

1. Ułuchomienie mieszkania chronionego treningowego. Aktualnie Gmina czeka na rozstrzygnięcie wniosku o wyposażenie mieszkania w oparciu o Program "Za życiem".
2. Zasadne jest rozważenie utworzenia miejsc dziennego pobytu dla osób starszych.

